


North West Metropolitan Cricket Association Scorebook for Under 16, Open Age & Veteran Grades

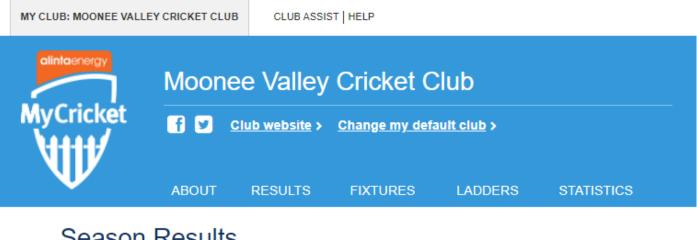


HS. •

2021 22

	endo de la companya d	ebook belor	igs to	
Club moc	DNEG VALL	5 ¥		
Grade Cur	SSOLD SHIEL	0- SixT	45	
Г Г	hís Scorebo	ook is in th	e care of	
Name		Phone	2	
Address F	ALL ON 6-DAY	CAMES IN -	TWO-DAY CRA	106
S	DUG TO			





Season Results



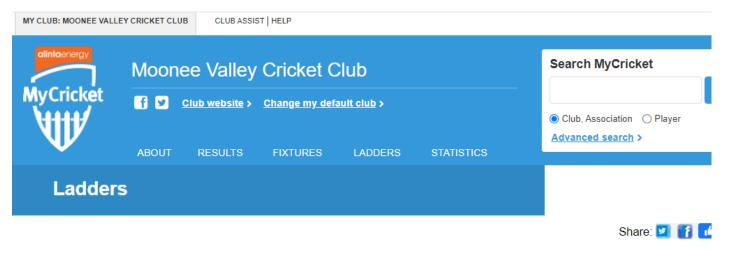
Season Grade 2021/2022 🗸 NWMCA:Barrie Clissold Shield

GO ~

RND	DATES	HOME TEAM		AWAY TEAM	VENUE
1	13 Nov 21	Moonee Valley	drew	Hume	Ormond Park (Oval #2 East)
2	20 Nov 21	Moonee Valley 6/226 MS Price 92 A Cumming 65 MK Gauci 28 A Dahal 4/46 D Johnston 1/31 N Johnston 1/58	def	Craigieburn 2/219 y Singla 86* PJ Watson 65 E Singh 52* E Del Citto 1/33 J Felle 1/36	Ormond Park (Oval #2 East)
3	27 Nov 21	Reservoir Mayston 7/192(cc) J Vasilakakos 88 N Vasilakakos 47 D Lubansky 2/26 G Bloom 2/29 J Felle 1/21 P Smith 1/23	def	Moonee Valley 115 S Rayment 34 J Price 26 C Lynch 3/9 N Vasilakakos 2/8 J Vasilakakos 2/27 GA Lynch 2/30 I Palmer 1/6	J.C. Donath Reserve (West) (Oval #5)
4	4 Dec 21	Moonee Valley 6/136 S Rayment 42 D Lubansky 24 A Cumming 20 S Patel 3/8 B Bandaru 1/25 A Liaqat 1/29	def by	Greenvale Kangaroos 207 B Manikkuwadu 116 D Fernando 26 P Smith 3/42 D Lubansky 2/44 A Cumming 1/10 P Taylor 1/22 E Nott 1/35 MS Price 1/41	Ormond Park (Oval #2 East)
5	11 Dec 21	Pascoe Vale Central 5/240(cc) S Ristovski 68 AC Davis 47* PJ Bryceson 43 G Ross 30 E Nott 2/49 J Felle 1/20 V Chopra 1/42 E Del Citto 1/51	def	Moonee Valley 134 A Cumming 24 A Vittas 2/18 R O'Riordan 2/19 PJ Bryceson 2/30 CJ Berry 1/6 BJ Ward 1/12 A La Bouchardiere 1/12 G Ross 1/14	Allard Park

6	18 Dec 21	Caroline Springs	def	Moonee Valley	Caroline Springs Town Centre Recreation Reserve (Oval 2)
7	8 Jan 22	Moonee Valley	drew	/ Burnside Springs	Ormond Park (Oval #2 East)
8	15 Jan 22	Hume	drew	/ Moonee Valley	Aston Fields
9	22 Jan 22	Craigieburn	drew	/ Moonee Valley	Highgate Recreation Reserve
10	29 Jan 22	Moonee Valley 9/172(cc) MS Price 74 M Ozbun 44 MD Gibson 2/13 GA Lynch 2/15 B Stanley 2/22 SL Pfeiffer 1/44	def by	Reservoir Mayston 6/173 SL Pfeiffer 45 GA Lynch 36* M Quinn 32 C Lynch 20 M Vo 2/34 A Cumming 1/6 P Smith 1/21 D Lubansky 1/41 E Del Citto 1/51	Ormond Park (Oval #2 East)
11	5 Feb 22	Greenvale Kangaroos 9/207(cc) D Fernando 44 T Hewapathirana 36 A Meiorin 28 B Manikkuwadu 28 H Bashyam 2/23 P Singh 2/28 G Bloom 1/21 P Taylor 1/28 M Farhan 1/42	def	Moonee Valley 7/136(cc) J Price 35 P Singh 31 T Warnakulasuriya 2/25 V Kalubovilage 1/11 B Manikkuwadu 1/13 C Czernotowycz 1/21 T Hewapathirana 1/31	Arena Recreation Reserve (Oval 2)
12	12 Feb 22	Moonee Valley 8/91 B Sacilotto 3/23 Y Bhatt 2/16 PJ Bryceson 1/2 G Ross 1/18		Pascoe Vale Central 2/274(cc) CJ Berry 142* I Gunawardena 67* A Stanley 44 G Bloom 1/51 D Lubansky 1/59	Ormond Park (Oval #2 East)
13	19 Feb 22	Moonee Valley 8/134(cc) S Rayment 28 P Taylor 25 E Stevenson 2/8 P Jayasinghe 2/32 M Williams 2/35 A Dasgupta 1/33	def by	Caroline Springs 1/138 K Sinsinwar 78* D Jayasinghe 26* P Jayasinghe 24	Fairbairn Park (Oval #7)
14	26 Feb 22	Burnside Springs 3/142 T Kapitelli 1/14 M Rahman 1/27	def	Moonee Valley 8/127(cc) T Kapitelli 34 J Petropoulos 22* S Rayment 21	Boronia Drive Reserve

The qualification for this report is 20 runs, 1 wickets.



Season	Grade		View	
2021/2022 🗸	NWMCA:Barrie Clissold Shield	~	Standard View 🗸	GO

🗹 Fixture 📥 Download as PDF

North West Metropolitan Cricket Association - Barrie Clissold Shield

Barrie Clissol	ld Shield
----------------	-----------

RANK		TEAM	Р	W2	W1	D	L1	L2	WKTS LOST	RUNS FOR	WKTS TAKEN	RUNS AGST	POINTS	%	
1	1	Caroline Springs	14	0	11	3	0	0	35	1470	84	1432	75	2.4637	U
2	Î	Burnside Springs	14	0	6	4	4	0	51	1859	62	1793	48	1.2604	U
3		Pascoe Vale Central	14	0	7	2	5	0	71	1941	67	1655	48	1.1067	U
4	<u>88</u>	Reservoir Mayston	14	0	7	1	6	0	70	1781	86	1605	45	1.3633	U
5	12	Greenvale Kangaroos	14	0	6	1	7	0	93	2141	80	2157	39	0.8538	U
6		Hume	14	0	6	2	6	0	60	2090	71	1955	30	1.2650	AU
7	(Ť)	Craigieburn	14	0	2	3	9	0	85	1771	42	1935	21	0.4522	U
8	×	Moonee Valley	14	0	1	4	9	0	72	1271	45	1792	18	0.4433	U

Round 1

November 13, 2021.

Home. Moonee Valley drew with Hume – washout.

NWMCA called off the round.

Non-State Pair Resumed a: Non-State Non-State Non-State Tools Work by CAR List 6 & D. Ar Stumps Score Stumps Score Wicketsooper M. PRite Carbox 2. (Stumpings	Home Club MOONES VALLEY	Play interrupted a	at North West Metropolitan Cricket Association Ground	00.000		
$\begin{array}{c c c c c c c c c c c c c c c c c c c $	Away Club CRAICIE BURN	Play Resumed at		Ground ORMONS		
$ \begin{array}{c c c c c c c c c c c c c c c c c c c $	Toss Won by CRAIGIEBURN	Stumps Score	Wicketkeener M. PRICE			
9 9)		
$\begin{array}{c c c c c c c c c c c c c c c c c c c $	ń ó	.		1,4111		
$\begin{array}{c c c c c c c c c c c c c c c c c c c $	r No. r No. r No.			NOT OUT		
2 2 0-15 20 4 E. Singh MIDS212104213 5 5 1154 Not o 2 1 122 3 3 1447 3 1447 3 1447 144		Score	[],]Juorej			
2 2 0-15 20 4 E. Singh MIDS212104213 5 5 1154 Not o 2 1 122 3 3 1447 3 1447 3 1447 144			³ P. Watson <u>36</u>			
1 1			4 E. Singh 111132121140144941194	NOT G		
$\begin{array}{c c c c c c c c c c c c c c c c c c c $		1	5.			
$\begin{array}{c c c c c c c c c c c c c c c c c c c $			6.			
$\begin{array}{c c c c c c c c c c c c c c c c c c c $				11 / 12 / 12 / 12 / 12 / 12 / 12 / 12 /		
$\begin{array}{c c c c c c c c c c c c c c c c c c c $						
$\begin{array}{c c c c c c c c c c c c c c c c c c c $			8.			
$\begin{array}{c ccccccccccccccccccccccccccccccccccc$			9.			
$\begin{array}{c c c c c c c c c c c c c c c c c c c $	10 50 90		10.			
$\begin{array}{c c c c c c c c c c c c c c c c c c c $						
$\begin{array}{c c c c c c c c c c c c c c c c c c c $			11.			
$ \begin{array}{c c c c c c c c c c c c c c c c c c c $			12.			
$\begin{array}{c c c c c c c c c c c c c c c c c c c $			Byes Leg-Byes 1/1 > Penalty Runs Wides 12 1 1	6		
$\begin{array}{c c c c c c c c c c c c c c c c c c c $	the second se					
$\begin{array}{c ccccccccccccccccccccccccccccccccccc$			100 ZZ Davies V. Sinsle 13 # 18 19 18 18 19 18 19 18 19 18 19 18 19 18 18 19 18 19 18 19 18 19 18 19 18 19 18 19 18 18 19 18 18 18 18 19 18 18 19 18 18 19 18 18 19 18 18 18 18 18 18 18 18 18 18 18 18 18	20 21 24 48 40 51		
$\begin{array}{c ccccccccccccccccccccccccccccccccccc$	18 4 - 8 4 58 98		$\frac{2 \log 138}{3 \log 7} = \frac{1}{12} \frac{1}{112} \frac{1}{$	124 125 126 122 133 12		
$\begin{array}{c c c c c c c c c c c c c c c c c c c $	Second Seco		4 for 169 170 171 172 173 174 175 176 177 189 199 180 181 184 195 166 197 186 189 5 for 197 198 199 200 201 202 203 204 205 205 287 208 287 208 281 184 184 185 186 187 5 for 201 201 202 203 204 205 205 287 208 287 208 287 208 287 208 287 208 287 208 287 208 284 215	100 16/1 16/2 19/8 180 19/ 216 217 21/		
$\begin{array}{c ccccccccccccccccccccccccccccccccccc$			6 for 253 254 255 256 257 258 259 260 261 262 263 264 265 268 269 260 261 262 263 264 265 266 267 268 269 270 271 281 282 283 284 285 286 287 288 289 290 291 292 293 294 295 296 267 268 269 270 271	244 245 246 272 273 274 200 201 201		
$\begin{array}{c ccccccccccccccccccccccccccccccccccc$			309 310 311 312 313 314 315 316 317 318 319 320 321 322 323 324 325 326 327 8 for 337 338 339 340 341 342 343 344 345 346 347 348 349 350 351 352 353 354 355	328 329 330 356 357 358		
$\begin{array}{c c c c c c c c c c c c c c c c c c c $				412 413 414		
$\begin{array}{c ccccccccccccccccccccccccccccccccccc$			- Bowling Details By Over -			
$\begin{array}{c ccccccccccccccccccccccccccccccccccc$			Bowler 1 2 2 4 5 5 5 5 5 5 5 5 5 5 5 5 5 5 5 5 5	16 17		
$\begin{array}{c ccccccccccccccccccccccccccccccccccc$	have a second		JESSE FELLE			
$\begin{array}{c ccccccccccccccccccccccccccccccccccc$	i hand a second s		2 SEAN O KANE 10 - 9 9 - 94 - 119			
$\begin{array}{c ccccccccccccccccccccccccccccccccccc$	28 6 2-149 68 108		3. PAT TOIR OR	· · · · · · · · · · · · · · · · · · ·		
$\begin{array}{c ccccccccccccccccccccccccccccccccccc$			$\frac{1}{1000} \frac{1}{1000} \frac{1}{1000} \frac{1}{1000} \frac{1}{10000} \frac{1}{10000000000000000000000000000000000$			
$\begin{array}{c ccccccccccccccccccccccccccccccccccc$			* PETE SMITH			
$\begin{array}{c ccccccccccccccccccccccccccccccccccc$			5. MARK GRAUCI			
$\begin{array}{c ccccccccccccccccccccccccccccccccccc$	The second		6. CRAFAR = RE = 242 (1111)(2)(-1)	Announce of the second		
$\begin{array}{c ccccccccccccccccccccccccccccccccccc$	a visit - standard and a second se		CTIMEME BLOUM 3 21 C-10 15 72			
36 76 116 37 77 117 38 78 118 39 79 119			MURRAY PRICE .			
37 77 117 38 78 39 79			⁸ Eden Del Citto			
39 79 119	37 77 117		M 423 35			
	38 78 118					
40 80 120 Captains sign here agreeing to scores	39 79 119					
	40 80 120		Captains sign here agreeing to scores			

PARK GAST Age Groups 6-TH 5 Round No. 2 Umpire(s) Date 20/11/2021 How Out & Fielder Bowler Total 1) JESSE 86 Felle SWR PRICE 6 8 Groce 6 5 h wh m. price 4 52 k. No Balls
 28
 24
 26

 54
 55
 52

 79
 50
 21

 117
 118
 109

 117
 118
 109

 117
 118
 119

 119
 119
 119

 119
 119
 119

 119
 119
 119

 219
 220
 221

 247
 248
 249

 275
 276
 277

 303
 304
 305

 331
 332
 333

 359
 360
 361

 387
 388
 389

 415
 416
 417

 443
 444
 445

 26
 27

 54
 55

 82
 88

 110
 111

 136
 139

 126
 167

 194
 195

 220
 251

 278
 279

 306
 307

 334
 335

 362
 363

 390
 391

 418
 419

 446
 447
 Total Batting Extras / Penalties 209 29* 59 112 140 118 195 224 252 280 308 364 364 392 420 448 10 Innings Total Wickets Lost Comp Ret. Time Lost (Minutes) 219 00 2 No Balls + Overs Wides Mdns Mkts Runs 7 18 20 19 0 40 6 6 7 0 3\$ 1 70 0 40 30 0 22 5 \$ 33 1 Totals 35 3 2 216

Home Club MODNEC VALLEY Away Club CRAICIEBURN	Play interrupted a Play Resumed at			North W		Metrop					tion	. (Ground O	Ormonic
Toss Won by CRAISIE BURN	Stumps Score		Wicketkeeper				Catches	3	St	umpings			Scorer(s)	
		In Out Regol	· · · · · · · · · · · · · · · · · · ·	Batter			* \\		Runs	as Scored	•			
o o	o.		1. MARK	GAUCI	4	16464	+ >>	·					-	
Over No. Bowler No. Over No. Over No.	o De Mo Score			OKANE	- 4	>>				· · · · · · · · · · · · · · · · · · ·				
Ŏ m Score Ŏ m Score Ŏ d	Score		3. JACKSO	N PRICE	13	211	77					·····		
1 1 0 • 14 41 81					1 /	+4144	4141	+4117	2421	1142	7 7 1 1 1	12241141	114411	145
$\begin{array}{cccccccccccccccccccccccccccccccccccc$				MY PRICE	•	11124	•			441	44 \	$\overline{\mathbf{N}}$		' //
4 2 2 - 34 44 84				CUMMINE	7							h		
5 2.38 45 85				DEL CITTO	~	7							,	
6 2 2 5 46 86			7. GRAEM	E BLOOM			· · · · · · · · · · · · · · · · · · ·	<i>i</i>						
7 3 2 5 8 47 87 8 \leq 2 \leq 0 48 88			8. JESSE	FELLE.	4	144		1990-1997, LANSKA STRANSKA SKALANA SANA SANA SANA SANA SANA SANA SANA						·
9 2 2 49 89	and a second sec	•	9. SHAUN	RAYMEN	ST					· · · · · · · · · · · · · · · · · · ·				ANT 1
10 5 3-75 50 90		<u> </u>	10. PAT T	· · · · · · · · · · · · · · · · · · ·					· · · · · · · · · · · · · · · · · · ·			·		
11 3 3-71 51 91									· · · · · · · · · · · · · · · · · · ·				·	
12 5 3 52 92			• •	SAITH .			hang ter ber anderhalten ber die eingenen geweinschieden ber							
$\begin{array}{c ccccccccccccccccccccccccccccccccccc$			12.	·										
15 3 3-96 55 95		Byes			Leg	g-Byes			nalty Runs			Wides O		
16 4 3 - 49, 56 96	anne ne sa an sa annanan annan	Fall of Wickets	Batter Out	Batter Not Out & Score	-20 -20		5 8 7		10 11 	12 13	-++ C			20
17 8 3-101 57 97		1 for 29 2 for 33	GAUCI	KANE O.	-57-50 85-98	59 59 1 87 88	62 62 61 19 90 91	- 0 4 - 0 5 92 - 96	66 67 84 95	96 97 96 97	70- 74 98- 96	+ 72 43 + 100 101	74 75 102 103	76. 194 1
18 4 3-113 58 98		3 for 4 for	J. PRICE	M-PRICEO	141 142 160 470	1/3 1+4 1 1/3 1+4 1 1/3 1+4 1	17 118 119 15 1 48 141 16 174 476	- 120 121 - 140 140 - 176 177	422 423 150 151 178, 470	152 193 152 193 190 191	120 127	5 150 157 5 150 157 5 184 195	150 121 459 459 466 197	132 1 460 4 199 1
19 3 -122 59 99 20 4 3 -126 60 100		5 fór			197 <u>198</u> 225 226 253 254	199 260 20 227 228 2 255 256 2	01 202 203 29 230 231 57 258 259) 204 /203 1 232 233 9 260 261	200 207 234 235 262 263	208209 236 237 264 265	219 211 238 239 266 267	1 212 219 9 € 240 241 7 268 269	242 243 270 271	248 1 244 2 272 2
		6 for 7 for			281 282	283 284 20	35 286 287	7 288 289 5 316 317 3 344 345 1 372 373	290 291 318 319	236 237 264 265 292 293 320 321 348 349 376 377	294 295 322 323	5 296 297 3 324 325	298 299 326 327	300 3
$\begin{array}{c ccccccccccccccccccccccccccccccccccc$		8 for 9 for		a friedd Williad yn rae far fer y y galannau y a fanador ffann fyr ffonn fan ar fafor af	309 310 337 338 365 366 393 394 421 422	339 340 34 367 368 36 395 396 39 423 424 42	342 343 39 370 371 37 398 399 25 426 427	372 373 400 401 428 429	234 235 262 263 290 291 318 319 346 347 374 375 402 403 430 431	236 237 264 265 292 293 320 321 348 349 376 377 404 405 432 439	294 295 322 323 350 351 378 379 406 407 434 435	5 296 297 5 296 297 3 324 325 1 352 353 9 380 381 7 408 409 5 436 437	298 299 326 327 354 355 382 383 410 411	328 3 356 3 384 3 412 4
22 4 153 62 102 23 1 16 co 63 103		10 for			421 422	423 424 42	25 426 427	7 428 429	430 431	432 439	434 435	5 436 437	438 439	440 4
24 3 67 64 104			Davidaa					7 0		170	Bo	Division Details	By Over -	1 40
25 174 65 105		1.	Bowler	24:44:	6211		- [-]-1	/ 8	9		NE	13 1	4 15	16
26 5 1 66 106		V. 10	HNSTON		281-32	46 -5	31-60					VR	$\overline{}$	
26 5 185 66 106 27 2 19 67 107		D. J.	PHNSTON	0 · · · Ti 0 · · · · · · ·	274	a 1-23	?					.46		
28 5 205 68 108		3.	- COLLIN	5 4 4	100	100124	240					$\mathbf{\mathbf{N}}$	40	
29 2 2 1 3 69 109		4. , D	ALLEY		- NB4	UII (@12	2 -31	/ / · · · ·					Ĩ Ŷ	\downarrow
30 5 215 70 110		L-01	HLLI	0-2 0-4	10.16	0-20 45	5				5.1.1			
31 6 71 111 32 72 112		"H, DITI	+C	ist for	7 44	1-20 -4	14-46			2				
33 73 113		6. M (.)A	HNSTON DHNSTON - COLLIN AILEY AL							4 4 4 4 4 4 4 4 4 4 4 4 4 4 4 4 4 4 4				4
34 74 114	19 19 19 19 19 19 19 19 19 19 19 19 19 1	7.												-
35 75 115				1	•									+
36 76 116		8. Y. SI/	VYAL	0-3 0-1	י <u>ב</u>									
37 77 117		9.								N				
38 78 118		·				<u> </u>								
39 79 119		0			1		. ·		^{Const} ation of the second s Second second					
40 80 120	-	Captains sign	here agreeing to sco	¥es							······································			

Age Groups 6THS PAAK SYNTHETIC Round No. 2 Umpire(s) Date 20 11/2021 Bowler NJOHNSTON How Out & Fielder Total CAUGHT LUKE 28 D. JOHNISTON 4 A. DITAL 6 Ĺ CAUGHT BUIND A. DITAL 92 A DITAL 65 CAUGHT A. DITAL Ô STUMPED 2 NOT 0.7 13 NOT OUT 3 210 No Balls 11-15 3 210
 22
 25
 24

 76
 70
 90

 105
 107
 160

 134
 135
 135

 102
 142
 141

 190
 104
 192

 246
 247
 248

 274
 275
 276

 302
 303
 304

 300
 331
 332

 358
 359
 360

 386
 387
 388

 414
 415
 416

 442
 443
 444
 16 226 6 No Balls Wides Overs Mdns Wkts Runs 18 17 19 20 6 60 0 ſ 31 5 1 0 031 60 0 33 5 0 446 6 0 6 13 0.30 012 26 24 6226 Totals 30.3 0

Home Club RESER VOIR MAYSTON Away Club MOONES VALLEY		(ist) 2nd Innings of RESERVOIV MANSTON						
Toss Won by RESERVOIR	Stumps Score	Wicketkeeper RAYMEN	1		L/Stumpings_		NO UMPIRE	
	In Out Rego No	1	-		Runs as Scored		Scorer(s)	
		1 / 2	41416	+ 11 >>				
No. No. No.	° N	A LINC A	210.02	11 12 21 2/26/14/1	147 87			
Over No. Over No. Over No. Over No.	Score	J. VASILAKA	AKOS	44	6 147 C	11		
1 41 81		² J. VASILAKA ³ N. VASILAKA	KOS 16124	-6141111421				
² 010 42 82		AL JD. QUINN	111221	and the second second				
3 0 11 43 83		5 C. LYNCH	111-121421	41			· · · · · · · · · · · · · · · · · · ·	
4 0115 44 84		c						
5 0121 45 85		E WHURCE	= 11					
6 0 26 46 86		J. MURREL	$ \rightarrow $					
$\begin{array}{c ccccccccccccccccccccccccccccccccccc$		"J. HUTCHINSON		······································		· · · · · · · · · · · · · · · · · · ·		
8 1 36 48 88 9 1 52 49 89			2					
10 1 55 50 90		" M. PARK					7.5 million (1997)	
11 1 64 51 91		10. I. PALMER		· · · · · · · · · · · · · · · · · · ·		r _ 1	-	
12 172 52 92		11.			•		-	
13 13 53 93		12.		Anno 2014 - 2014 - 2014 - 2014 - 2014 - 2014 - 2014 - 2014 - 2014 - 2014 - 2014 - 2014 - 2014 - 2014 - 2014 - 2			· · · · · · · · · · · · · · · · · · ·	
14 11 00 54 94	Byes		Leg-Byes	P	Penalty Runs	Wides III	11 (1)	
15 1106 55 95								
16 96 17 110 56 96 17 97 97	Fall of Wickets	Batter Out Batter Not Out & Score	20, 20, 24	1 25 × 28 2	8 8 10 11 12 18 18 31 38 35 45 41	14 15 18 AT AR 40 44 45	18 19 28 21 22 48 47 48 49 58	
17 16 57 97 18 123 58 98	2 for		28 28 24 58 58 58 86 86 84 144 145 144 145 146 146 197 198 199	146 117 118 119 1	98 94 96 96 91 20 121 122 123 124 125	20 20 120 121	102 103 104 105 106 120 131 132 135 134	
19 1125 59 99	4 tor		1 20 20 24 20 20 24 20 25 26 20 20 24 20 20 24 20 20 24 20 20 24 20	Ar Ar<	Ar Ar<	14 16 18 17 16 18 17 12 18 98 98 14 48 98 98 100 197 186 186 186 187 187 186 186 187 187 186 186 187 187 186 186 187 187 188 186 187 187 188 186 187 188 186 187 188 188 219 210 211	18 18 28 21 22 46 A7 A8 48 58 74 Z5 Z6 77 78 182 183 195 195 196 180 181 185 135 184 158 185 195 187 182 185 185 195 187 182 185 185 195 186 190 214 215 216 217 218 242 243 244 245 246	
20 1132 60 100	5 for 6 for		225 226 227 253 254 255 281 282 283	256 257 258 259 2	32 233 234 235 236 237 50 261 262 263 264 265 38 289 290 291 292 293	266 267 268 269	242 243 244 245 246 270 271 272 273 274 298 299 300 301 302	
21 1146 61 101	7 for 8 for		309 310 311 337 338 339 365 366 367	312 313 314 315 3 340 341 342 343 34	16 317 318 319 320 321 14 345 346 347 348 349	322 323 324 325 350 351 352 353	326 327 328 329 330 354 355 356 357 358	
22 1153 62 102	9 for 10 for		393 394 395 421 422 423	368 369 370 371 3 396 397 398 399 44 424 425 426 427 42	72 373 374 375 376 377 00 401 402 403 404 405 28 429 430 431 432 433	406 407 408 409	382383384385386410411412413414438439440441442	
23 2 63 103				na anna an		- Bowling Details B	0.1×0.01 , and a second case of the second states 1 , which has a binary m ,	
24 3/16/ 64 104		Bowler 1	2 3 4	5 6 7	8 9 10 11	12 13 14	1 1 1	
25 <u>31167</u> 65 105	¹ JESSE	FELLE	10 441 011	•1× ••1 100 •00 100 000 13 20 21				
$\begin{array}{c ccccccccccccccccccccccccccccccccccc$	2. DET		5 10 17 4° 0100 0×0 1° 2001 000	• • • • • • • • • • • •	- -			
$\begin{array}{c ccccccccccccccccccccccccccccccccccc$	² PETE	19 m 10	11 16 Win 60 221 × 07	1. 2000 20				
29 3/174 69 109	GRAEM	E BLCCM	00 001 001	12 3 1 1 1 1 1 1 1 1 1 1 1 1 1 1 1 1 1 1	4 · · · · · · · · · · · · · · · · · · ·			
30 3181 70 110		N DEVKOTA	Hy go ow					
31 3142 71 111			401 100 001	001 044160		-		
32 6184 72 112		ICKERING	3 24 33	40 54 61			· · · · · · · · · · · · · · · · · · ·	
33 6 89 73 113	" DHVID L	UBANSKY	01 114 049 10 010 060 15 122	1 001 644 160 001 600 00× 40 54 61 1 •×0, ×0 • 100 200 24 26				
34 119 74 114	7.			4				
35 7162 75 115	8.							
36 76 116 37 77 117	9.							
38 78 118	ə.	· · · · · · · · · · · · · · · · · · ·						
39 79 119								
40 80 120	Captains sign he	re agreeing to scores						
, · · · · · · · · · · · · · · · · · · ·						74		

i a secondario de la composición de la comp

Age Groups 6THS DONATH RESERVE 3 Round No. _Umpire(s) Date 27/11/21 How Out & Fielder Bowler Total RAVMENT CAUGHIT BEHIMP Smith 16 CAUGHT H. Pickering 88 SMITH CAUGHT CAUGHT RAYMENT BEHIND J. Felle 47 G Bloom 9 BOWLED D. hilbansky 16 LBW J. PRICE (AUGHT G. Bloom O D. Lubansky 0 2 No Balls $(\mathbb{D}$ 13
 26
 27
 25
 26
 77
 26
 Batting

 37
 36
 47
 36
 56
 56
 56
 Batting

 107
 106
 107
 126
 117
 127
 Penalties

 107
 126
 127
 128
 127
 127
 Penalties

 107
 126
 127
 128
 127
 Penalties
 Innings

 107
 126
 127
 128
 127
 Penalties
 Innings

 107
 128
 120
 121
 222
 223
 224
 Innings

 219
 220
 221
 222
 223
 224
 Vickets
 Lost

 275
 276
 277
 278
 279
 280
 Lost
 Lost

 303
 304
 305
 306
 307
 308
 Lost
 Lost

 313
 323
 333
 334
 335
 336
 Comp

 359
 360
 361 179 13 192 .. -Time Lost (Minutes) Overs Wides No Bal Mdns Wkts Runs 18 19 20 7 0 21 11 : 11 1 13 7 1 "2 4 0 29 111 114 0 4 32 0 1.1 7 0 61 6 0 2 26 5 92 7 35 Totals

Home Club RESERVOIR	Play interrupted at		st Metropolitan C		Ground) CONAT
Away Club MOONEE VALLEY	Play Resumed at	-1st	2nd Innings of MOa	NEG VALLEY	NIL
Toss Won by RESERVOIR MAYSTON	Stumps Score	Wicketkeeper	Catches	/ Stumpings	/Scorer(s)
	In Out Rego No.	Batter		Runs as Scored	
	o i	1. JACKSON PRICE.	11412222141121	<u>}</u>	
Over No. Dowler No. Over No. Over No.	Wer	² GRAEME BLOOM	11277	<u></u>	
Image: Score Image: Score<	Score	3. SUDASHAN DEVKON	977	<u> </u>	
2 2 0 - 12 42 82		A ALLAN CUMMING.	44		
3 1 1-14 43 83		5. HARRY PICKERING	2		
4 2 1-15 44 84 5 1 1-19 45 85		6. IESSE EBILE	111111111111111111111111111111111111111	· · · · · · · · · · · · · · · · · · ·	
6 2 2-24 46 86		"SHAUN RAYMENT	111111114411244	1477	
7 1 2-24 47 87 8 2 2-34 48 88		* PETE SMITH.	77		
8 234 48 88 9 1 3-39 49 89		· DAVID LUBANSKY	11 77		
10 2 3 41 50 90		10. JOHN PETROPOLIC	- IIII N.O.		
11 4 3-44 51 91 12 3 4-45 52 92		1. CHARUE WALKER	,477		
12 3 4-45 52 52 13 4 4-46 53 93		12.			
14 3 4 - 48 54 94	Byes 4		Leg-Byes	Penalty Runs	Wides 11
15 4 5 53 55 95		Batter Out Batter Not Out & Score		e e 10 11 12 12	
16 2 5-5 56 96	Fall of Wickets	Batter Out Batter Not Out & Score G-Bloom J-PRILE(7)	9 30 31 32 35 34 35 9 80 61 61 62 5 86 67 88 69 90 91	36 87 36 39 40 M \$4 -05 \$6 87 68 59	12 15 14 15 18 17 18 18 70 71 72 75 74 75 76 77
17 3-64 57 97	2 for	G.BIDOM J.PRILE(7)	5 86 87 88 65 90 91 3 114 115 116 117 118 119 1 142 143 144 145 146 147	92 93 94 95 95 97 120 121 122 123 124 125 148 149 150 151 152 153 176 177 178 179 130 181	98 99 100 101 102 103 104 103 1 126 127 128 129 130 131 132 133 1 154 155 156 157 158 159 160 161 1
$ \begin{array}{c ccccccccccccccccccccccccccccccccccc$	4 for 44 -	· PICKERIM J. PRICE 16	9 170 171 172 173 174 175 7 198 199 200 201 202 203	176 177 178 179 180 181 204 205 206 207 208 209 202 205 206 207 208 209	182 183 184 185 186 187 188 189 1 210 211 212 213 214 215 216 217 2 200 200 214 215 216 217 2
20 5 6-76 60 100	5 for 52 6 for 66 7 for 77	J-PRICE J-FELLUS 22 J.FELLE S.RAVMENT 4 25 D-LUBANSKY S.RAVMENT 4 28 D-LUBANSKY S.RAVMENT 30 CANNENT J. PETR D 39 (MILED J. PETR D 49	5 226 227 228 229 230 231 3 254 255 256 257 258 259 1 282 283 284 285 286 287 9 310 311 312 313 314 315 7 338 339 340 341 342 343 5 366 367 368 369 370 371 3 394 395 396 397 398 399 1 422 423 424 425 426 427	204 205 206 207 208 209 332 233 234 235 236 237 260 261 262 263 264 265 288 289 290 291 292 293 316 317 318 319 320 321	210 211 212 213 214 215 216 217 2 238 239 240 241 242 243 244 245 2 266 267 268 269 270 271 272 273 2 294 295 296 297 298 299 300 301 3 322 323 324 325 326 327 328 329 3 350 351 352 353 354 355 356 357 3 378 379 380 381 382 384 385 3 406 407 408 409 410 411 413 4
21 3 7 - 77 61 101	7 for 77 8 for	D-LUBANSIN S. RAYMENA 30 SCANNER CONTRAVIN33	1 282 283 284 285 286 287 9 310 311 312 313 314 315 7 338 339 340 341 342 343 5 366 367 368 369 370 371	316 317 318 319 320 321	266 267 268 269 270 271 272 273 2 294 295 296 297 298 299 300 301 3 322 323 324 325 326 327 328 329 3 350 351 352 353 354 355 356 357 3 378 379 380 381 382 383 384 385 3 4Q6 407 408 409 410 411 412 413 4
22 6 7-98 62 102	9 for 0.7	J-PILICE J-FELLUS J.FELLE S.RAYMENT 9 25.FELLE S.RAYMENT 9 26.LVBANSKY S.RAYMENT 9 28.RAYMENT J. FETR D 39. C.WALKER J. PETR D 39. 2. VALKER J. PETR D 39. 2. VALKER J. PETR D 39. 2. VALKER J. PETR D	1 102 103 101 212 213 314 315 7 338 339 340 341 342 343 5 366 367 368 369 370 371 3 394 395 396 397 398 399 1 422 423 424 425 426 427	400 401 402 403 404 405 428 429 430 431 432 433	406 407 408 409 410 411 412 413 4 434 435 436 437 438 439 440 441 4
23 3 7-84 63 103		P.SMITHB, S.RAYME			Re-Bowling Details By Over - 13 14 15 16 17 14 15 5 16 17 5 5 5 5 0 7 1 10 17
24 6 7-102 64 104	9 106,	Bowler 1 2	3 4 5 6 7	7 8 9 10 11	13 14 15 16 17
25 3 7-10665 105	a free advantation of advantation of a data and a data a		$\begin{array}{c} \circ 2 \circ $. 2-27	No,
26 7 8 - 10666 106	¹ J. Va S 1	$LAK = \frac{1}{2} + \frac{1}{2} $	$\begin{array}{c} \circ 2 \circ $	No 2-30	
27 4 9-107 67 107	^{2.} G. LYNC ^{3.} C. LYNC		$ \begin{array}{c} \bigcirc & & \downarrow \downarrow$	30 2 2	128
28 7 9-102 68 108	3. / IVNCH	-	1/17 2- 24 28 2~ 1 x - 1 - 2 - 4 - 28 2~ 2 - 4 2 - 5 2 - 9 3 - 9	3-9	51
29 4 9-119 69 109		1-1 1-3 •@2** 1++++	2-4 2-3 2-9 3-91	2-8	
30 7 9-115 70 110	[↑] N VAS	3 4	2-4 2-5 2-9 3-9 **** *** *** 1-5 2-6 2-8 2-8		
31 4 9-115 71 111	5. F 1A/A	LACE MOINT		0-7	500
32 3 10-115 72 112	5 . DA	RK P.D. 29: MER		0-24	
33 73 113	M. PA	RR 4011			
34 74 114	7. 1. PAR	MER in [014	1-6	
35 75 115	8.	120 1201-	200/-6		
36 76 116	O.				
37 77 117	9.		2		
38 78 118		· · · · · · · · · · · · · · · · · · ·			
39 79 119					· · ·
40 80 120	Captains sign he	ere agreeing to scores			

H RESERVE Age Groups 6TVS Round No. 3 Umpire(s) Date 27/11/2021 How Out & Fielder Bowler Total N-VAS 25 CAUGHT - B CAUGHT J-Vas 4 8. J. VAS_c CAUGHT Z LAUGHT 0 & YACH 1 C. LYNCH 2 CAUGHT G.LYNCH 10 CAUGHT 2 C.LYNCH CAUGHT 8. 1. PALMER CALGHT Q 34 CAUGHTB. N.VAS 4 C.LYNCH 4 CALGHT 93 No Balls 111111111
 28
 Total Batting

 84
 Extras /

 140
 Penalties

 140
 Innings

 196
 Total

 224
 Wickets

 280
 Lost

 308
 Comp

 364
 Ret.

 392
 Time Lost

 448
 (Minutes)

 26
 28

 55
 58

 81
 82

 485
 146

 137
 138

 165
 166

 193
 194

 221
 222

 249
 250

 277
 276

 303
 334

 361
 362

 389
 390

 417
 418

 445
 446
 93
 22
 28

 50
 51

 78
 79

 705
 107

 134
 135

 162
 163

 190
 191

 218
 219

 2246
 247

 274
 275

 303
 331

 336
 359

 386
 387

 4142
 443
 X 30 108 108 108 108 108 108 104 192 220 248 276 304 332 360 388 416 444 27 55 139 167 195 223 251 279 307 335 363 391 419 447 ANDAV22 # 115 Wickets 10 Time Lost (Minutes) No Balls ζ[;] _{Wkts} Overs Wides suns 37 Mdns 20 18 19 7 30 2 7 3 q 5.1 9 \$2 6 Q 7 ١ 0 24 2 16 3 11 ٠~ . 10 111 31.1 Totals

Tom Work by C. C.C.C.Y. ALL Tomory B.C.C. Tomory B.C.C.Y. ALL Tomory B.C.C.Y. ALL Tomory B.C.Y. ALL<	Home Club MV Away Club GREENVALE	Play interrupted a	t	N	lorth We	st Metropo	olitan Cric _{Is of} ६८६६२४	ket Associat	ion	Ground C	DRMC moire
10. MANILAUMADU 10. MANILAUMADU 10. MANILAUMADU 10. MANILAUMADU 10. Jan 10. Jan 10. MANILAUMADU 10. MANILAUMADU 11. Jan 11. Jan 11. Jan 11. Jan 11. Jan 11. Jan 11. Jan 11. Jan 11. Jan 11. Jan 11. Jan 11. Jan 11. Jan 11. Jan 11. Jan 11. Jan 11. Jan 11. Jan 11. Jan 11. Jan 11. Jan 11. Jan 11. Jan 11. Jan 11. Jan 11. Jan 11. Jan 11. Jan 11. Jan 11. Jan 11. Jan 11. Jan 11. Jan 11. Jan 11. Jan 11. Jan 11. Jan 11. Jan 11. Jan 11. Jan 11. Jan 11. Jan 11. Jan 11. Jan 11. Jan 11. Jan 11. Jan 11. Jan 11. Jan 11. Jan 11. Jan 11. Jan 11. Jan 11. Jan 11. Jan 11. Jan 11. Jan 11. Jan 11. Jan 11. Jan <th>Toss Won by GREENVALC</th> <th>Stumps Score</th> <th></th> <th>Wicketkeeper RR V</th> <th></th> <th></th> <th></th> <th></th> <th>·</th> <th>Scorer(s)</th> <th></th>	Toss Won by GREENVALC	Stumps Score		Wicketkeeper RR V					·	Scorer(s)	
1 B. MANIKKUMADU 1 C. C			In Out Rego No.	Batter			jb	Runs as Scored 2*	7	38	46
12 0.03 <				1. B. INANIKI	JAADU	a 42	YY Y	21124	1311	1714	1126
$ \begin{array}{c} 1 & 1 & 2 & 1 \\ 1 & 1 & 7 & 2 \\ 1 & 1 & 7 & 2 \\ 2 & 1 & 1 & 1 \\ 1 & 1 & 2 & 1 \\ 1 & 1 & 1 & 1 \\ 1 & 1 & 1 & 1 \\ 1 & 1 &$	Ler No.	ler No.				4 X) a	7.67	75	494 11	12012	0
1 1	O m Score O m Score						111 20		<u></u>	· · ·	
$\begin{array}{c c c c c c c c c c c c c c c c c c c $	1 2 0-3 41	81							· · · ·	۲۰ ۲۰۰۰ ۲۰۰۰ ۲۰۰۰ ۲۰۰۰ ۲۰۰۰ ۲۰۰۰ ۲۰۰۰	
$\begin{array}{c c c c c c c c c c c c c c c c c c c $	2 1 1-7 42	82		4 Co'Czerwa	towycz	· · · · · · · · · · · · · · · · · · ·	<u> </u>	26			
• 0 - 20 + 0 • 0 • A - LIAQAT • 1 - 19 • 0 • 14 - 20 • 1 - 15 • 0 • 14 - 20 • 1 - 15 • 0 • 0 • 1 - 15 • 0 • 0 • 1 - 15 • 0 • 0 • 1 - 15 • 0 • 0 • 1 - 15 • 0 • 0 • 1 - 15 • 0 • 0 • 1 - 15 • 0 • 0 • 1 - 15 • 0 • 0 • 1 - 15 • 0 • 0 • 1 - 25 • 0 • 0 • 1 - 25 • 0 • 0 • 1 - 25 • 0 • 0 • 1 - 25 • 0 • 0 • 1 - 25 • 0 • 0 • 1 - 25 • 0 • 0 • 1 - 25 • 0 • 0 • 1 - 25 • 0 • 0 • 1 - 25 • 0 • 0 • 0 • 1 - 25 • 0 • 0 • 0 • 0 • 1 - 25 • 0 • 0 • 0 • 0 • 0 • 0		83		5. D. Ernow	10	414411	11414	1' >>			
$ \begin{array}{c c c c c c c c c c c c c c c c c c c $						~~~~			······································		
2 1-22 0 0 1/12 0 0 1/12 0 2 1-23 0 0 1/12 0 0 1/12 0 0 1/12 0 0 1/12 0 0 1/12 0 0 1/12 0 0 1/12 0						INT		· · · · · · · · · · · · · · · · · · ·	e ⁻¹	n 1994 - Afrika Milaka kalendar Sonanan eta arrende arr	
$\begin{array}{c c c c c c c c c c c c c c c c c c c $	3			ist M. H. Me	inday			• 1	: <u>}</u>		
$\begin{array}{c c c c c c c c c c c c c c c c c c c $	5.1-24			" S. Patel	:	IIIAA	2))				
$\begin{array}{c c c c c c c c c c c c c c c c c c c $	9 2 1-28 M 49	89		9. M. Mehor	m	\rightarrow					
$\begin{array}{c c c c c c c c c c c c c c c c c c c $	10 1 50 50	90		10			· · · · · · · · · · · · · · · · · · ·			· · · · · · · · · · · · · · · · · · ·	
11:5 5:1		91					1.		· · · · · · · · · · · · · · · · · · ·		
$\begin{array}{c c c c c c c c c c c c c c c c c c c $	L YY			5 . 15cmdr	xiu	~ >>		1 1 K /	. •		
$\begin{array}{c ccccccccccccccccccccccccccccccccccc$				12.					•		
India Cut India Cut Numerica cut source India Cut Numerica cut source India Cut India Cut <thindia cut<="" th=""> <thindia cut<="" th=""></thindia></thindia>			Byes			Leg-Byes		Penalty Runs		11/1/	1111
$\begin{array}{c ccccccccccccccccccccccccccccccccccc$	and a second	· · ·	Fall of Wickets	Batter Out Batter No	t Out & Score W		3 7 3 -	9_10_11_12_12	• \\\\\\ 1415 16	17 18 19 6	20. 21 22
$\begin{array}{c ccccccccccccccccccccccccccccccccccc$	and the second s	97	1. for of k			30 31 32 36 58 59 60 46 86 87 88 8	3 34 35 36 4 82 63 64	<u> </u>	42 43 44 70 74 72 -	15 48 47 78 74 75	18 49 50 76 77 78
$\begin{array}{c c c c c c c c c c c c c c c c c c c $		98	2 for 6 5 H 3 for 7 8 . C	Czerwohower no	LOWARD . 441		7 118 119 120 -	421 122 123 124 125 149 150 151 152 153	126 127 128 1 154 155 156 4	102 480 40 10 130 191 4 57 158 159 1	94 105 104 92 193 194 60 161 162
$\begin{array}{c c c c c c c c c c c c c c c c c c c $		99	4 for 136 D	Fernando Bima Liagat R.ME	NIKKUH 197	108 105 200 20 226 227 228 229	9 230 231 232	205 296 297 208 209 233 234 235 236 237	102 183 184 10 210 211 212 2 238 239 240 2)6- 186- 187- 18 13 214 215 2' 41 242 243 2'	<u>18 189 100</u> 16 217 218 44 245 246
$\begin{array}{c ccccccccccccccccccccccccccccccccccc$		00	6 for 153 . A	METORAN B.M	ANEK KUH 281 309	254 255 256 257 282 283 284 285 310 311 312 313	7 258 259 260 2 5 286 287 288 2 3 314 315 316 3	261 262 263 264 265 289 290 291 292 293 317 318 319 320 321	266 267 268 26 294 295 296 29 322 323 324 30	39 270 271 27 97 298 299 31 25 326 327 3	72 273 274 00 301 302 28 329 330
$\begin{array}{c ccccccccccccccccccccccccccccccccccc$			8 for 1 9.9	M. METCON	337	338 339 340 34 ⁴ 366 367 368 369 394 395 396 397	1 342 343 344 9 370 371 372 7 399 399 400	373 374 375 376 377	350 351 352 35	53 354 355 35	56 357 358 84 385 386
$\begin{array}{c ccccccccccccccccccccccccccccccccccc$			10 for	· · · · · · · · · · · · · · · · · · ·	421	422 423 424 425	5 426 427 428	429 430 431 432 433	406 407 408 40 434 435 436 43	37 438 439 44	413 414 40 441 442
$\begin{array}{c ccccccccccccccccccccccccccccccccccc$	23 - 3 - 10 - 64 = 10						•		- Bowling Deta	ils By Over -	
$\begin{array}{c ccccccccccccccccccccccccccccccccccc$			1.	Bowler	1 2	3 4 5	6 7	8 9 10 11	12 13	14 15	16 17
$\begin{array}{c ccccccccccccccccccccccccccccccccccc$		06	P. SMr	TH	No 0011	20 4000 ×00 - 10 1-202-21	1471 020 142-36 3142		•		
$\begin{array}{c ccccccccccccccccccccccccccccccccccc$	27 4 4-139 67 10	07	2. P.TAY	LOR	20.000	14 00 - 14 00	440				
34 7 114 114 114 114 35 4 10.22 275 115 8. 36 76 116 8. 9. 9. 38 78 118 9. 119 40 80 120 Captains sign here agreeing to scores 112	28 2 5-169 68 10	08		na	1114	340-3 0.91	Q - 10 - 22			· · · · · · · · · · · · · · · · · · ·	
34 7 114 114 114 114 35 4 10.22 275 115 8. 36 76 116 8. 9. 9. 38 78 118 9. 119 40 80 120 Captains sign here agreeing to scores 112	²⁹ 5-53 ⁶⁹ 10	09	4		0-13	1110026140×	26X				
34 7 114 114 114 114 35 4 10.22 275 115 8. 36 76 116 8. 9. 9. 38 78 118 9. 119 40 80 120 Captains sign here agreeing to scores 112			1	SANSKY	213 0-120	19 210	2-44				
34 7 114 114 114 114 35 4 10.22 275 115 8. 36 76 116 8. 9. 9. 38 78 118 9. 119 40 80 120 Captains sign here agreeing to scores 112	31 6 - 172 11 11		5. E. MIN	IOTT	14 14 6	300 ×1 /	NI-15 1-26				<u>.</u>
34 7 114 114 114 114 35 4 10.22 275 115 8. 36 76 116 8. 9. 9. 38 78 118 9. 119 40 80 120 Captains sign here agreeing to scores 112				ICE	FID 200		Origing Lee 1 11	PI			
35 4 020 45 115 36 76 116 37 77 117 38 78 118 39 79 119 40 80 120 Captains sign here agreeing to scores		The second	$\frac{P(\cdot)}{P(\cdot)}$		6-4	0-121.0	1-21 1-271	- w			
36 76 116 9. 37 77 117 38 78 118 39 79 119 40 80 120 Captains sign here agreeing to scores	35 4 10,-20 775 11			(MM)NG,	61					<u></u>	1000-071-5-54 co. or 2 minute and a second s
38 78 118 39 79 119 40 80 120 Captains sign here agreeing to scores		16	8.								
39 79 119 40 80 120 Captains sign here agreeing to scores	37 77 11	17	9.				1				· .
40 80 120 Captains sign here agreeing to scores										· ·	-
		×	1				1 · · · · · · · · · · · · · · · · · · ·				
	40 80 12	٤U	Captains sign hei	re agreeing to scores			-14. 				

SND PARK Age Groups 67 HS 4 Round No. Umpire(s) 4/12 2021 Date_ 55 How Out & Fielder Book the Dibawky P. SMITH LIJW 4 LISW F. SMILIA Gught BEHIND E. Knott Caught M. Prive Caught MURNAN D. Lubansk bowled P. Taylor Caught MURNAN P. Smith LBW P. Smith 17 4 D. Lubansky 26 PoTaylor O PoSmith 95 13 Run Not OUH 00 004 01 LBW comming 67. No Balls 2
 23
 24
 25
 26
 27
 28
 Total Batting

 461
 52
 53
 54
 55
 56
 56

 75
 80
 81
 82
 83
 54
 55
 56

 167
 108
 109
 110
 444
 112
 Penalties

 163
 136
 137
 108
 109
 10
 444
 112

 163
 136
 137
 108
 108
 108
 109
 104
 112
 Penalties

 163
 1364
 165
 166
 168
 108
 108
 109
 104
 112
 Penalties

 163
 1364
 165
 166
 168
 108
 108
 108
 108
 108
 108
 108
 108
 108
 108
 108
 108
 108
 108
 108
 108
 108
 108
 108
 108
 108
 108
 108
 108
 108
 108
 108
 88 Total 19 207 Comp Ret. Time Lost (Minutes) No Balls Wides Overs Mdns Wkts Runs 20 18 19 7 3 42 Ø 30 22 7 1 0 13 O 2 44 م 0 35 7 0 1 6 40 1 0 10 0 35 3 10 207 Totals

Home Club	MV GREE	NVALE		Play interrupted at Play Resumed at	t		North We						opolit nnings of						atio	n		Grou	ind (ØRI	MON
Toss Won by.	GREE	NVALE	S	Stumps Score			Wicketkeer	oer		/			C	atches	S		S	umpings				Score	er(s)		
					In Out	Rego No).	Batter					2				Runs	s as Score	d						
ġ		o.	ň				1. MAJ.	PRI	CE.	i i 	1111	11111	*	2. 											
Over No. Bowler No		Over No. Bowier No.	Over No. Bowler No				a se a fair an ann an Anna an A	MNO		. <u>-</u>		×		<u>{</u>		<u>}</u>		· · · · · · · · · · · · · · · · · · ·							
Bove	Score	Score	Å Å	Score			3. MURR			je se se	11	ý		2	: '	, j.									
1 1		41	81				4. A. C		1000 - 1000 - 100 - 100 - 100 - 100 - 100				1411 >>>						al albu - Malanda daga - san - al hanggan hi	·	• i			ana ina mara Mandria	
2 2 3 3		42	82								1		// 11444		111		>								
4 2	1 - 0	44	84			· · · ·	5. S.R		****		ł	11 N				1/	/			·					
		45	85				6. D. LI	1 BAN	JSK	Y	114	<u> </u>	111114	14	77	1). 									
· · · · · · · · · · · · · · · · · · ·		46	86				7. G.B	LOON	Л					1	11.15										
	• •	47	87				8. J.PE		••••••	25			- - -			·····	•		<u>.</u>						†
	2-20	48	88				° A SI							••••••••••••••••••••••••••••••••••••••							,				
9 5 10 2	4. 07	50	90	a a sta dan manlata a di Kata kala a				····· · · · · · · · · · · · · · · · ·								1									
et setter in a training and	-	51	91	· · · · · · · · · · · · · · · · · · ·			10. PAT			•				۰. ۱											
		52	92				11. P. S	MITH	-1 .						<u></u>									, á ,	
13 4		53	93				12.						ę. Stri	•											•
14 8		54	94		Byes 7	THE ST				4	Leg-	Byes		2.4.75		Penalt	y Runs	5		5	Wides]	Hir	MIM	HTT	E .
15 4		55	95		Fall of W	ickate	Batter Out	Batter No	it Out & Scor		a) .		1.0° E				40 44	. 40		5			40	mad	
16 8	ł	56	96		1 for		KNOTT	1	RICF (C		1) 12 1-50-	-50 6		× 3	38	21	3 8 39 3 8 39 56 67	40		48 24 98	A 22 1	46 46 73 N	47	48 100	11 22 1 9 59 77, 7 8
	1 12	57 58	97 98	· · · · · · · · · · · · · · · · · · ·	2 for 12 3 for 44	- V	M.PRICE Cumminic		PRICE		5 86 144 1 142	14 3 14 171 17	8 89 1 4 147 1 4 145 1	90 91 18 11(46 147	1 <u>92</u> 9 120 7 148	93 121 149	94 93 122 123 150 151	96 1 14 U 152 1	97 96 86 126 53 154	127	-128-1	0 1 402 29 130 57 158	100 	104 N 132 H 160 16	19 486 33 134 61 162
18 % 19 4	1-71	59	99	φ(1.1).	4 for 44		J. PRICE	RATI	MENT	16	9 170 7 198	199 20	4 145 14 2 173 1 10 201 20	74 175 02 203	5 176 3 204	205		180 11 208 21	31 182 39 210	183 211	212 2	85 186 13 214	187 215	216 21	89 190 17 218
		60	100		5 for 126 6 for 136	0 ,	RAYMENT LIBANGKY	BLOO	M O	4) 22 25 28	5 226 3 254 1 282	227 22 255 25 283 28	8 229 23 6 257 29 4 285 28	30 231 58 259 86 287	1 232 9 260 7 288	233 261 289	234 235 262 263 290 291	236 23 264 20 292 29	37 238 55 266 93 294	239 267 295	268 2	41 242 69 270 97 298	271	272 27 300 30	01 302
		61	101		7 for 8 for					30 33 36	9 310 7 338	311 31 339 34 367 36	2 313 3 0 341 34	14 315 42 343	5 316	317 345 373	318 319 346 347	320 32	21 322	323	324 3 352 3 380 3	25 326 53 354 81 382	327 355 383	328 32 356 35 384 38	29 330 57 358 85 386
~		62	102		9 for 10 for					393 42	5 366 3 394 1 422	395 39 423 42	8 369 37 6 397 39 4 425 42	98 399 26 427	9 400	401 429	374 375 402 403 430 431	348 34 376 3 404 44 432 4	49 350 77 378 55 406 33 434	407 435	408 4 436 4	53 354 81 382 09 410 37 438	411 4	412 4 ⁴ 440 44	13 414 41 442
1.8-p	4-99	63	103		Kallan harring an			l						1997 - Barrison I., ann - Anna-	anananan 19. man in					Bowl	ing Deta	ails By Ov	ver -		
	4-102	64	104				Bowler		1	2	3	4	5	6	7	8	2	10	11		No. 1			16	17
Charles - Martine -		65	105		^{1.} C	CZ	ERNDTON	NICZ	0-1	•0									SA	د	\geq				
Here in the second s		66	106		1		TEL		1 • X •	4 4 4 4 4 4				(00 0	•40					064	Vn	\rightarrow			
		67	107						W.M	m	2-3 •W•0	M 0 0000	m 3.	-3 3	-7			·	\setminus		- 4	14	\searrow	·	
20 <u>3</u> 29 6	and the second se	69	109		°. T.	WA	RNAKA	LUSURIY	40-6	W • 0-8	0-11	M						3		\mathbb{N}		· · · · · · · · · · · · · · · · · · ·	$\left(\right)$	$\overline{\ }$	
	1 1 4 4	70	110		4. B.	BAN	JDARU		-11101	•] > ¢ [*	¢díX +	e Wear (61 ente 1111		1						\searrow		Voz)	\sum
31 5		71	111						4 • • • • •	• # • • • (4)	1-2 1.w11 -W11	1-9 • • • 1 • WN 1	2.			- 1						\mathbf{i}	· · · · ·		
All and a second s	5-126	72	112		D.	HER	NANDO		0-1 111WW V141	0-6	0-15	0-19	0-20 • W • 1				/								
		73	113		°. A.	ME	IDRIN	1 1 A	V141 12 0900	15	19	1 22	24			<u>)</u> 1		4							+
		74	114		7. M	MF	EIORIN		0 1 0 1 1 - D																
		75	115				TRAT		100000	11401	*****	eeel-	91 101 W 1-12 1-	14 1	• [•]		· · · · · ·								
36		76	116		9.	1/				B	1-9	1-10	1-12 1-	26 1	-29										+
37		78	117		.																			··· .	
39		79	119				· · · · · · · · · · · · · · · · · · ·				~			· _											<u> </u>
40		80	120		Captair	ns sign h	ere agreeing to	scores	13	M			1.00 II.00 II.00												

ID PARK Age Groups Round No. 4 Umpire(s) Date 4/12/2021 How Out & Fielder Bowler Total LAQET 10 CAUGHT PATEL BOWLED ${\mathcal O}$ Parel 2 Bowled BANDARU 20 BOWLED 42 BOWLED PATEL 24 RUN OUT NOTOUT \mathcal{O} 6/136cc No Bails 🏈 1111 5 Total Batting 98 Extras / Penalties 38 22 Innings 36 22 Total 36 22 Wickets 6 Lost 6 Comp Ret. Time Lost
 26
 27

 54
 56

 82
 56

 111
 138

 138
 139

 166
 167

 194
 195

 222
 223

 250
 251

 278
 279

 306
 307

 334
 335

 362
 363

 390
 391

 418
 419

 5
 446

 51
 52
 63

 70
 98
 61

 137
 136
 137

 163
 164
 165

 191
 192
 193

 219
 220
 221

 247
 248
 249

 275
 276
 277

 303
 304
 305

 331
 332
 333

 359
 360
 361

 387
 388
 389

 415
 416
 417

 443
 444
 445
 56 94 140 168 196 224 252 280 308 336 336 336 336 34 392 420 448 Time Lost (Minutes) No Balls Overs Wides Mdns Wkts Runs 20 18 19 1.12 σ Õ 2 1 3 5 7 7 35 A D 0 11 50 1 25 5 0 20 O 5 D 0 29 4 0 1 1 1 26 0 7 5120 35 6 Totals

Home Club PASCOE VALE CENTRATErrupted a Away Club MOONEE VALLEY Play Resumed at	atNorth We		NO UMPIRE
Toss Won by $P\sqrt{C}$ Stumps Score	Wicketkeeper MURRAY Pr	RICE. Catches / Stumpings / Sco	orer(s)
	In Out Rego No. Batter		
à à cit	1 P. Bryceson	2141111142 41114114111	S
O O O O O O O O O O O O O O O O O O O	² C. Berry.	14441\$2	C
	³ .S. R; tovski	16414411141414112112211411444'>>	¥
1 2 0-3 41 81			
220-642 82	M.Asprea.		
$\begin{array}{c ccccccccccccccccccccccccccccccccccc$	5. C. Goss.	46112611 ³ 1214) 1412141 ¹⁴ 111264 ³ 412141 ¹³	C
	6. A RAVIS	1412141.111264.412141	
6 2 1-32 46 86	7. A . LABOUCHERE	14111142	
7 4 1-34 47 87	8 B. WARD		
8 2 1-45 48 88			
9 4 1-53 49 89	"h.O'RIODAN.		
10 3 1-67 50 90 11 4 1-75 51 91	10. A. JITTAS		· · · · · · · · · · · · · · · · · · ·
11 4 1-75 51 91 12 3 1-86 52 92	11. O STANLE-		
13 4 1-88 53 93	12.		
14 6 1-100 54 94	Byes	Leg-Byes 2 11 1 C Penalty Runs 5 Wides 1 1 1	1111 9
15 4 1-105 55 95		5 5 5	
16 6 1-114 56 96	Fall of Wickets Batter Out Batter Not Out & Score	2 3 4 5 3 4 3 5 3 4 3 5 3 4 3 5 3 4 3 5 5 5 5 5 5 5 5 5 5	18 19 20 21 22 2 16 17 18 49 50 5
17 5 1-118 57 97 97	1 tor 32 C. Benny P. Brycosonce) = 2 tor 118 - BENOSCUS. S. LISONSKI (4)	3 86 87 88 80 92 93 94 95 96 97 98 99 100 100 100 100 100 100 100 100 100	12 103 104 105 166 16 36 124 138 133 134 4
$ \begin{array}{c ccccccccccccccccccccccccccccccccccc$	3100 163 2055 RISTONSKILSE		14 245 246 247 249 24
19 5 2-13 59 99 20 2-14 60 100	5 for 175 BISTOUSKI DAVIS (2)25 6 for 28	5 236 <u>127 578 529</u> 236 231 232 233 233 234 295 236 237 299 226 240 241 24 3 254 255 256 257 258 259 260 261 262 263 264 265 266 267 268 269 27 1 282 283 284 285 286 287 288 289 290 291 292 293 294 295 296 297 29 9 310 311 312 313 314 315 316 317 318 319 320 321 322 323 324 325 32	42 243 244 245 246 24 70 271 272 273 274 27 98 299 300 301 302 30
$21 \leq 2.5 \leq 61$ 101	7 for 30 33 8 for 36	7 338 339 340 341 342 343 344 345 346 347 348 349 350 351 352 353 35	42 243 244 245 246 24 70 271 272 273 274 27 98 299 300 301 302 33 26 327 328 329 330 33 54 355 356 357 358 35 32 384 384 385 386 314 10 411 412 413 414 4
22 1 2 - 158 62 102	9 for 399 10 for 42	3 394 395 396 397 398 399 400 401 402 403 404 405 406 407 408 409 41	52 565 564 565 566 56 10 411 412 413 414 4 38 439 440 441 442 44
23 5 3-167 63 103	L	- Bowling Details By (Over -
24 1 4-16764 104	Bowler 1 2	3 4 5 6 7 8 9 10 11 12 13 14	15 16 17
25 55-17565 105	1 JESSE FELLE, 31 4		
$\begin{array}{c ccccccccccccccccccccccccccccccccccc$	² EDEN DEL CITTO		
$\begin{array}{c ccccccccccccccccccccccccccccccccccc$		1-20 1-31 1-34 1.51	
$29 \frac{5}{5} - 19 69 109$	3. BEN WARD 0-8 0-19	0-200-24	
30 3 5-19070 110	4. PAT TAYLOR 110000 0044	$\begin{array}{cccccccccccccccccccccccccccccccccccc$	
31 2 5.20071 111	5. EDDIE NOTT	$\begin{array}{cccccccccccccccccccccccccccccccccccc$	
$\begin{array}{cccccccccccccccccccccccccccccccccccc$		26 - 161 - 2512 - 332 - 452 - 41	
33 2 5-22 3 113	6. VISH CHOPRA 4	1-321-42	
114 114 114 114 114 114 114 114 114 114 115	7. GRAEME BLOOM		
35 <u>3</u> <u>5-23</u> 75 115 36 76 116	8.		
37 77 117	9.		
38 78 118			
39 79 119			
40 80 120	Captains sign here agreeing to scores		
μ			

S PARK Age Groups Umpire(s) Round No. Date 11/12 121 How Out & Fielder Bowler Total moz 43 CHOPLA tumped aught NOTT E. Bel Citto 16 68 LBW NOTT CAUGHT 0 FELLE AUGHTUSH NOTT 30 47 art NOT 19 NT NOT vo Balls 丨 ł Total Batting 219 Extras / Penalties 21 Innings Total Wickets 240 cc 5. Lost Comp Ret. Time Lost (Minutes) No Balis Wides Overs Mdns Wkts Runs 18 19 20 120 7 151 6 -4 034 7_ 33 0 49 7 2 _ 4 1 42 \sim 529 5 234 35 1 Totals

Home Club PASCOL	VALG	CJTHAL	Play	interrupted	at
------------------	------	--------	------	-------------	----

North West Metropolitan Cricket Association

-1st_2nd Innings of MODNEC VALLEY

Ground ALLAND

Scorer(s)....

Away Club	MUDA	166	V	ALLGY
Toss Won by		۴√	Ċ	

Play Resumed at

Catches_ Stumpings

Wides //

13

12 RE

- Bow

15

Centra

g Details By Over -

14

Runs as Scored

Penalty Runs

9

÷A

69 07

PM 518 0 12

-37

8

Toss Won by	e Pv	ر المعلم Stumps S	Score/ Catches
			In Out Rego No. Batter
Ġ		c c	1 BAJ, PRICE. 14 >>
Over No. Bowler No. S	core O	OV - OV Ver No. Over No. Score O Score	1 # J, PRICE. 14 >> 2 EDEN DEL CITTO 22222
Bow Ove	core O	a Score O m Score	
1	M 41	81	M. PRICE ///
	2 42	82	* VISH CHOPRA 11441 >>
3	3 43	83	5. E. NOTT 1421
	3 44	84	· A. CUMMING 12421211244)
	5 45 -9 46	85 86	
7 [15 47	87	
8 2 2	23 48	88	⁸ P. TAYLOR
	29 49	89	9. G. BLOOM 44)
10 5 3	50	90	10. J. PETROPOULOS 112424
11 8 3	4 51	91	
	4 52	92	
	36 53	93	
	HH 54 52 55	94	Byes (11 3
	52 55 .52 56	95	Fall of Wickets Batter Out Batter Not Out & Score
	-53 57	97	1 for 9 J. PRICE DEL CITTO(4) 9 50 51 62 54 25 26
	-54 58	98	$\begin{array}{c ccccccccccccccccccccccccccccccccccc$
	·66 ⁵⁹	99	4 for 52 NOTT CHOPRA 10 169 170 171 172 173 174 175 176 197 198 199 200 201 202 203 204
	-74 60	100	6 for 83 FELLE CUMMINC(10) 253 254 255 256 257 258 259 260 281 282 283 284 285 286 287 288
	-87 61	101	$\begin{array}{c ccccccccccccccccccccccccccccccccccc$
22 6	- 83 62	102	9 for 107 CUMMING PETROADULOS (2) 393 394 395 396 397 398 399 400 10 for 134 WARD PETROADULOS (14) 421 422 423 424 425 426 427 428
	- 83 63	103	
24 1 7.	- 89 64	104	Bowler 1 2 3 4 5 6 7
	•9 4 ⁶⁵	105	1. B. WARD M 1 3 9 1-10 1-12 12 M
V	94 66	106	$\begin{array}{c ccccccccccccccccccccccccccccccccccc$
27 3 8	- 95 67	107	$G = \frac{2}{2} M \left[\frac{-6}{-14} \right]$
	· 96 68	108	³ P. BRYCESON ⁴ Q. LABOICHERE ⁴ 1. LABOICHERE ¹ 1-7 1-12 ¹ 1-1
	· 102 69 - 108 ⁷⁰	110	4. O LARCOMPTOF "1000 14-X01
³⁰ 4 9- ³¹ 7 9-	100	111	5. β
1 3	116 72	112	2 M 10 W M 2-11 2-19
33 7 9-		113	6 CHERLY 24x
	34 74	114	7. 1 AODED +204 * 200 2.44.
35	75	115	"M. ASPREA "A VITTAS O. W. M. 2 "A VITTAS O. W. M. 1111. 5 1-8 2-10 2-10
36	76	116	* A VITTAS ON CX MULL ON L
37	77	117	9.
38	78	118	
39	79	119	
40	80	120	Captains sign here agreeing to scores

		U	Impire(s	5)		und N			
					Da	te Îl	12/3	Lor	1
	-	v Out & F				owler		1	lotal .
	the second second of the second second second	AUGI			G	Ro	SS	5	
	CF Bl	HUGH EHIN	Γ Δ	1	,דול	TAS		12	-
	cave	ght	n	ł) _Î T	Tas	5	Ş	š .
	CA	JCHT		0	RIO	RDE	L×	1	ŀ
		ght KTTO			210			٤	3.
		wied			1BOL				4
		GHT		<u>u</u>	WR				q
		UGHT		ନ	-				ר <u>י</u> . ב
	Nami Alashaka (na na na na mga na na				RYC			0	
	CAL	JGHT			BRY	CES	ON		5,
		Not	·		OUT		aa.,,	16	
	CAU	4HT		e	ÞERF	Щ.	-	6	3.
	No Po	u. 11.4	1						13 4
2	Da UNI	IIS H	1 81			otal			<u>,</u>
2 <u>-133-134</u> 0 161 162 8 189 190 6 217 218 4 245 246	2 163 1 0 191 1 8 219 2 6 247 2	136 137 164 165 192 193 220 221 248 249 276 277	166 194 222 250 278	167 1 195 1 223 2 251 2	52 W	ning: otal /icket ost	-	4	<u>c</u>
2 273 274 10 301 302 18 329 330 16 357 358 14 385 386 2 413 414 10 441 442	2 303 3 0 331 3 8 359 3 6 387 3 4 415 4	304 305 332 333 360 361 388 389 416 417 444 445	334 3 362 3 390 3 418 4	335 3 363 3 391 3 419 4	36 C 64 R 92 Ti	omp et. me Los linutes			······
2 273 274 0 301 302 8 329 330 6 357 358 4 385 386 2 413 414 0 441 442	2 303 3 0 331 3 8 359 3 6 387 3 4 415 4	332 333 360 361 388 389 116 417	334 3 362 3 390 3 418 4	335 3 363 3 391 3 419 4 447 4	136 C 164 R 192 Til 148 (N	et. me Los)	Wkts	Runs
2 273 274 3 301 302 3 329 330 6 357 358 4 385 386 2 413 414 0 441 442	2 303 3 331 3 3 359 3 3 387 3 4 415 4 2 443 4	332 333 360 361 388 389 416 417 444 445	334 3 362 3 390 3 418 4 446 4	335 3 363 3 391 3 419 4	136 C 164 R 192 Til 148 (N 148 (N	et. me Los linutes		L Wkts	Suns Runs 12
2 273 274 0 301 302 8 329 330 6 357 358 4 385 386 2 413 414 0 441 442	2 303 3 331 3 3 359 3 3 387 3 4 415 4 2 443 4	332 333 360 361 388 389 416 417 444 445	334 3 362 3 390 3 418 4 446 4	335 363 391 391 391 391 391 391 391 391 391 39	136 C 164 R 192 Til 148 (N	et. me Los linutes)	t	12
2 273 274 3 301 302 3 329 330 6 357 358 4 385 386 2 413 414 0 441 442	2 303 3 331 3 3 359 3 3 387 3 4 415 4 2 443 4	332 333 360 361 388 389 416 417 444 445	334 3 362 3 390 3 418 4 446 4	335 363 391 391 391 447 447 4 7 7	136 C 164 R 192 Til 148 (N Suppy 2 1	et. me Los linutes)	۲ ۲	12 14.
2 273 274 0 301 302 8 329 330 6 357 358 4 385 386 2 413 414 0 441 442	2 303 3 331 3 3 359 3 3 387 3 4 415 4 2 443 4	332 333 360 361 388 389 416 417 444 445	334 3 362 3 390 3 418 4 446 4	1335 363 391 447 447 4 447 4 4 47 4 4 4 7 7 4 4 4 7 6	1366 R 164 R 192 220 Till 48 (N 20 20 20 1 1 20 20 20 20 20 20 20 20 20 20 20 20 20	et. me Los linutes)	t	12 14. 30 3
2 273 274 0 301 302 8 329 330 6 357 358 4 385 386 2 413 414 0 441 442	2 303 3 331 3 3 359 3 3 387 3 4 415 4 2 443 4	332 333 360 361 388 389 416 417 444 445	334 3 362 3 390 3 418 4 446 4	335 363 391 391 447 4 47 7 7 4 4 7 4 4 7 4 4 7 4 9 7 4 9 7 4 9 7 4 9 7 4 9 7 4 9 7 8 9 7 7 4 9 7 9 7 9 7 9 7 9 7 9 7 9 7 9 7	1366 R 164 R 192 220 Till (N 248 (N 248 C 1 0 0 0 0	et. me Los linutes)	1 1 2 1	12 14- 30 3 12-
273 274 301 302 329 330 357 358 385 386 413 414 441 442	2 303 3 331 3 3 359 3 3 387 3 4 415 4 2 443 4	332 333 360 361 388 389 416 417 444 445	334 3 362 3 390 3 418 4 446 4 20	1315 3 1363 3 1363 3 1363 3 149 149 1447 447 447 447 447 447 447 44	1366 R 164 R 192 220 Till 48 (N 20 20 20 1 1 20 20 20 20 20 20 20 20 20 20 20 20 20	et. me Los linutes)	۲ ۲	12 14. 30 3
2 273 274 3 301 302 3 329 330 3 357 358 3 385 386 2 413 414 4 41 442 16 17	2 303 3 331 3 3 359 3 3 387 3 4 415 4 2 443 4	332 333 360 361 388 389 416 417 444 445	334 3 362 3 390 3 418 4 446 4 20	335 363 391 391 447 4 47 7 7 4 4 7 4 4 7 4 4 7 6 3	1366 R 164 R 192 220 Till (N 248 (N 248 C 1 0 0 0 0	et. me Los linutes)	1 1 2 1	12 14- 30 3 12-
2 273 274 0 301 302 8 329 330 5 357 358 4 385 386 2 413 414 0 441 442 16 17	2 303 3 331 3 3 359 3 3 387 3 4 415 4 2 443 4	332 333 360 361 388 389 416 417 444 445	334 3 362 3 390 3 418 4 446 4 20	1315 3 1363 3 1363 3 1363 3 149 149 1447 447 447 447 447 447 447 44	1366 R 164 R 192 220 Till (N 248 (N 248 C 1 0 0 0 0	et. me Los linutes)	1 1 2 1	12 14 30 12- 19.
2 273 274 3 301 302 3 329 330 3 357 358 3 385 386 2 413 414 4 41 442 16 17	2 303 3 331 3 3 359 3 3 387 3 4 415 4 2 443 4	332 333 360 361 388 389 416 417 444 445	334 3 362 3 390 3 418 4 446 4 20	1335 3 1363 3 1393 3 1497 4 1407 4	1366 C R 1664 R 1992 1200 The 1800 X 1800 X 1 1 0 0 2 1 0 0 2 1 0 2 1 0 2 1 0 2 2 1 0 2 2 1 1 1 1 1 1 1 1 1 1 1 1 1	et. me Los linutes)	1 1 2 1 2	12 14 30 3 12- 19.
273 274 301 302 329 330 357 358 385 386 413 414 441 442	2 303 3 331 3 3 359 3 3 387 3 4 415 4 2 443 4	332 333 360 361 388 389 416 417 444 445	334 3 362 3 390 3 418 4 446 4 20	1355 3 1363 3 1383 3 139 4 1447 4	336 C 864 R 992 711 220 1 248 1 1 0 1 0 2 1 0 2 0 2	et. me Los linutes)	1 1 2 1 2 1 0 2	12 14 30 12- 19. 6. 20 18

Round 8

December 18, 2021.

Away. Moonee Valley lost to Caroline Springs – forfeit

Round 7

January 8, 2022.

Home. Moonee Valley unable to field a team v Burnside Springs under COVID non-availability provisions.

NWMCA determined it a COVID-impacted draw

Round 8

January 15, 2022.

Away. Moonee Valley unable to field a team v Hume under COVID nonavailability provisions.

NWMCA determined it a COVID-impacted draw

Round 9

January 22, 2022.

Away. Moonee Valley unable to field a team v Craigieburn under COVID non-availability provisions.

NWMCA determined it a COVID-impacted draw

Home Club MOONEE VALLEY Play interrupted at Away Club RESERVOIR Play Resumed at		North We			cket Associa	tion	Ground 🤭 🥵	mon
Toss Won by MODN64 VALLEY Stumps Score	Wicketkeeper			Catches	_/ Stumpings_	1	Scorer(s)	
		itter			Runs as Scored			·
<u> </u>	1. JACKSON	PRICE	2	40	\$0 1 0	<u>, </u>	1999 1999 1999 1999 1999 1999 1999 199	
Over No. Bowler No. Over No. Over No. Score Sowler No.	2. MURRAY	PRICE	1441141141414	14221211 44	112144261.4			
	³ MITCH BR		111222411					
$ \begin{array}{c ccccccccccccccccccccccccccccccccccc$	4. MICHAEL		1424414122	6'411411		+		
3 1 2 43 83	5. AUAN CI		4114142	//				
4 2 11 44 84	6. DAVID LI	the second s			· · · · · · · · · · · · · · · · · · ·	1		
5 1 1 45 85 - 6 4 12 46 86			1		e i la la la	i i i i i i i i i i i i i i i i i i i		*1.0007;0.77
7 3 13 47 87	7 EDEN C			· · · · · · · · · · · · · · · · · · ·	• · · ·	- ,		
8 4 16 48 88 7	8 SHAUN A		*		<u></u>			Ú.
9 3 25 49 89	PETER	SMITH	* >>					5
$\begin{array}{c ccccccccccccccccccccccccccccccccccc$	10. GRAEME	BLOOM	2 111		· · · · · · · · · · · · · · · · · · ·			NOT
12 6 4 4 5 9 9 9	11. MINH	Vo						
13 5 42 53 93	12.					······		
14 6 47 54 94	Byes 4	5	Leg-Byes 2	2	Penalty Runs	Wides 	111	
$\begin{array}{c ccccccccccccccccccccccccccccccccccc$	Fall of Wickets Batter Out Batte	r Not Out & Score	1 6				7 400 40 00	8
17 4 68 57 97		PRICE (1) -	20 21 22 38 56 59 50 61 86 67 8 90	24 25 26 0Z 23 24	37 38 39 40 47 65 00 07 00 50		40 47 X6 5 74 75 70	40 50 77 78
18 3 73 58 98	3 for 118 07801 11	(26) (53)	14 15 110 117 112 <u>143 144 145</u> 170 171 172 173	140 110 120 140 147 178 174 175 176	121. 122 123 124 125 149 150 151 152 163 177 178 179 180 181	126. 127 126. 127 126. 127 128 151 153 182 183 184 185	102 103 104 130 131 132 136 159 160	100 100 100 134 101 192
19 4 83 59 99	stor 161 COMMINY BL	$\frac{1}{10} \frac{1}{10} \frac$	170 171 172 173 198 199 200 201 226 227 228 229 254 255 256 257 282 283 284 285	202 203 204	205 206 207 208 209	210 211 212 213	3 214 215 216 1 242 243 244	189 190 1 217 218 2 245 246 2
20 3 8 60 100 21 6 9 61 101	Tor 163 DEL CITIE BU	281 20m 4 309	310 311 312 313	314 315 316 3	289 290 291 292 293	238 239 240, 241 266 267 268 262 294 295 296 297 322 323 324 325 350 351 352 353 378 379 380 380 406 407 408 406	9 270 271 272 7 298 299 300 5 326 327 328 3 354 355 356 1 382 383 384	273 274 2 301 302 3 329 330 3 357 358 3
22 j 99 62 102	9 for 172 SMITH BLO	365	338 339 340 341 366 367 368 369 394 395 396 397 422 423 424 425	398 399 400 4	401 402 403 404 405	294 295 296 297 322 323 324 325 350 351 352 353 378 379 380 381 406 407 408 409	9 410 411 412	357 358 3 385 386 3 413 414 4
23 6 113 63 103	10 for	421	422 423 424 425	426 427 428 4	429 430 431 432 433	434 435 436 437	7 438 439 440	441 442 4
24 1 3/122 64 104	Bowler	1 2	3 4 5	6 7	8 9 10 11	- Bowling Details	s By Over - 14 15 16	17
25 b 15 b 105	Bowler M. GIBSON B. STANIEN B. CORNWEN S. PHIFTER G. LYNCH C. LYNCH D. Fell	M M	3 4 5 1	·····				
$\begin{array}{c ccccccccccccccccccccccccccccccccccc$	2	: wil . X 14. 4	M # 11 2 . 1 12 15 15 15 15 15 15 15 15 15 15	13 Wm			<u> </u>	
27 4 4 148 67 107 28 2 155 68 108	D.Stanler	12 11	5 22 22			······································		
28 2 155 68 108 29 4 161 69 109	B. CORNWell	1.5	492 114 2.2.		•	· · · · · · · · · · · · · · · · · · ·		
30 2 (12) 70 110	S.Pfifter	with the second se	41.2 ···11.4 2·2··6 4 1/ 9.2 27	4WX11 4 2				
31 <u>5 162</u> 71 111		141.14	44.2 1114 22 200 16 22 32 19 10 18 19 10 18 10 41 41 44 442	1 20 44 				
32 1 113 72 112	<u>u</u> thinch		19 10 41 442:4	2-15			The second secon	
33 5 7/12 73 113	c. Lynch	M 4	12 26 92		• • •			
	D.A-II						North Martin and an an and an and a set of a set	
	3.							
	· · · · · · · · · · · · · · · · · · ·						<u> </u>	
37 77 117 38 78 118).			· .				_
39 79 119								
40 80 120	Captains sign here agreeing to scores					1		
		in the second						

o Park Age Groups 6THS Round No. 10 _Umpire(s) Date 29/1/22 How Out & Fielder Bowler Total CAUGHT STANLEY 0 CAUGHT 74 PFIFTER CAUGHT G LYNCH 15 BOWLED GIBSON 44 RUN 17 OUT STANLEY CAUGHT О RUJ DOT O LIBSON 0 λoch⊤ G. LYNCH 4-TUMPED 5 70.0 15 \$ No Balls 1 Total Batting 31 79 Extras / Penalties 13 Innings 172 . Total Wickets 9 Lost Comp Ret. Time Lost (Minutes) No Balls Overs Wides Mdns Wkts Runs 18 19 20 74 13 5 22 1 צ ד 29 44 ÷į 6 1 15 5 42 1 35 6 7 165 Totals

b MODWEE Valley RESIVENT MAYSTON by MVCC	Play Resumed at	AUAN CUMMING	2nd Innings of RESERVEN	Association Ground OCN	tono Park Umpire(s)		
by <u>wvcc</u>		Wicketkeeper MURRAY PRICE,	Catches //	Stumpings/_Scorer(s)		Date 291	1/22
	-	In Out Rego No. Batter	11 +11++1111++11+1111>>>	Runs as Scored	How Out & Fielder	Bowler	Total
		1. m. QUINN			CAUCHT SMT4	LUBANSKY	`32
owler ver Ni owler ver No		2. B. STANLEY -	277		Bowles	Vo	
ක් Score රික් Score රික්	Score	"M. GIBSON	4277				2
0 - 7 .41 81			211411244		LAW	٧٥	6
2 13 42 82 1 1 - 13 43 83		C LYNCA			m. PRICE (WK)	DEL CITTO	20
2 1 - 19 44 3 84		5. S. PFEIFER	141111211116112116611111		DEL CITTO	SMITH	45
2.21 45 . 85		G. LYNCH	11 4 1111 1 26116111 41	Rec	NOT OUT		
2 2 - 2 6 46 86				Schuit	GULHT	· · · · · · · · · · · · · · · · · · ·	36
1 29 47 87		j. COLNISELL		Reservice	BRITTON	COMMING	16
3 30 48 88 .	÷	° D. F611		mg. I	TU UT		0
37 49 89		9.		MR VS TO			
3b 50 90		10.					
H 3 8 51 91 3 3 9 52 92		11.		WON VON			
3 39 52 92 4 5 3 93							
F 73. 33 93 5 3.50 ⁵⁴ 94		12.					
5. 55 95	<u>E</u>	Byes I	Leg-Byes Penalty R	Nuns Wides HHL II)		<u> </u>	
62 56 96		Fall of Wickets Batter Out Batter Not Out & Score	8 -0-1 Val 8		4 324 22 24 25 20 2	Total	1
6 8 57 9 7	1 1	Tor 13 STANLEY QUINN 4 57	32 31 32 36 31 26 66 27 26 59 50 60 Val 22 63 62 66 66	20 40 11 42 13 44 45 48 47 48 4 87 88 89 470 71 72 70 14 75 76 7	7 50 51 52 53 54 5 7 78 79 80 81 82 8	Batting	157
76 58 98	3 fc	1 21 - LIBSON QUINN 6 10 50 C. LYNCH QUINN 13	144 145 110 117 115 120 141 122 142 196 144 145 176 147 149 140 140 170 171 172 133 174 175 176 177 178	96 96 97 98 97 180 181 162 193 194 10 123 124 125 126 127 128 129 120 121 122 12 154 122 123 154 155 156 157 158 159 100 12 179 180 181 182 183 184 185 186 187 188 18 207 208 209 210 211 212 213 214 215 146 147	5 105 167 108 189 110 11 3 134 135 136 137 138 13 1 182 183 184 169 196 16	+12 Panalties	16
7% 59 99	5 fc	or 130 PEGIECA : L. LINCH 11 225	198 199 200 201 202 203 204 205 206	179 180 181 182 183 184 185 186 187 188 18 207 208 209 210 211 212 213 214 215 216 21 235 236 237 238 239 240 241 242 243 244 24	9 190 191 192 193 194 19 7 218 219 220 221 222 22	5 196 Total	173
83 60 100 .		or \$ 168 BAN 16 CORNWER C. LYNCH 30 253 281	254 255 256 257* 258 259 260 261 262 282 283 284 285 286 287 289 290 200	207 208 209 210 211 212 213 214 215 216 21 235 236 237 238 239 240 241 242 243 244 241 263 264 265 266 267 268 269 270 271 272 27 291 292 293 294 295 296 297 298 299 300 30 319 320 321 322 323 324 325 366 357 328 328 347 348 349 350 351 352 353 354 356 355	3 274 275 276 277 278 279 1 302 303 304 305 306 303	252 Wickets 252 Wickets 280 Lost 7 308	6
- % 61	8 fo	or 337 365	338 339 340 341 342 343 344 345 346 366 367 368 369 370 371 372 373 374	263 264 265 266 267 268 269 270 271 272 277 291 292 293 294 295 296 297 298 299 30030 319 320 321 322 323 324 325326 327 328 322 347 348 349 350 351 352 353 354 355 356 356 357 376 377 378 379 380 381 382 383 384 384 403 404 405 406 407 408 409 410 411 412 431	9 330 331 332 333 334 334	⁵ 336 Comp ³ 364 Ret.	
4 - 9 3 ⁶² 102	9 fo	101	394 395 396 397 398 399 400 401 402 422 423 424 425 426 427 428 429 430	347 348 349 350 351 352 353 354 355 356 35 375 376 377 378 379 380 381 382 383 384 38 403 404 405 406 407 409 410 411 412 411 431 432 433 434 435 436 437 438 439 440 444	7 358 359 360 361 362 363 5 386 387 388 389 390 39 3 414 415 416 417 418 419 1 442 443 444 445 446 447	3 364 Ret. 392 420 Time Lost 448 (Minutes)	
94 63 103	÷			- Bowling Details By Over -		2	
96 64 104		Bowler 1 2	3 4 5 6 7 8 9	9 10 11 12 13 14 15 16	17 18 19 20	Overs Mdns Wides No Ba	Wkts Runs
- 99 65 105		Bowler 1 2 MINH VO 0-6 WM 2 DAVID LUBANSKY 11. MITCH BRITTON 11. 0-1 2	2. 2				2 34
JOD 66 106 J1 % 67 107	2.	NAVIN LIARANCIA	···· ·································			- "	
107	3		-16 1-23 25 36 			. <u>1</u> 0	j 41
129 69 109	5	MITCH BRITTON				701	0 19
- S - 131 70 110	4.	PETE CMITI			· · · · · · · · · · · · · · · · · · ·	7 1	•
142 71 3 111	5.		12 13 16 19 1-21 1141 211 6614 16-1				1 21
- 153 72 112		EDEN DEL CITTO	1. 0. 1 19 24 42 51			6 0	1 51
162 73 113	6.	GRAEME BLOOM					
6-168 74 114		MURRAY PRICE					
. 75 115	8.						
76 116	<u> </u>	HLAN CUMMING DIX				10	16
77 117	9.					· · · · · · · · · · · · · · · · · · ·	
78 . 118							
	terreturne and the second s						1
79 119 80 120		Captains sign here agreeing to scores			Totals 4	.2 2	6 178

CREENVAL

Play interrupted at

North West Metropolitan Cricket Association

Away Club MONKE VALLEV

Home Club

Play Resumed at

Ground ARCNA REC RES-

Tos	s W	on by	, Green	VA4	£			8	Stumps S	core		
											In	Out
									: - ()			
	o.	Ň		ö	No.		ö	No.	1 i i i i		1	
	Over No.	Bowler No.		Over No.	Bowler No.		Over No.	Bowter No.	й. 1917 г. – 1917 г. – 1		2	
	ð	Å	Score	ð	ß	Score	ð "	8	Score	1	3	
	1	۱	0-11	41			81		1			
	2	2	0-16	42			82		х. 		-	
	3	1	0-31	43			83		, .			
	4	2	1-41	44			84		n ·			
	⊂ 5	3	1-43				85					
	6		1- 44		-		86		- 2 ^{- 2}			
	7		1-49	9			87					
	8		1-61	48			88		80 g	·		
	9		1-71	49			89			7		
	10	H	2-75	50			90			2		
	11	7		51			91					
	12	3		-		······						
		7	2-86 2-89	52			92		-			
	13	5		53			93			,		
	14	4	2-91	54			94	•			By	es
	15	6	2-100	55			95			• .		11
	16	4	3-109	56			96			<		all of Wic
	17	6	3-112	57	×.		97				1 for 2 for	41
	18	4	4-116	58			98				3 for	101
	19	6	5-120	59			99				4 for 5 for	119
	20	4	5-121	60			100				6 for	122
	21	6	6-125	61			101				7 for 8 for	144
	22	-	6-133	62			102				9 for	207
	23	1	6-133	63			103				10 for	manera anner a bassa verbasa
	24	5	6-138	64			104					
	25	1	6-143	65		Manda and A. Says (1999) - 1 9 (1999) - 1999	105				1.	/
	26	5	7-164	66		C	106		196-06-01-100-00-00-0-1			Μ.
	. 27	ר ו	7-148	67		-11.15 -1 - 15	107				2.	P .
	28	5	7-15	68			108				3.	. 0
	29	2		69			109				з. (Sav
		1.	7-164			١	-				4.	Pai
	30	3	7-18			. \	110					¢,
	31	7	7-18	7 1		-	111				5.C	÷.
	32	4	7-192	72			112				6.	
	33	7	7-201	73			113					n
	34	1	8-202	74			114		and the second		7.	Δ
	35	6	8-207	75			115				8.	רי
	36			76			116					
	37			77			117				9.	
	38	-		78			118				5 41 - 11 - 14 - 14 - 14	
	39			79			119				[
21 - 5 - 5	40			80			120				Ca	ptains
				2	1		1		i .		1.1	

	N MARANA SA SA		1st	t2n	d	Inning	s of <u>C</u>	nce-	IVAL-	G									•	•
	Wicketkeepe	ſ	/				Cato	hes			Stumpi	ngs		I		Score	er(s)			0 Mart
Out Rego) No.	Batter				2/		, 		R	Runs as S	cored								F
	1. R. Ma	nikkuwa	dv			342		²	•		· · · · · · · · · · · · · · · · · · ·		· 7	<u>γ</u>				- 1449 - 14 - 14 - 14 - 14 - 14 - 14 - 1	·····	Bo
	2. M. M.	ziorin		1.2	46	³⁾ [1] ⁶	<u> </u>	>>	(a))											Run
	3. D.Fer	nando		44	-41	4411	⁽²³⁾ 4	121	3.)	1	4(3°	41	<u>}</u>							Cau
	4. C-CLO	rNotow	YUZ	4	212	14(14)	<i>}</i> }	<u></u>			•							· · · · · · · · · · · · · · · · · · ·		ca
	5. S. Pat		······	14	*				****			- A								Bow
	6. A.Me			11	131	11(10)	31/1	11	221	115	<u>}</u>	<u> </u>	P							Ru
	7. H. Zaidi		·	77								<u>```</u>	<u> </u>							Can
	8. K. Ranasir	anono.		24	-1116	^{a)} 1))	-					·		2.1						
		· · · · · · · · · · · · · · · · · · ·				2'''6		16 (0)	30)41	:>>				ć.			5 In			BII
	^{9.} T. Heway			1	~~															Cau
	10. V. Kalubo		· · · · · · · · · · · · · · · · · · ·				· .													Do,
	11. T. Warna	kalusunya									1, 1, 1, 1, 1, 1, 1, 1, 1, 1, 1, 1, 1, 1						99	*****		
	12.								· · · · · ·											
s 	<u>+ , .</u>		- 4	Leg /	-Byes			— I	Pen	alty Run	IS			Wide	s .LH	t 4	ЧĬН	1 1	-16	No
l of Wickets	Batter Out	Batter Not Out & So	. a	1 2 0 30		4 5 3 <u>2 33</u>	34	7 35 4	8 9	- 19 38		43	14 42	15 - 18 45 - 44	47	- <u>18</u> 40	<u></u>	~20	24 - 24 19 - 150 17 - 78	2 23 5/ 8 70
41 \	Manikkuwadu M. Meiorin (17)	p.fernando (2	3) 1	7 <u>50</u> 586	59 87	60 AT 88 90		83 5 1 1 1 1 1 1 1 1 1 1 1 1 1 1 1 1 1 1		66 94 122	67 68 25 26		43	22 22 99 100	101	74	75	76 104 10	15. 100	8 79 6 197
101	0. Economy (32)	e Expander (3	5) 14	1 142 9 170	143	116 417 144 145			8 40	122 150 178	23 424 131 452	-125 -153 -181-		27 128 55 456 83 184	157	-130 -158 -186	159	133 1 160 1	85 12 51 166 80 194	6 107 4 435 9 463
116	S. Patel (5) D. Fernandos (44)	P. Fernando (4 A Maindo (1)	3) 19 22	7 100		2 80 201 228 229	202	263 20 231 23	6 177 + 205 2 233	206	2 97 208 235 236	200	210 2	11 212	213	214		216 2	17 218	8 219
122	H. ZAIG. (0)	A. Moinco (P	25	3 254	255 · ;	256 257	258	259 26	0 261	262	263 264	265	266 2	39 240 67 268	241 269	242 270	271	272 27	73 274	6 247 4 275
144	K. Ranasinabay	A.Meiron(5 30	9 310	311	284 285 312 313	314	287 28 315 31	6 317	318 3	291 292 319 320	321	322 3	95 296 23 324	297 325	298 326			01 302 29 330	2 303 0 331
201 207	K. Ranasinakay T. HEWAPATHigan AMGROON	A. Mairon 30	33 36 39 42	7 338 5 366 3 394 1 422	395	340 341 368 369 396 397	342 370 398	343 34 371 37 399 40		374 :	347 348 375 376 403 404	377	350 3 378 3 406 4	51 352 79 380 07 408	353 381 409	354 382 410		356 34 384 38 412 4	57 358 35 386 13 414	
		<u>, , , , , , , , , , , , , , , , , , , </u>	42	1 422	423	424 425	426	427 42	8 429		431 432		434 4	07 408 35 436	437	438		440 44		2 443
	Bowler	1	2	3	4	5	6	7	8	9	10	44	,	lowling E	1	. F		10	47	
Λ T-	EARHAN	61	3200	*****	1.1.3	· iell	• d • C	XILE	0	3	10	11	12	13	- 1	4	15	16	17	18
_	TOOR	0/11	32 46 0/36 422 2× 1/35 47 0/7	0/26	C/31	0/35	6-41	1-42							+					
2.0 T.	xylo,	· ?/5	1/15	1/16	4.04										-		; , ,	,		
SAVUU	shan Devk		47	440	41002	1. 	1264		1											
^ ,	N = 1	•*1.4	2	*2***	1×44	4x	0/40					<u> </u>								
K=		015	0/8	0/10	1/19	2/23	2/24	2/28					-						-	
Bloc	min	• 34•	t= HH	о с ф ; Х е	41110		£>				÷ .									2
-+ \UT-		0/8 • 00	0/13	1/14 100•×	1/2)	100A														2 2 2
han	Igroor UBA	SHYAN 0/9	T 0/12	1/16	0120 2120	5/24				-				· · · · · · · · · · · · · · · · · · ·						
<u></u>	WOTTS	0200	0101																	
,,, U	Igruoruga KIOTIS	015	0-14								· · · · ·									
										-			-						, · · · · ·	
					-	-														
												-								
		ba	M	,		- A	L	-1		1									1	
otains sigr	here agreeing to sco	pres Pr				······														

Age Groups Round No. 1 __Umpire(s) Date 5/2/2021 low Out & Fielder Bowler Total wled P. Taylor 28 Out 17 RAVMENT ght Devkota Hargrowes 44 DEVKOTA ught Parminder 14 iled Parminder 5 28 nout m. PRILE Hargraves FANHAN ight 0 UMPTED BLOOM 10 FARHA~ 36 eight BASHram Ø tolet Balis 💈 👭 4
 28
 Total Batting
 182

 112
 Extras / Penalties
 25

 112
 Penalties
 25

 114
 Penalties
 25

 115
 Total
 207

 124
 Wickets 9
 207

 1252
 Wickets 9
 Lost

 13
 364
 Ret.

 19
 420
 Time Lost (Minutes)
 Innings Total 207 cc No Balls Wides Overs Mdns Wkts Runs 20 19 7 1 42 4 28 0 6 D 0 46 70 2 28 40 1 21 50 2 23 0 14 20 7 202 351 Totals

$\begin{array}{c c c c c c c c c c c c c c c c c c c $	Fround ARENA NO UMPIR
$\begin{array}{c c c c c c c c c c c c c c c c c c c $	corer(s)
$\begin{array}{c c c c c c c c c c c c c c c c c c c $	-
$\begin{array}{c c c c c c c c c c c c c c c c c c c $	
$ \begin{array}{c} a \\ c \\$	
$ \begin{array}{c} 1 \\ 1 \\ 1 \\ 1 \\ 1 \\ 1 \\ 1 \\ 1 \\ 1 \\ 1 $	
$ \frac{1}{2} \frac{1}{22} \frac{1}{24} \frac{1}{6} \frac$	
$\begin{array}{c ccccccccccccccccccccccccccccccccccc$	
$\begin{array}{c c c c c c c c c c c c c c c c c c c $	
$ \begin{array}{c ccccccccccccccccccccccccccccccccccc$	-
$ \begin{array}{c ccccccccccccccccccccccccccccccccccc$	
$\begin{array}{c c c c c c c c c c c c c c c c c c c $	
$\begin{array}{c ccccccccccccccccccccccccccccccccccc$	
$\begin{array}{c ccccccccccccccccccccccccccccccccccc$	
$\begin{array}{c c c c c c c c c c c c c c c c c c c $	
14 5 15 16 54 94 16 14 55 65 95 96 96 97 11 16 11 14 7 Penalty Runs Weiss 111111 16 55 55 66 96 96 97	-
$\begin{array}{c c c c c c c c c c c c c c c c c c c $	
$ \begin{array}{cccccccccccccccccccccccccccccccccccc$	min
$\begin{array}{c ccccccccccccccccccccccccccccccccccc$	11
$\begin{array}{c ccccccccccccccccccccccccccccccccccc$	16 19 20 21 46 47 48 49 75 76 77 77
$\begin{array}{c c c c c c c c c c c c c c c c c c c $	02 100 104 105 1 00 481 132 130 4
$\begin{array}{c c c c c c c c c c c c c c c c c c c $	86 187 188 189 1
$\begin{array}{c c c c c c c c c c c c c c c c c c c $	70 271 272 272 0
$\begin{array}{c ccccccccccccccccccccccccccccccccccc$	70 271 272 273 2' 98 299 300 301 31 26 327 328 329 33 54 355 356 357 34 82 383 384 385 31 10 411 412 413 4
$\begin{array}{cccccccccccccccccccccccccccccccccccc$	82 383 384 385 31 10 411 412 413 4 38 439 440 441 44
$\begin{array}{c ccccccccccccccccccccccccccccccccccc$	
$ \begin{array}{c ccccccccccccccccccccccccccccccccccc$	15 16 17
$\begin{array}{c ccccccccccccccccccccccccccccccccccc$	
$\begin{array}{c ccccccccccccccccccccccccccccccccccc$	· · · · · · · · · · · · · · · · · · ·
37 77 117 9.	
38 78 118	
39 79 119 40 80 120 Captains sign here agreeing to scores	
40 80 120 Captains sign here agreeing to scores	

1 REC. 165. Age Groups Umpire(s) Round No.11 Date 5-2-2022 How Out & Fielder Bowler Total 35 B.M caught 51 caught W.r $T \cdot W$ Caught 0 Bowled copler 16 Brunout B.W ١ Caught T.H 17 Notout 7 revised to the sout MA T.W Bowled 0 hot ont No Balls 2
 34
 25
 20
 27

 52
 50
 64
 55

 98
 98
 98

 188
 199
 110
 114

 136
 137
 138
 139

 164
 165
 166
 167

 192
 193
 194
 195

 220
 221
 222
 223

 248
 249
 250
 251

 276
 277
 278
 279

 304
 305
 306
 307

 323
 333
 334
 335

 360
 361
 362
 363

 388
 389
 390
 391

 416
 417
 418
 419

 444
 445
 446
 447
 28Total
Batting56Batting57Extras /140Penalties140Innings140Total224Vickets252Wickets280Lost308Comp364Ret.392Time Lost448(Minutes) Total Batting
 22
 25

 60
 64

 776
 79

 106
 107

 124
 425

 150
 191

 218
 219

 224
 247

 274
 275

 302
 303

 330
 331

 358
 359

 386
 387

 144
 415

 442
 443
 109 205 Innings Total Wickets Lost Comp Ret. Time Lost (Minutes) 134 Ce /136 cc No Balls Wides C Overs Mdns Wkts Runs 18 20 19 21 5 16日 7 16 2 7 11 7 25 6 31 3 13 6 121 રડ Totals

Home Club Mannee Jalley Away Club Pascoe Jale cent			st Metropolita			Ground OF	
Toss Won by PVC		per M. PRICE 1		tches/	No. 1 Contraction	Scorer(s)	
	In Out Rego No.	Batter		135F	Runs as Scored		
	1. A S	TANLEY	2121/4-114	6614141	12		49
Over No. Bowler No. Over No. Over No. Dver No.		Deagu	114-1114-4	-4411112	-4111121	424-44-1126	64/16
O B Score O B Score O B	Score	BERRY	2121/4-114114-11114-4114-4 (-3) 1411 14-	1144661111	21(371>>7	, .	
1 <u>1</u> M 41 81	<u>s.</u> <u>S.</u>	KISTONSKI	114241141		42		
2 3 4 42 82	4. I. G	UNAWARDENA	11424141	1241266	241/161	124 >>;	7
3 1 6 43 83		ACILOTTO					
4 <u>3</u> 7 44 84 5 7 45 85							
5 + 45 = 85 = 6 + 46 = 86		RYCESON	· · · · ·				1-1-1-1-1-1-1-1-1-1-1-1-1-1-1-1-1-1-1-
$\begin{array}{c ccccccccccccccccccccccccccccccccccc$	7.				· · · · · · · · · · · · · · · · · · ·		
8 <u>(</u>)) 48 88	8.				1 · · ·	····	
8 6 22 48 88 9 2 36 49 89	9.				<u>_</u>		
10 4 4 2 50 90	10.						
11 4 53 51 91				· · · · · · · · · · · · · · · · · · ·			
12 2 6 52 92	11.				1011 (1) (1) (1) (1) (1) (1) (1) (1) (1) (
13 4 68 53 93	12.						
14 3 7 1 54 94	Byes 1		Leg-Byes	Penalty Rur	s	Wides 111112	
15 80 55 95 16 3 83 56 96	Fall of Wickets Batter Out	Batter Not Out & Score					
16 3 8 56 96 17 6 1/8 57 97			$\begin{array}{cccccccccccccccccccccccccccccccccccc$	35 38 37 38 65 64 65 66	$\begin{array}{cccccccccccccccccccccccccccccccccccc$	$\begin{array}{cccccccccccccccccccccccccccccccccccc$	20 21 48 49 26 77
18 192 58 98	1 for 89 Stanley 2 for 137 S. Ristovs	C. Berry (40) 57 EL C. Borry (98) 410 141		41 22 25 84 110 120 121 122	95 96 97 98 99 123 124 125 120 127 151 152 152	100 101 102 103 10 	04 105 -4 02 135 -1
19 4 199 59 99	4 for 5 for	.169 .497	170 171 172 173 174 198 199 200 201 -202	175 176 177 178 • 203 204 - 205 - 206	179 182 183 184 188 179 180 181 182 188 207 208 209 210 211	$-\frac{150}{194}$, $\frac{167}{185}$, $\frac{158}{196}$, $\frac{159}{107}$, $\frac{16}{18}$ $-\frac{194}{212}$, $\frac{165}{213}$, $\frac{196}{214}$, $\frac{107}{215}$, $\frac{16}{214}$	30 <u>161 1</u> 88 189 1 16 217 1
20 7 1/19 60 100	6 for	225 253 281	226 227 228 220 230 254 255 266 267 258 282 283 284 285 286 310 311 312 313 314		235 236 237 238 237 263 264 285 296 287 291 292 293 294 295 319 320 321 322 323 347 348 349 350 351 375 376 377 378 379	240, 241 242 243 24 268 260 270 271 27 296 297 298 299 30 324 325 326 327 32	44 243 2 7 <u>2 273</u> 2 00 301 3
21 7 1/124 61 101	7 for 8 for	309 337 365	310 311 312 313 314	253 260 261 262 287 288 289 290 315 316 317 318 343 344 345 346 371 372 373 374 399 400 401 402	263 264 265 266 267 291 292 293 294 295 319 320 321 322 323 347 348 349 350 351 375 376 377 378 379	288 260 270 271 27 296 297 298 299 30 324 325 326 327 32 352 353 354 355 35 380 381 382 383 38	28 329 3
22 2 2/113 62 102	9 for 10 for	393 421	394 395 396 397 398	371 372 373 374 399 400 401 402 427 428 429 430	375 376 377 378 379 403 404 405 406 407 431 432 433 434 435	352 353 354 355 35 380 381 382 383 38 408 409 410 411 41 436 437 438 439 44	34 385 3 12 413 4 40 441 4
23 7 2/150 63 103					- Bo	wling Details By Over -	
24 2 2/166 64 104	Bowler	1 2	$\begin{array}{c ccccccccccccccccccccccccccccccccccc$	7 8 9	10 11 12		16 1
$25 \frac{7}{2} \frac{2}{172} \frac{2}{65}$ 105	1. M. VG	M :: 21	VI	6 24 12 :	• ?		
-26 6 2/182 66 106	2	10 24 2	64 641 - 25 40			· · /	
27 3 2/190 67 107 28 6 2/197 68 108	<u>G</u> bloom	3 771	35 1/51	110			······································
$\begin{array}{c ccccccccccccccccccccccccccccccccccc$	3. P. Taylor	2.10000	6 1 1 1 1 4	11 • 24 1 35			
30 <u>C</u> 2/222 70 110	T. KAPATEL	1 0 4 0 4 4	6110 10 141 13 16 18 26 11 112 0.11 00 4.100 10 00 27 34 38 42				**************************************
31 1 2/23 2 71 111	5	11 18	27 34 38 43				
32 4 2/242 72 112	5. M. farhan	1 4 - 16 - 6 0 0 1	A. A. 2. 11		· · · · ·	· · · · ·	······································
33 2/253 73 113	B LONDASK-	1 001 004	4. 012W 110 .124 1. 0144 . 11 1.7 1-211-31 1-2 1.4 1.9	061		· · · · · · · · · · · · · · · · · · ·	
34 4 2/265 74 114	· A SKIOTOS	·] · 11 · · ·				r	
35 3 2/274-75 115	8.	5 13	19		•		· · · · · · · · · · · · · · · · · · ·
. 36 76 116						· · · · · · · · · · · ·	
37 77 117	9.						
38 78 118 39 79 119							
40 80 120					· · · · · · · · · · · · · · · · · · ·		
	Captains sign here agreeing to s	CORES					

5

Park Age Groups Round No. 12 _Umpire(s) Date 12/2/21 How Out & Fielder Bowler Total Labasky 43 go Bowled 138 NOT OUT 5 LBW G BQUOM 65 NOT DUT 1. - . . . • No Balls 5
 25
 26
 27
 28
 Total Batting

 51
 52
 53
 55
 56

 79
 80
 27
 28
 55

 107
 108
 109
 110
 111

 135
 136
 137
 136
 147
 187

 163
 164
 165
 167
 166
 167
 168

 191
 142
 135
 167
 167
 168
 187

 194
 142
 153
 147
 165
 167
 168

 219
 220
 221
 225
 224
 Wickets

 247
 248
 240
 250
 257
 265
 Lost

 303
 304
 305
 306
 307
 308
 Comp

 331
 332
 333
 343
 355
 364

 387
 388
 389
 390
 391
 392

 415
 416
 417
 418
 419
 420
 Total Batting 251 23 16 274 Z No Balls Wides Overs Mdns Wkts Runs 19 20 18 5/ 7 0 2_ 4 D 51 1 6 રડ 0 7 0 55 0 7 政政 2 7 σ 1 59 ΙŢ 3 0 021 **F**2 U, Totals 35 Z 2 272

Home Club MOONGE VALLEY	Play interrupted	North West Metropolitan Cricket Association	Oracia D.O.
Away Club PASCOL VALL GENTHOL	Play Resumed a	at Innings of MODN66 VALL6Y	Ground On mo~
Toss Won by PV こ	Stumps Score	Wicketkeeper	
	a da A	In Out Rego No. Batter Runs as Scored	Scorer(s)
	_1 _1	1. S. DAYMONT "24" ··· 1 ··· 1 ··· 1	
Over No. Dowler No. Over No. Over No.			
O Ver No. No. No. No. No. No. No. No. No. No.	Score	J PRICE // 17	
1 1 3 - 4 41 81		3. m. Jo	
2 3 6-10 42 82		T. KAPITEULI 41	
3 t 3-13 43 83		5. m. PRICE	
4 3 1-13 44 84			-
$\begin{array}{c ccccccccccccccccccccccccccccccccccc$		A. JKIOTIS //	,
6 3 1-28 46 86 7 2 1-30 47 87		"a.bloom "	
⁸ 5 1 - 31 ⁴⁸ 88		8. D. LUBANKY 41/24- 77	••••••••••••••••••••••••••••••••••••••
9 2 1-38 49 89		* K. JAMES 177	asterna and a starting of the start of the s
10 5 1-35 50 90	Ah an 1997 - Anno 1997	IN O THES	/
11 2 2-38 51 91		10. P. Tarwa N.O.	N
12 4 2-41 52 92		11. M. LUBANSKY	· · · · · · · · · · · · · · · · · · ·
13 <u>2 2 49</u> 53 93		12. M LUBANTY	
14 L 3 · L 9 94		Byes 11 A Leg-Byes Penalty Runs Wides 11	
$\begin{array}{c ccccccccccccccccccccccccccccccccccc$			111144112
$\begin{array}{cccccccccccccccccccccccccccccccccccc$			10 10 20 21 16 11 18 20
18 4 5 - 64 58 98		2 for 7 8 S, RAYAKAT M. UD 00 00 00 20 93 93 93 99 99 98 99 100 101	102 103 104 105 1 130 131 132 133 1
19 6 5.65 59 99		$\begin{array}{c c c c c c c c c c c c c c c c c c c $	158 159 160 161 1 186 187 188 189 1
20 4 6-7 60 100		$ \begin{array}{c ccccccccccccccccccccccccccccccccccc$	242 243 244 245 2 270 271 272 273 2
21 7 6-72 61 101		7107 DL DAMES 6LOV 309 310 311 312 313 314 315 316 317 318 319 320 321 322 324 235	326 327 328 329 3 354 355 356 357 3
22 1 6-11 62 102		421 422 423 424 425 426 400 400 402 403 404 405 406 407 408 409	382 383 384 385 3 410 411 412 413 4 438 439 440 441 4
2376-763 103			n ann an 1975 an thainn a start ann an 1975 a tha air anns a stratachair anns an
24 6 - 70 64 104		Bowler 1 2 3 4 5 6 7 8 9 10 11 12 13 14	
25 - 60 = 65 = 105 = 26 - 106 = 10		$\frac{1}{\sqrt{2}}$	
$\begin{array}{c ccccccccccccccccccccccccccccccccccc$		2. V BHATT 1. 4. W	
28 5 7-57 68 108		0-2 0.8 1-14 1-15 M 2-16	
29 7 7 - 69 109	· · · ·	G KOSS WAR IN WAR IN WAR IN THE IS INTO IS I	
30 5 7-96 70 110	• 254	4. B SACIACTO 0-41-4 246 NM 3400	N JA RI
· 31 2 7-45 71 111		5. P HD / C + C Q + 1 - 4 1 - 4 2 - 6 WM 3730	- 2
32 2 7 96 72 112		6 CONCENTRATION IN 1-1	4
33 3 7 - 9 73 113			1-
34 2 6 - 4 74 114 35 1 75 115		7. L DIEDOHITAN Hier Alas We Welr	
35 1 75 115 36 76 116	•••	8. franki 11/0-1 9-6 0-8 0-4 0-11	
37 77 117		9.	
38 . 78 . 118			
39 79 119			
40 80 120		Captains sign here agreeing to scores	

erana i k

. --

a pre la merio de partes

and the second second

 \mathcal{O} O PARK GAST Age Groups Round No. 12 Umpire(s) Date 12/2/2022 How Out & Fielder Bowler Total BOWLOO. BHATT T Ross C. 8 c. Behind SACIO 18 SACIOLODO 5 wan SAC BowleD 15 RUN OUT Not out 6 C. BHATT 5 BRYSEN LBW TOT OUT 6 DNB No Balls Total 58 -28
 26
 27

 54
 65

 62
 53'

 110
 111

 138
 139

 166
 167

 194
 195

 222
 223

 250
 251

 278
 279

 306
 307

 344
 335

 362
 363

 390
 391

 418
 419

 446
 447
 28 59 112 140 168 196 224 250 308 336 336 336 392 420 448 Batting 81 109 137 165 193 221 249 277 305 333 361 389 417 445 Extras / 33 Penalties Innings Total Wickets Lost 91 ce Comp Ret. Time Lost (Minutes) Overs Wides S Mdns No Ba Wkts Runs 18 19 20 7 2 11 7 2 3 2 16 5 18 2 2 5 U 2 2 2 5 5 11 795 35 11 23 Totals

$\begin{array}{c c c c c c c c c c c c c c c c c c c $		active SPRINES	12	2nd Inning	gs or <u>ve ve</u>	- V/44	-26 7				mv Hom		
$ \begin{array}{c ccccccccccccccccccccccccccccccccccc$	on by <u>₩√cc</u> Stumps Score	Wicketkeepe	r1		Catches		Stu	mpings_			Scorer(~ALS P S)	17
2 3 3 4 2 Show RAYALENT Initis on minute is an initis an initis on minute is an initis on minute is an initis o							Runs	as Scored		-			·
2 Simon 2 Shaway RAYALENT Initis on minute in	o o o		RAHMAN	4111+77	24	°.		11 1 10 1 - Marcell and 10 1 1 and 10 1 and 10 1 1 1 1 1 1 1 1 1 1 1 1 1 1 1 1 1 1	• ·		-		
$\begin{array}{c c c c c c c c c c c c c c c c c c c $	wler No. wler No. wler No. wler No.	2. SHARN	RAYMENT	hintie min min	11211 >>								
$\begin{array}{c c c c c c c c c c c c c c c c c c c $		3. ALLAN	J CUMMING	144 >>>									
$\begin{array}{c c c c c c c c c c c c c c c c c c c $													
$\begin{array}{c c c c c c c c c c c c c c c c c c c $	1 U - 18 43 83		and the second					· · · · · · · · · · · · · · · · · · ·	· · · · /	(
$\begin{array}{c c c c c c c c c c c c c c c c c c c $				41->>									
$\begin{array}{c c c c c c c c c c c c c c c c c c c $							a						
$\begin{array}{c c c c c c c c c c c c c c c c c c c $		the second s	· · · · · · · · · · · · · · · · · · ·	$-\mu$	<i>V</i>				i				
$\begin{array}{c c c c c c c c c c c c c c c c c c c $					//	2							
N S Let 61 61 61 12 S A 62 62 62 62 63 63 64 74		* J. PE	TROPOULOS	1+41412									
12 3 4 5 6 5 6 5 6 5 6 7 Penalty Pares Mass PH, #1/2 9 13 5 5 6 6 12		^{10.} CRAIG	PATTERSON										
$ \begin{array}{c c c c c c c c c c c c c c c c c c c $		11. CHARL	E WALKER	N						-		187751-1-181752 North-d Mission-Inc.	· .
$ \begin{array}{c c c c c c c c c c c c c c c c c c c $					en, Nordhalle, 1999, Kalas and Minache Malache Leadh an Adada dalaman an				· · · · · · · · · · · · · · · · · · ·		af & Malance - and in Alexandra and and in		
$ \begin{array}{c c c c c c c c c c c c c c c c c c c $		Byes III (3)		Leg-Byes I /	$\widehat{\mathbf{n}}$	Denal	n i Dumm)\/(idea =	∡aa ann∂lla a		
$ \begin{array}{c} 0 & -1 & -1 & -1 & -1 & -1 & -1 & -1 & $	5 4.67 55 95			Leg-Dyes	9	Penan	y Runs		989 ***********************************	wides		$-\mathcal{Y}$	
$ \begin{array}{c c c c c c c c c c c c c c c c c c c $	6 4.68 56 96		25	8 ∕3 ₩ 30 31 32 3	5	36 37	1/0 /1	12, 12 90 91	14	1 5-10- 48 44	45 46	19 20 2 47 48 1	21 (#9
$\begin{array}{c c c c c c c c c c c c c c c c c c c $	here and her	2 for 39 Wmm1-0	RAYME-T 14 142	58 59 60 66 91 88 5 114 115 116 1	9 90 91	92 93	94 95 95	68 8 - 96 8 194 - 196	98 126 1	9 100 127 124	7 3 7 4 101 102 1 120 126 1	75 76 7 03 104 1(17 3 5 1
$\begin{array}{c c c c c c c c c c c c c c c c c c c $			RAYNET TO 169	170 171 172 17	73 174 175	176 177	178 179	152 153 180 181	154 18 182 18	55 156 83 184	157 158 1 185 186 1		
$\begin{array}{c c c c c c c c c c c c c c c c c c c $	4 5-71 59 99	5 for 71 ASHRAF.	RAYMENT 24 225	226 227 228 22	29 230 231	204 205 232 233	206 207	208 209	210 2	11 212	213 214 2	15 216 21 43 244 24	172 452
$\begin{array}{c c c c c c c c c c c c c c c c c c c $	6 5-72 60 100	ofter 74 RAYMENT 7 for Sha RLANM	281	310 311 312 31	13 314 315	260 261 288 289 316 317	262 263 290 291 318 319	264 265 292 293 320 321	266 20 294 29 322 30	67 268 95 296 23 324	207 200 2	71 272 27 99 300 30 27 328 31	'3 2)1 3 20 1
$ \begin{array}{c c c c c c c c c c c c c c c c c c c $	4 6-74 61 101	B for 134 TAYLOR	PETROPULUS (19) 365	338 339 340 34 366 367 368 36	41 342 343 59 370 371	344 345 372 373	346 347 374 375	348 349 376 377	350 35	51 352 79 380	353 354 3 381 382 3	55 356 35 83 384 36	57 3 35 3
$\begin{array}{c c c c c c c c c c c c c c c c c c c $	6 M 62 102	9 for	393	394 395 396 39 422 423 424 42	97 398 399 25 426 427	400 401 428 429	402 403 430 431	404 405 432 433	406 40 434 43	07 408 35 436	409 410 4 437 438 4	11 412 41 39 440 44	13 4 41 4
44 56 104 12 3 4 56 7 8 9 10 11 12 13 14 15 16 11 12 13 14 15 16 11 12 13 14 15 16 11 12 13 14 15 16 11 12 13 14 15 16 11 12 13 14 15 16 11 12 13 14 15 16 11 12 13 14 15 16 11 12 13 14 15 16 11 12 13 14 15 16 11 12 13 14 15 16 11 12 13 14 15 16 11 12 13 14 15 16 11 12 13 14 15 16 11 12 13 14 15 16 <t< td=""><td>4 M 63 103</td><td></td><td></td><td></td><td></td><td>-</td><td></td><td></td><td></td><td>outing Dot</td><td>oile By Over</td><td></td><td></td></t<>	4 M 63 103					-				outing Dot	oile By Over		
$\begin{array}{cccccccccccccccccccccccccccccccccccc$	5 6-78 64 104	Bowler	1 2	3 4 5	6 7	8	a	10 1				,	1 40
$\begin{array}{c c c c c c c c c c c c c c c c c c c $		1. 500	19.1 II.1 I	X	· · · WI				1 12	10	1 1 1		
$ \begin{array}{c ccccccccccccccccccccccccccccccccccc$	parallelene and the second sec	P. JAVASINCHE	0-60-141	-15 1.24 2.25	\$ 2.28 2-3	2				61			
$\begin{array}{c ccccccccccccccccccccccccccccccccccc$				1 11 -ell 1+ell1		-	1	-					
$\begin{array}{c ccccccccccccccccccccccccccccccccccc$			•4•₩41 1	0.8 0.12 14	- 0440							Internet Constant of the state of the state	
$\begin{array}{c ccccccccccccccccccccccccccccccccccc$		A DASTUPTA	X	-14 6-16 1.24	- 1-33								-
$\begin{array}{c ccccccccccccccccccccccccccccccccccc$			••]• ו••	······································					**************************************		3		
$\begin{array}{c c c c c c c c c c c c c c c c c c c $		E JIEVENSON	0-1 WM	2-4 M 2-8									
$\begin{array}{c ccccccccccccccccccccccccccccccccccc$			1. 14	W-W1 // /×	4B1						· · · · · · · · · · · · · · · · · · ·		
$ \begin{array}{c ccccccccccccccccccccccccccccccccccc$			······	- <u>20</u> 1. <u>0</u> <u>1-2</u>	0 2.35				• **** ••*****************************				
35 2 8-13 75 115 36 76 116 37 77 38 78		D. GRAY	0-1 0.3 0						· · · · · · · · · · · · · · · · · · ·				
$ \begin{array}{c ccccccccccccccccccccccccccccccccccc$		T. J. DHAR		-				{		-		4	
37 77 117 38 78	2 8-135 75 115	8	411***										
37 77 117 38 78 118	76 116	A. BEALE	0-6										
	77 117	9.											1
39 79 119	78 118	the.					vere Deve Austrea						
	79 119		<u> </u>	1	<u>_</u>	l.,		<u> </u>			<u> </u>		8

PARK NO.7		
IFTHS IN Umpire(s)		
Drmado pk.	Date 19/2/3	2021
How Out & Fielder	Bowler	Total
CT WK	JAY ASI NGHE	
CAUGHT	STEVENSON	28
Bowled	DASGURTM	9
QUGHT	JAVASINE. HE	11 28 9 17 2 9 25 17 2 17 17 2 17 17 17 2 17
STUMPED	WILLIAMSON	17
Bowled	STEVGNSON	2
STUMPED	WILL LAMISON	9
RUN OUT		25
NOT	OUT	19.
DNB	· · · · · · · · · · · · · · · · · · ·	
DNB	• • •	
No Bails já r		
23-24-25-26-27		12.0
0 51 52 58 54 54 8 79 80 81 82 85 8 101 168 109 110 41	84 Extras /	14
4 135 136 137 138 139 2 163 164 165 166 167 0 191 192 193 194 195 8 219 220 221 222 223	7 168 Innings	34 .
8 219 220 221 222 223 6 247 248 249 250 251 4 275 276 277 278 279 2 303 304 305 306 307	252 Wickets	8
0 331 332 333 334 335 8 359 360 361 362 363 6 387 388 389 390 391	5 336 Comp 3 364 Ret	
4 415 416 417 418 419 2 443 444 445 446 447	420 Time Lost 448 (Minutes)	
	Overs Mdns Wides No Balls	Wkts
18 19 20		2 23
	5	0 (2
	6	1 33
		28
	6	2 35
	4	04
	1	
	J	06
Totals	35	7 130

Home Club Mooney Valley Away Club Careboo Springs	Play interrupted at Play Resumed at	
Toss Won by Carely Springs.	Stumps Score	Wicketkeeper A. CUNMING Catches / Stumpings / Scorer(s)
$ \begin{array}{cccccccccccccccccccccccccccccccccccc$	oN Jamoo Score	In Out Rego No. Batter 141114464141111641142414144411 1. K. Sin Sin Wal 14616411 2. p. Jaya Singhe 14616411 3. D. Jaya Singhe 1111111111111
$\begin{array}{c ccccccccccccccccccccccccccccccccccc$		5. $6.$ $7.$ $8.$ $9.$ $10.$ $7.$ $7.$ $7.$ $7.$ $7.$ $7.$ $7.$ 7
$\begin{array}{c ccccccccccccccccccccccccccccccccccc$		I1. I1. Byes I 4 S Leg-Byes Penalty Runs Wides Iter 3 8 P. Jaya Singla K. Si nSin Way K: Si nSin Way Si nSin Way
$ \begin{array}{c ccccccccccccccccccccccccccccccccccc$	173 	Atta 1 115 116 147 AT8 140 120 121 422 123 124 125 126 127 128 128 127 128 128 127 128 128 127 128 128 127 128 128 127 128 128 127 128 127 128 127 128 12
$\begin{array}{c ccccccccccccccccccccccccccccccccccc$		$\begin{array}{c ccccccccccccccccccccccccccccccccccc$
36 76 116 37 77 117 38 78 118 39 79 119		8. C. WALKER 9. S. RAYMENT 016 016 016 016 016 016 016 016
40 80 120		Captains sign here agreeing to scores

anReserve Age Groups Round No. 13 _Umpire(s) Date 19/02/22 Bowler How Out & Fielder Total 78 Rout RAYMENT 24 26 NUTON No Balls 1 Total Batting (Extras / @ Penalties
 23
 24
 25
 26
 27
 28
 Total Batting

 50
 51
 52
 53
 55
 56
 55
 56

 78
 76
 76
 78
 78
 78
 78
 78
 78
 78
 78
 78
 78
 78
 78
 78
 78
 78
 78
 78
 78
 78
 78
 78
 78
 78
 78
 78
 78
 78
 78
 78
 78
 78
 78
 78
 78
 78
 78
 78
 78
 78
 78
 78
 78
 76
 76
 76
 76
 76
 76
 76
 76
 76
 76
 76
 76
 77
 78
 79
 280
 70
 708
 708
 308
 303
 304
 305
 306
 307
 308
 306
 301
 322
 333
 334
 335
 336
 Comp
 Ret.
 414
 415
 416
 128 10 138 1 No Bails Wides Overs Mdns Wkts Runs 19 20 18 З 32 0 О 3 0 б 10 3. 0 0 16 0 23 30 40 0 21 20 021 1 0 06 010 04 o 133 19.1 Totals _

Home Club BURNSIDE SPRINGS Play interrupted at

North West Metropolitan Cricket Association

way Club MODN66 VALLEY Play Resumed at Toss Won by BURNSIDE SPRINSS Stumps Score

Tst_2nd Innings of MOONTE VAILEY

Ground BORONIA DVE HILLSIDE

Over No.	Bowler No.	Score	Over No.	Bowler No.	Score	Over No.	Bowler No.	Score
1	l	0-6	41			81		
2	ን	0-11	42			82		
3	۱	0 - 12	43			83		
4	2	0-17	44			84		1 · ·
5	1	0-19	45			85		
6	3	0-25	46			86		
7	8	0-31	47			87		
8	3	0-36	48			88		
9	8	0-43	49			89		
10	6	0-48	50			90		
11	8	0-50	51			91		
12	6	0-53	52			92		
13	4	1-58	53			93		
14	6	2 - 59	54			94		
15	4	2 - 59	55			95		
16	6	2 - 62	56			96		
17	4-	2-69	57			97		
18	8	2.73	58			98		
19	5	2.75	59			99		
20	8	3-75	60			100		
21	1	3, 77	61			101		
22	2,	4.78	62			102		
23	3	5-78	63			103		
24	2	5.79	64		THE CONTRACTOR OF A DESIGNATION	104		alfantiskaster kjenis of hord i some
25	3	6-80	65			105		
26	Ś	6-82	66			106		
27	5	6-88	67			107		
28	1	6-89	68			108		
29	8	6-96	69			109		
30	1	6-97	70			110		
31	6	6-105	71			111		
32	3	8-104	72		i :	112		· · ·
33	2	8-116	73			113		
34	<	8-125	74			114		
35	3	8-127	75		1	115		
36	2	-	76			116		
37			77			117		
38			78			118		
39			79			119		
40			80			120	·	
	l	لتسميم	Ĩ.		· · · · ·	. 1		

In Out Rego No.		5. 				· · · ·		Calu	nes			Stumpir					orer(s			1	
No.2	1 (1)	Batter	1.00	~	1111	9 21/11	41111	19 	5		Rı	ins as Sc	ored								Ho
	1. SHAUN				4 A	12 41	4241	33 F 1 ¥	>>				· .	í <u></u>							৻ঀ৾৾৽৻৸৾
	2. THOUAR A								,			· · · · · · · · · · · · · · · · · · ·	· ,								(A) (+
	3. MAKS			****								- 1			•					((A) (1+1)
	4. ALLAN (CUMM	$n) N \ell$	X					······································								······································		·····		Bewl
	5. DAVID	LUBA	NSK	Y	\rightarrow	7	· · · · · · · · · · · · · · · · · · ·														Bask
	6. EDEN 1	DEL (CITT)	\rightarrow	>						Na 1544 a cale Part Land add accord Pr									C+ .
1	7. GRAEM				111	フ															caq
	8. JOHN P				112	124	441										**				Not
	° ANDREI				4	<i>}</i>		- Ballo (1, 1007) (1, 1008) (1, 1008)		· · · · · · · · · · · · · · · · · · ·											
	10. HASSE					2311											·······				Cau Not
	11. CHARU																artiter a title to all the format	atomo Viete Insert A.F. and	a ba sa mafas Pinakananan		
	12.			•																	
Byes 14				6	Leg	I-Byes		···· ···		Pena	alty Runs	3			Wides	5 111 4	un l	ŝ.		11	No B
Fall of Wickets	Batter Out	Batter Not O	Out & Score		B W	2	~B~5		7			44 45d	1 3	-141	5~_16	'n		19 2 17 1 16 10	10 24 13 48 14 17		23 54 129 107
		RAYNE			30 30 56 56 56 56 56 56 14 14 142 170	143	82 33 88 89 116 11/ 144 145	90 118 146	\$1 110 147 147 14	2 98 0 141 8 149	150 1	96 96 23 124 51 152 70 180	153	126 12 154 15		157	158 15	31 13 59 16	50 161	162	
for 78 Li for 78 A for 80 be for 6.05 GT for 1.099 de for	108 A~3 KN VA~YM4~T	RAYME DEL CIT BLOOM	T 21 TO 0	16 19 22 25 28 25 28 20 20 19 30 30 30 30 39	39 170 37 198 25 226 53 254 31 282 09 310 37 338 35 366 33 394	171 199 227 255 283 311 339 367 395	172 173 200 201 228 229 256 257 284 285 312 313 340 341 368 369 396 397	202 230 258 286 314 342 370 398	175 17 203 20 231 23 259 26 287 28 315 31 343 34 371 37 399 40	6 177 4 205 2 233 0 261 8 289 6 317 4 345 2 373 0 401	150 1 178 1 206 2 234 2 262 2 290 2 318 3 346 3 374 3 402 4	51 152 79 180 107 208 135 236 163 264 191 292 119 320 147 348 175 376 003 404	181 209 237 265 293 321 349 377 405	182 18 210 21 238 23 266 26 294 29 322 32 350 35 378 37 406 40	3 184 1 212 9 240 7 268 5 296 3 324 1 352 9 380 7 408	157 185 213 24f 269 297 325 353 381 409	158 15 186 18 214 21 242 24 270 27 298 29 326 32 354 35 382 38 110 4	59 16 37 18 15 21 13 24 71 27 39 30 27 32 355 35 33 38 11 41	30 161 38 189 16 217 14 245 72 273 300 301 28 329 36 357 34 385 12 413	162 190 218 246 274 302 330 358 386 414	191 219 247 275 303 331 359 387 415
for 78 Li for 78 A for 60 be for 105 GT for 1099 de for	UBANSKY. UAVM425 SL CTTO	RAYME DEL CIT BLOOM	T 21 TO 0	16 19 22 25 28 25 28 20 20 19 30 30 30 30 39	39 170 37 198 25 226 53 254 31 282 09 310 37 338 35 366 33 394	171 199 227 255 283 311 339 367 395	172 173 200 201 228 229 256 257 284 285 312 313 340 341 368 369 396 397	202 230 258 286 314 342 370 398	231 23 259 26 287 28 315 31 343 34 371 37 399 40	6 177 4 205 2 233 0 261 8 289 6 317 4 345 2 373 0 401	150 1 178 1 206 2 234 2 262 2 290 2 318 3 346 3 374 3 402 4	51 152 79 180 007 208 35 236 63 264 91 292 19 320 447 348 75 376	181 209 237 265 293 321 349 377 405	182 18 210 21 238 23 266 26 294 29 322 32 350 35 378 37 406 40 434 43	3 184 1 212 9 240 7 268 5 296 3 324 1 352 9 380 7 408	157 185 213 241 269 297 325 353 381 409 437	158 15 186 18 214 21 242 24 242 24 298 29 326 32 382 38 110 4 138 43	59 16 37 18 15 21 43 24 71 27 99 30 27 32 55 35 33 38 11 41 39 44	30 161 38 189 16 217 14 245 72 273 300 301 28 329 36 357 34 385 12 413	162 190 218 246 274 302 330 358 386 414	191 219 247 275 303 331 359 387 415
or 7% Li or 7% R or 60 bé or 60 g or 10% g or 10	UBANSKY. UAVM425 SL CTTO	RAYMEN DEL CIT BLOON John Pe John Pet	T 21 TO 0	16 19 22 25 28 28 29 30 39 42 42	39 170 7 198 25 226 33 254 31 282 39 310 37 338 55 366 33 394 21 422	1/1 199 227 255 283 311 339 367 395 395 423 4	7/2 173 200 201 228 229 256 257 284 285 312 313 340 341 668 369 396 397 124 425	202 230 258 314 342 370 398 426	231 23 259 26 287 28 315 31 343 34 371 37 399 40 427 42 7	6 177 4 205 2 233 0 261 8 289 6 317 4 345 2 373 0 401 8 429 8	150 1 178 1 206 2 234 2 262 2 290 2 318 3 346 3 374 3 402 4	51 152 79 180 107 208 135 236 163 264 191 292 119 320 147 348 175 376 003 404	181 209 237 265 293 321 349 377 405	182 18 210 21 238 23 266 26 294 29 322 32 350 35 378 37 406 40 434 43	3 184 1 212 9 240 7 268 5 296 3 324 1 352 9 380 7 408 5 436	157 185 213 241 269 297 325 353 381 409 437	158 18 158 18 158 18 158 18 1242 24 242 24 2770 27 298 22 2026 32 354 38 382 38 110 4 138 43 7 Over -	59 16 37 18 15 21 43 24 71 27 309 30 27 32 355 35 33 38 11 41 39 44	30 161 38 189 16 217 14 245 72 273 300 301 28 329 36 357 34 385 12 413	162 190 218 246 274 302 330 358 386 414	191 219 247 275 303 331 359 387 415
or 7% Li or 7% R or 60 bé or 60 g or 10% g or 10	UBANSET UAMENTS EL CITTO FOR EME Bloom Noteof Shejotte Bowler	RAYMEN DEL CIT BLOOM John PE John Pe	T 21 TO 0 1 wordillu wordillu wordillu	16 19 225 28 49 30 19 36 36 39 42 2 42	39 170 77 198 25 226 33 254 31 282 99 310 37 338 55 366 93 394 21 422 33 394 21 422	1/1 199 227 255 283 339 367 395 423 423 423 423	1/2 173 200 201 2028 229 256 257 284 285 212 313 240 341 168 369 1996 397 224 425 0 0 0 6 5 0 0 0 6 1 4 1 4 1 4 1 4 1 4 1 4 1 4 1 4	202 230 258 286 314 342 370 398 426	231 23 259 26 287 28 315 31 343 34 371 37 399 40 427 42	6 177 4 205 2 233 0 261 8 289 6 317 4 345 2 373 0 401 8 429 8	150 1 178 1 206 2 234 2 262 2 290 2 318 3 346 3 374 3 402 4 430 4	51 152 79 180 007 208 35 236 935 236 91 292 19 320 47 348 75 376 03 404 31 432	181 209 237 265 293 321 349 377 405 433	182 18 210 21 238 23 266 26 294 29 322 32 350 35 378 37 406 40 434 43	3 184 1 212 9 240 7 268 5 296 3 324 1 352 9 380 7 408 5 436 5 wling D	157 185 213 269 297 325 353 381 409 437 etails By	158 18 158 18 158 18 158 18 1242 24 242 24 2770 27 298 22 2026 32 354 38 382 38 110 4 138 43 7 Over -	59 16 37 18 15 21 43 24 71 27 309 30 27 32 355 35 33 38 11 41 39 44	50 161 38 189 16 217 14 245 72 273 00 301 28 329 56 357 34 385 12 413 40 441	162 190 218 246 246 3274 302 330 358 386 3414 442	191 219 247 303 331 359 387 415 443
or 7% Li or 7% R or 80 b4 or 105 g or 109 de or for K· KUM	UBANSET UANMENT SL CITTO Facence Olocom notreat Sleiotte Bowler IAR	RAYMES DEL CIT BLOON John PC John (ct	T 21 T6 0 (tropolilu topolilu	16 19 22 25 28 49 30 42 42 39 42 2 w	39 170 77 198 25 226 33 254 31 282 33 394 33 394 21 422	1/1 199 227 283 311 339 367 395 423 423 423 423	1/2 173 200 201 228 229 256 257 284 285 512 313 340 341 368 369 996 397 224 425	202 230 258 286 342 370 398 426	231 23 259 26 287 28 315 31 343 34 371 37 399 40 427 42	6 177 4 205 2 233 0 261 8 289 6 317 4 345 2 373 0 401 8 429 8	150 1 178 1 206 2 234 2 262 2 290 2 318 3 346 3 374 3 402 4 430 4	51 152 79 180 007 208 35 236 935 236 91 292 19 320 47 348 75 376 03 404 31 432	181 209 237 265 293 321 349 377 405 433	182 18 210 21 238 23 266 26 294 29 322 32 350 35 378 37 406 40 434 43	3 184 1 212 9 240 7 268 5 296 3 324 1 352 9 380 7 408 5 436 5 wling D	157 185 213 269 297 325 353 381 409 437 etails By	158 18 158 18 158 18 158 18 1242 24 242 24 2770 27 298 22 2026 32 354 38 382 38 110 4 138 43 7 Over -	59 16 37 18 15 21 43 24 71 27 309 30 27 32 355 35 33 38 11 41 39 44	50 161 38 189 16 217 14 245 72 273 00 301 28 329 56 357 34 385 12 413 40 441	162 190 218 246 246 3274 302 330 358 386 3414 442	191 219 247 303 331 359 387 415 443
or 7% Li or 7% R or 80 be or 105 g or 109 de or 109 de or for K· KUM	UBANSKY UAVMENT SL CITTO FRENCE Placem Noteon Sleiotto Bowler NAR YAL	Raymes DGL CIT BLOON Jobn PC John (2)	T 21 T6 0 ((uppel) (u	2 2 2 2 2 2 2 2 2 2 2 2 2 2	39 170 77 198 25 226 33 254 31 282 33 394 33 394 21 422 3 -4 -4 -4 -2 -4 -3 -4 -4 -4	1/1 199 227 283 311 339 367 395 423 423 423 423 423 423 423 423 423 423	$\begin{array}{c} 1/2 & 173 \\ 170 & 201 \\ 200 & 201 \\ 228 & 229 \\ 556 & 257 \\ 284 & 285 \\ 112 & 313 \\ 340 & 341 \\ 368 & 369 \\ 396 & 397 \\ 124 & 425 \\ \hline \\ 0 & 1 \\ 1 & 1 \\ 0 & 7 \\ \hline \\ 1 & 1 \\ 0 & 1 \\ \hline \\ 1 & 1 \\ 0 & 1 \\ 0 & 1 \\ \hline \\ 1 & 1 \\ 0 & 1 \\ 0 & 1 \\ \hline \\ 1 & 1 \\ 0 & 1 \\ 0 & 1 \\ \hline \\ 1 & 1 \\ 0 & 1 \\ 0 & 1 \\ \hline \\ 1 & 1 \\ 0 & 1 \\ 0 & 1 \\ \hline \\ 1 & 1 \\ 0 & 1 \\ 0 & 1 \\ \hline \\ 1 & 1 \\ 0 &$	202 230 258 286 314 342 370 398 426	231 23 259 26 287 28 315 31 343 34 371 37 399 40 427 42	6 177 4 205 2 233 0 261 8 289 6 317 4 345 2 373 0 401 8 429 8	150 1 178 1 206 2 234 2 262 2 290 2 290 2 318 3 346 3 346 3 346 3 346 3 340 4 430 4	51 152 79 180 07 208 35 236 63 264 91 292 19 320 47 348 75 376 03 404 31 432	181 209 237 265 293 321 349 377 405 433	182 18 210 21 238 23 266 26 294 29 322 32 350 35 378 37 406 40 434 43	3 184 1 212 9 240 7 268 5 296 3 324 1 352 9 380 7 408 5 436 5 wling D	157 185 213 269 297 325 353 381 409 437 etails By	158 18 158 18 158 18 158 18 1242 24 242 24 2770 27 298 22 2026 32 354 38 382 38 110 4 138 43 7 Over -	59 16 37 18 15 21 43 24 71 27 309 30 27 32 355 35 33 38 11 41 39 44	50 161 38 189 16 217 14 245 72 273 00 301 28 329 56 357 34 385 12 413 40 441	162 190 218 246 246 3274 302 330 358 386 3414 442	191 219 247 303 331 359 387 415 443
75 75 75 75 75 7 7 7 7 7 7 7 7 7 7 7 7 7	UBANSKY UAVMENT SL CITTO FRENCE Placem Noteon Sleiotto Bowler NAR YAL	RAYMES DEL CIT BLOON John Pe Stolny (of	T 21 TO 0 1 1 1 1 1 1 1 1 1 1 1 1 1	$ \begin{array}{c} 16\\ 19\\ 22\\ 25\\ 26\\ 9\\ 36\\ 36\\ 39\\ 42\\ 2\\ 0 - 1\\ -1\\ -1\\ -1\\ -1\\ -1\\ -1\\ -1\\ -1\\ -1\\ -$	39 170 77 198 25 226 33 254 31 282 31 282 33 394 21 422 3 •2*** • •	1/1 199 227 283 311 339 367 395 423 423 423 423 423 423 423 423 423 423	$\begin{array}{c} 1/2 & 173 \\ 170 & 201 \\ 200 & 201 \\ 228 & 229 \\ 556 & 257 \\ 284 & 285 \\ 112 & 313 \\ 340 & 341 \\ 368 & 369 \\ 396 & 397 \\ 124 & 425 \\ \hline \\ 0 & 1 \\ 1 & 1 \\ 0 & 7 \\ \hline \\ 1 & 1 \\ 0 & 1 \\ \hline \\ 1 & 1 \\ 0 & 1 \\ 0 & 1 \\ \hline \\ 1 & 1 \\ 0 & 1 \\ 0 & 1 \\ \hline \\ 1 & 1 \\ 0 & 1 \\ 0 & 1 \\ \hline \\ 1 & 1 \\ 0 & 1 \\ 0 & 1 \\ \hline \\ 1 & 1 \\ 0 & 1 \\ 0 & 1 \\ \hline \\ 1 & 1 \\ 0 & 1 \\ 0 & 1 \\ \hline \\ 1 & 1 \\ 0 &$	202 230 258 286 314 342 370 398 426	231 23 259 26 287 28 315 31 343 34 371 37 399 40 427 42	6 177 4 205 2 233 0 261 8 289 6 317 4 345 2 373 0 401 8 429 8 9 8	150 1 178 1 206 2 234 2 262 2 290 2 290 2 290 2 318 3 346 3 346 3 346 3 346 3 346 3 346 3 402 4 430 4	51 152 79 180 07 208 35 236 683 264 91 292 19 320 47 348 75 376 03 404 31 432	181 209 237 265 293 321 349 377 405 433	182 18 210 21 238 23 266 26 294 29 322 32 350 35 378 37 406 40 434 43	3 184 1 212 9 240 7 268 5 296 3 324 1 352 9 380 7 408 5 436 5 436 5 436	157 185 213 269 297 325 353 381 409 437 etails By	158 18 186 18 114 21 242 22 270 27 282 22 270 27 288 23 354 38 354 38 310 4 338 43 7 Over -	59 16 5 37 18 37 18 13 24 143 24 143 24 199 30 27 32 55 35 11 41 33 38 11 41 5 5	50 161 38 189 16 217 14 245 72 273 00 301 28 329 56 357 34 385 12 413 40 441	162 190 218 246 246 3274 302 330 358 386 3414 442	191 219 247 303 331 359 387 415 443
т 78 т 78 к 78 к 80 к 60 к 60 к 60 к к и к к и к к и к к к и к к к и к 78 к к и к к к и к 78 к 109 к 1	UBANSKY UAVMENT SL CITTO FRENCE Placem Noteon Sleiotto Bowler NAR YAL	RAYMES DEL CIT BLOON John Pe Stolny (of	T 21 TO 0 1 1 1 1 1 1 1 1 1 1 1 1 1	$ \begin{array}{c} 16\\ 19\\ 22\\ 25\\ 26\\ 9\\ 36\\ 36\\ 39\\ 42\\ 2\\ 0 - 1\\ -1\\ -1\\ -1\\ -1\\ -1\\ -1\\ -1\\ -1\\ -1\\ -$	39 170 77 198 25 226 33 254 31 282 31 282 33 394 21 422 3 •2*** • •	1/1 199 227 283 311 339 367 395 423 423 423 423 423 423 423 423 423 423	$\begin{array}{c} 1/2 & 173 \\ 170 & 201 \\ 200 & 201 \\ 228 & 229 \\ 556 & 257 \\ 284 & 285 \\ 112 & 313 \\ 340 & 341 \\ 368 & 369 \\ 396 & 397 \\ 124 & 425 \\ \hline \\ 0 & 1 \\ 1 & 1 \\ 0 & 7 \\ \hline \\ 1 & 1 \\ 0 & 1 \\ \hline \\ 1 & 1 \\ 0 & 1 \\ 0 & 1 \\ \hline \\ 1 & 1 \\ 0 & 1 \\ 0 & 1 \\ \hline \\ 1 & 1 \\ 0 & 1 \\ 0 & 1 \\ \hline \\ 1 & 1 \\ 0 & 1 \\ 0 & 1 \\ \hline \\ 1 & 1 \\ 0 & 1 \\ 0 & 1 \\ \hline \\ 1 & 1 \\ 0 & 1 \\ 0 & 1 \\ \hline \\ 1 & 1 \\ 0 &$	202 230 258 286 314 342 370 398 426	231 23 259 26 287 28 315 31 343 34 371 37 399 40 427 42	6 177 4 205 2 233 0 261 8 289 6 317 4 345 2 373 0 401 8 429 8 9 8	150 1 178 1 206 2 234 2 262 2 290 2 290 2 318 3 346 3 346 3 346 3 346 3 346 3 340 4 430 4 430 4	51 152 79 180 7208 35 236 63 264 91 292 19 320 47 348 75 376 03 404 31 432	181 209 237 265 293 321 349 377 405 433	182 18 210 21 238 23 266 26 294 29 322 32 350 35 378 37 406 40 434 43	3 184 1 212 9 240 7 268 5 296 3 324 1 352 9 380 7 408 5 436 5 wling D	157 185 213 269 297 325 353 381 409 437 etails By	158 18 158 18 158 18 158 18 1242 24 242 24 2770 27 298 22 2026 32 354 38 382 38 110 4 138 43 7 Over -	59 16 5 37 18 37 18 13 24 143 24 143 24 199 30 27 32 55 35 11 41 33 38 11 41 5 5	50 161 38 189 16 217 14 245 72 273 00 301 28 329 56 357 34 385 12 413 40 441	162 190 218 246 246 3274 302 330 358 386 3414 442	191 219 247 303 331 359 387 415 443
- 75 Lu - 75 R - 75 R - 60 bd - 105 g - 109 dv - 109 dv - 109 - 1	UBANSKY UAVMENT SL CITTO FRENCE Placem Noteon Sleiotto Bowler NAR YAL	Raymes DGL CIT BLOON John Pe John (21	T 21 T6 0 1 1 1 1 1 1 1 1 1 1 1 1 1	2 2 2 2 2 2 2 2 2 2 3 3 3 3 3 3 3 3 3 3 3 3 3	39 170 77 198 25 226 33 254 31 282 31 282 39 310 37 338 55 366 33 394 21 422 3 *2** * * WM *** *'12 * * * I-1[** *** * I-12 * *** * *** * *** * *** * *** * *** * *** * *** * *** * *** * *** * *** * *** * *** * *** * *** * *** * *** * </td <td>1/1 199 227 255 283 311 339 367 395 423 423 423 423 423 423 423 423</td> <td>72 173 772 173 772 173 772 173 772 773 753</td> <td>202 230 258 286 314 342 370 398 426 € € € € € € € € € € € € € € € € € € €</td> <td>231 23 259 26 287 28 315 31 343 34 371 37 399 40 427 42</td> <td>6 177 4 205 2 233 0 261 8 289 6 317 4 345 2 373 0 401 8 429 8 9 8</td> <td>150 1 178 1 206 2 234 2 262 2 290 2 290 2 318 3 346 3 346 3 346 3 346 3 346 3 340 4 430 4 430 4</td> <td>51 152 79 180 7 208 35 236 63 264 91 292 19 320 47 348 75 376 03 404 31 432</td> <td>181 209 237 265 293 321 349 377 405 433</td> <td>182 18 210 21 238 23 266 26 294 29 322 32 350 35 378 37 406 40 434 43</td> <td>3 184 1 212 9 240 7 268 5 296 3 324 1 352 9 380 7 408 5 436 5 436 5 436</td> <td>157 185 213 269 297 325 353 381 409 437 etails By</td> <td>158 18 186 18 114 21 242 22 270 27 282 22 270 27 288 23 354 38 354 38 310 4 338 43 7 Over -</td> <td>59 16 5 37 18 37 18 13 24 143 24 143 24 199 30 27 32 55 35 11 41 33 38 11 41 5 5</td> <td>50 161 38 189 16 217 14 245 72 273 00 301 28 329 56 357 34 385 12 413 40 441</td> <td>162 190 218 246 246 3274 302 330 358 386 3414 442</td> <td>191 219 247 303 331 359 387 415 443</td>	1/1 199 227 255 283 311 339 367 395 423 423 423 423 423 423 423 423	72 173 772 173 772 173 772 173 772 773 753	202 230 258 286 314 342 370 398 426 € € € € € € € € € € € € € € € € € € €	231 23 259 26 287 28 315 31 343 34 371 37 399 40 427 42	6 177 4 205 2 233 0 261 8 289 6 317 4 345 2 373 0 401 8 429 8 9 8	150 1 178 1 206 2 234 2 262 2 290 2 290 2 318 3 346 3 346 3 346 3 346 3 346 3 340 4 430 4 430 4	51 152 79 180 7 208 35 236 63 264 91 292 19 320 47 348 75 376 03 404 31 432	181 209 237 265 293 321 349 377 405 433	182 18 210 21 238 23 266 26 294 29 322 32 350 35 378 37 406 40 434 43	3 184 1 212 9 240 7 268 5 296 3 324 1 352 9 380 7 408 5 436 5 436 5 436	157 185 213 269 297 325 353 381 409 437 etails By	158 18 186 18 114 21 242 22 270 27 282 22 270 27 288 23 354 38 354 38 310 4 338 43 7 Over -	59 16 5 37 18 37 18 13 24 143 24 143 24 199 30 27 32 55 35 11 41 33 38 11 41 5 5	50 161 38 189 16 217 14 245 72 273 00 301 28 329 56 357 34 385 12 413 40 441	162 190 218 246 246 3274 302 330 358 386 3414 442	191 219 247 303 331 359 387 415 443
т 78 Ц т 78 R т 80 р т 109 d т 109 d т 109 d т к. ком ОТР ВЦА АVА ХАVIER ЕШАЕЛЕ	UBANSKY UAVMENT SL CITTO FRENCE Placem Noteon Sleiotto Bowler NAR YAL	Raymes DGL CIT BLOON John Pe John (21	T 21 TC 0 1 Urofelilu Urofelilu Urofelilu 0-1 0-1 0-1 0-1 0-1 0-1 0-1 0-1	2 2 2 2 2 2 2 2 2 2 3 3 3 3 3 3 3 3 3 3 3 3 3	39 170 77 198 25 226 33 254 31 282 31 282 39 310 37 338 55 366 33 394 21 422 3 *2** * * WM *** *'12 * * * I-1[** *** * I-12 * *** * *** * *** * *** * *** * *** * *** * *** * *** * *** * *** * *** * *** * *** * *** * *** * *** * *** * </td <td>1/1 199 227 255 283 311 339 367 395 423 423 423 423 423 423 423 423</td> <td>72 173 772 173 772 173 772 173 772 773 753</td> <td>202 230 258 286 314 342 370 398 426 € € € € € € € € € € € € € € € € € € €</td> <td>231 23 259 26 287 28 315 31 343 34 371 37 399 40 427 42</td> <td>6 177 4 205 2 233 0 261 8 289 6 317 4 345 2 373 0 401 8 429 8 9 8</td> <td>150 1 178 1 206 2 234 2 262 2 290 2 290 2 318 3 346 3 346 3 346 3 346 3 346 3 340 4 430 4 430 4</td> <td>51 152 79 180 07 208 35 236 63 264 91 292 19 320 47 348 75 376 03 404 31 432</td> <td>181 209 237 265 293 321 349 377 405 433</td> <td>182 18 210 21 238 23 266 26 294 29 322 32 350 35 378 37 406 40 434 43</td> <td>3 184 1 212 9 240 7 268 5 296 3 324 1 352 9 380 7 408 5 436 5 436 5 436</td> <td>157 185 213 269 297 325 353 381 409 437 etails By</td> <td>158 18 1886 18 1824 22 270 27 282 22 272 27 282 23 282 38 110 4 138 43 7 Over - 15 15 15 15 10 4 15 15 15 15 15 15 15 15 15 15</td> <td>39 16 37 18 37 18 15 21 33 24 39 30 277 32 255 355 33 38 11 41 39 44</td> <td>50 161 38 189 16 217 14 245 72 273 00 301 28 329 56 357 34 385 12 413 40 441</td> <td>162 190 218 246 246 3274 302 330 358 386 3414 442</td> <td>191 219 247 303 331 359 387 415 443</td>	1/1 199 227 255 283 311 339 367 395 423 423 423 423 423 423 423 423	72 173 772 173 772 173 772 173 772 773 753	202 230 258 286 314 342 370 398 426 € € € € € € € € € € € € € € € € € € €	231 23 259 26 287 28 315 31 343 34 371 37 399 40 427 42	6 177 4 205 2 233 0 261 8 289 6 317 4 345 2 373 0 401 8 429 8 9 8	150 1 178 1 206 2 234 2 262 2 290 2 290 2 318 3 346 3 346 3 346 3 346 3 346 3 340 4 430 4 430 4	51 152 79 180 07 208 35 236 63 264 91 292 19 320 47 348 75 376 03 404 31 432	181 209 237 265 293 321 349 377 405 433	182 18 210 21 238 23 266 26 294 29 322 32 350 35 378 37 406 40 434 43	3 184 1 212 9 240 7 268 5 296 3 324 1 352 9 380 7 408 5 436 5 436 5 436	157 185 213 269 297 325 353 381 409 437 etails By	158 18 1886 18 1824 22 270 27 282 22 272 27 282 23 282 38 110 4 138 43 7 Over - 15 15 15 15 10 4 15 15 15 15 15 15 15 15 15 15	39 16 37 18 37 18 15 21 33 24 39 30 277 32 255 355 33 38 11 41 39 44	50 161 38 189 16 217 14 245 72 273 00 301 28 329 56 357 34 385 12 413 40 441	162 190 218 246 246 3274 302 330 358 386 3414 442	191 219 247 303 331 359 387 415 443
- 78 - 78 - 78 - 80 - 60 - 60 - 60 - 60 - 60 - 60 - 60 - 6	UBANSKY UAVMENT SL CITTO FRENCE Placem Noteon Sleiotto Bowler NAR YAL	Raymes DGL CIT BLOOM John Pe John (et	T 21 T6 0 1 1 1 1 1 1 1 1 1 1 1 1 1	$ \begin{array}{c} 16 \\ 19 \\ 22 \\ 25 \\ 26 \\ 36 \\ 36 \\ 36 \\ 39 \\ 42 \\ 2 \\ 2 \\ 2 \\ 2 \\ 2 \\ 2 \\ 2 \\ 3 \\ 3 \\ 4 \\ 2 \\ 2 \\ 2 \\ 3 \\ 3 \\ 4 \\ 2 \\ 2 \\ 3 \\ 3 \\ 4 \\ 2 \\ 2 \\ 2 \\ 3 \\ 3 \\ 4 \\ 2 \\ 2 \\ 3 \\ 3 \\ 4 \\ 2 \\ 2 \\ 3 \\ 4 \\ 2 \\ 2 \\ 3 \\ 4 \\ 2 \\ 2 \\ 3 \\ 3 \\ 4 \\ 2 \\ 2 \\ 3 \\ 4 \\ 2 \\ 3 \\ 4 \\ 2 \\ 3 \\ 4 \\ 2 \\ 3 \\ 4 \\ 2 \\ 3 \\ 4 \\ 2 \\ 3 \\ 4 \\ 2 \\ 3 \\ 4 \\ 2 \\ 3 \\ 4 \\ 2 \\ 3 \\ 4 \\ 2 \\ 3 \\ 4 \\ 4 \\ 4 \\ 4 \\ 4 \\ 4 \\ 4 \\ 4 \\ 4 \\ 4$	39 170 71 198 25 226 33 254 31 282 31 282 33 394 21 422 3 *2*** * -4 * *	1/1 199 227 255 283 311 339 367 395 423 423 423 4 W11 1-12 1-12 V1 1-11 V1	$\begin{array}{c} 1/2 & 1/3 \\ 1/2 & 1/3 \\ 1/2 & 229 \\ 2/2 & 229 \\ 2/2 & 2/2 \\ 2/2 & 2/2 \\ 1/2 & 2/3 \\ 1/2 & 3/3 \\ 3/40 & 3/1 \\ 3/40 &$	202 230 258 286 314 342 370 398 426 6 \$ () - 1 • () \$ () - 2	231 23 259 26 287 28 315 31 343 34 371 37 399 40 427 42 7 7 - 2 1 - 4 0 - 4	6 177 4 205 2 233 0 261 8 289 6 317 4 345 2 373 0 401 8 429 8 9 8 9 8	150 1 178 1 206 2 234 2 262 2 290 2 290 2 318 3 346 3 346 3 346 3 346 3 346 3 340 4 430 4 430 4	51 152 79 180 7208 35 236 63 264 91 292 19 320 47 348 75 376 03 404 31 432	181 209 237 265 293 321 349 377 405 433	182 18 210 21 238 23 266 26 294 29 322 32 350 35 378 37 406 40 434 43	3 184 1 212 9 240 7 268 5 296 3 324 1 352 9 380 7 408 5 436 5 436 5 436	157 185 213 269 297 325 353 381 409 437 etails By	158 18 1886 18 1824 22 270 27 282 22 272 27 282 23 282 38 110 4 138 43 7 Over - 15 15 15 15 10 4 15 15 15 15 15 15 15 15 15 15	39 16 37 18 37 18 37 18 33 24 34 24 35 35 33 38 11 41 33 38 11 41 55 5 5 <td>50 161 38 189 16 217 14 245 72 273 00 301 28 329 56 357 34 385 12 413 40 441</td> <td>162 190 218 246 246 3274 302 330 358 386 3414 442</td> <td>191 219 247 303 331 359 387 415 443</td>	50 161 38 189 16 217 14 245 72 273 00 301 28 329 56 357 34 385 12 413 40 441	162 190 218 246 246 3274 302 330 358 386 3414 442	191 219 247 303 331 359 387 415 443
т 78 т 78 к 78 к 80 к 60 к 60 к 60 к 60 к 60 к к 0 m 0 к 78 к 0 к 0 к 0 к 0 к 0 к 0 к 0 к 0	UBANSKY UAVMENT SL CITTO FRE PLOOM Adread Sleioft Bowler NAR PAL IDE	Raymes DGL CIT BLOON John PC Stoly (2)	T 21 T6 0 1 1 1 1 1 1 1 1 1 1 1 1 1	2 4 2 4 2 4 2 4 2 4 2 4 2 4 2 4 2 4 2 4 2 4 2 4 2 4 2 4 2 4 2 4 2 4 2 4 2 5 4 2 5 4 2 6 4 2 7 4 2 7 7 4 2 7 7 7 7 7 7 7 7 7 7 7 7 7	39 170 71 198 25 226 33 254 31 282 33 394 21 422 3 394 21 422 3 394 21 422 3 *** 1 1 *** 1	1/1 199 227 255 283 311 339 367 395 423 423 423 423 423 423 423 423	$\begin{array}{c} 1/2 & 173 \\ 1/2 & 173 \\ 100 & 201 \\ 228 & 229 \\ 228 & 229 \\ 256 & 257 \\ 248 & 285 \\ 312 & 313 \\ 3140 & 341 \\ 368 & 369 \\ 397 \\ 24 & 425 \\ \hline \\ 5 & 0 \\ 0 \\ 0 \\ 0 \\ 0 \\ 0 \\ 0 \\ 0 \\ 0 \\ 0$	202 230 258 286 314 342 370 398 426 \$ \$ \$ \$ \$ \$ \$ \$ \$ \$ \$ \$ \$ \$ \$ \$ \$ \$ \$	231 23 259 26 287 28 315 31 343 34 371 37 399 40 427 42 7 7 0 - 4	6 177 4 205 2 233 0 261 8 289 6 317 4 345 2 373 0 401 8 429 8 9 8 9 8	150 1 178 1 206 2 234 2 262 2 290 2 290 2 318 3 346 3 346 3 346 3 346 3 346 3 340 4 430 4 430 4	51 152 79 180 07 208 35 236 63 264 91 292 19 320 47 348 75 376 03 404 31 432	181 209 237 265 293 321 349 377 405 433	182 18 210 21 238 23 266 26 294 29 322 32 350 35 378 37 406 40 434 43	3 184 1 212 9 240 7 268 5 296 3 324 1 352 9 380 7 408 5 436 5 436 5 436	157 185 213 269 297 325 353 381 409 437 etails By	158 18 1886 18 1824 22 270 27 282 22 272 27 282 23 282 38 110 4 138 43 7 Over - 15 15 15 15 10 4 15 15 15 15 15 15 15 15 15 15	39 16 37 18 37 18 37 18 33 24 34 24 35 35 33 38 11 41 33 38 11 41 55 5 5 <td>50 161 38 189 16 217 14 245 72 273 00 301 28 329 56 357 34 385 12 413 40 441</td> <td>162 190 218 246 246 3274 302 330 358 386 3414 442</td> <td>191 219 247 303 331 359 387 415 443</td>	50 161 38 189 16 217 14 245 72 273 00 301 28 329 56 357 34 385 12 413 40 441	162 190 218 246 246 3274 302 330 358 386 3414 442	191 219 247 303 331 359 387 415 443
for 78 Li for 78 A for 80 be for 105 g for 109 de for 3100 K· KUN DTP BLA AVA XAVIER EUGENE	UBANSKY UAVMENT SL CITTO FRE PLOOM Adread Sleioft Bowler NAR PAL IDE	Raymes DGL CIT BLOON John PC Stoly (2)	$\begin{array}{c} T & 2_{1} \\ T_{0} & O \\ \\ \\ \\ \\ \\ \\ \\ \\ \\ \\ \\ \\ \\ \\ \\ \\ \\$	2 4 2 4 2 4 2 4 2 4 2 4 2 4 2 4 2 4 2 4 2 4 2 4 2 4 2 4 2 4 2 4 2 4 2 4 2 5 4 2 5 4 2 6 4 2 7 4 2 7 7 4 2 7 7 7 7 7 7 7 7 7 7 7 7 7	39 170 71 198 25 226 33 254 31 282 33 394 21 422 3 394 21 422 3 394 21 422 3 *** 1 1 *** 1	1/1 199 227 255 283 311 339 367 395 423 423 423 423 423 423 423 423	$\begin{array}{c} 1/2 & 173 \\ 1/2 & 173 \\ 100 & 201 \\ 228 & 229 \\ 228 & 229 \\ 256 & 257 \\ 248 & 285 \\ 312 & 313 \\ 3140 & 341 \\ 368 & 369 \\ 397 \\ 24 & 425 \\ \hline \\ 5 & 0 \\ 0 \\ 0 \\ 0 \\ 0 \\ 0 \\ 0 \\ 0 \\ 0 \\ 0$	202 230 258 286 314 342 370 398 426 \$ \$ \$ \$ \$ \$ \$ \$ \$ \$ \$ \$ \$ \$ \$ \$ \$ \$ \$	231 23 259 26 287 28 315 31 343 34 371 37 399 40 427 42 7 7 0 - 4	6 177 4 205 2 233 0 261 8 289 6 317 4 345 2 373 0 401 8 429 8 9 8 9 8	150 1 178 1 206 2 234 2 262 2 290 2 290 2 318 3 346 3 346 3 346 3 346 3 346 3 340 4 430 4 430 4	51 152 79 180 07 208 35 236 63 264 91 292 19 320 47 348 75 376 03 404 31 432	181 209 237 265 293 321 349 377 405 433	182 18 210 21 238 23 266 26 294 29 322 32 350 35 378 37 406 40 434 43	3 184 1 212 9 240 7 268 5 296 3 324 1 352 9 380 7 408 5 436 5 436 5 436	157 185 213 269 297 325 353 381 409 437 etails By	158 18 1886 18 1824 22 270 27 282 22 270 27 298 22 354 38 10 4 138 43 7 Over - 15 15 15 15 10 4 15 15 15 15 15 15 15 15 15 15	39 16 37 18 37 18 15 21 33 24 39 30 27 32 33 38 11 41 39 44 - - -	50 161 38 189 16 217 14 245 72 273 00 301 28 329 56 357 34 385 12 413 40 441	162 190 218 246 246 3274 302 330 358 386 3414 442	191 219 247 303 331 359 387 415 443

1	36 5 6 m U	V€ mpire(s	s)	Ro		ups_ o. 14 [2]		
How	Out & Fi	elder		В	owler	· · · · · ·	Т	otal
<h7< td=""><td>•</td><td>ta Mala M M Sa Da Da Ta Mala - Mala</td><td>ß</td><td>LAL</td><td>36</td><td></td><td>2</td><td>_ </td></h7<>	•	ta Mala M M Sa Da Da Ta Mala - Mala	ß	LAL	36		2	_
۲H	٣			Ŧ	₹V A		<u>د</u> ،	34
1+1				fl	(X, C	NB		Q
là	હે		M	045	~			9
sle	3		0	ΠΡΑ	っし			0
- 1				LAC			+	0
¥9	$h \neq l$	iehii	nd F	Blad	le			+
ł	out	_ 44"					2	2
in c	j.+			lao	le	<i>.</i>	1	+
24	00	17					l	†
				1997 A. 1714 J. A. 1914 A. 1914 A. 1914				an fa fa an faan ar ar ar ar
o Bal	lls							<u>۔</u>
2	<u> </u>			Tr				2
-	25 20	26			otal			
r > 1	24 25 52 53 80 84 08 109	82	\$3	56 Bi	otal atting xtras / enaltie	S	19	
	90 91 08 109 36 137 64 165 92 193	82 170 138 166	55 191 1 139 1 167 1	26 Bi 55 Bi 54 E) 12 Pi 40 Ir 68 Ir 96 To 24 To	atting xtras / enaltie nning: otal	s 2	19 27 a	ند
	90 81 98 199 36 137 64 165 92 193 20 221 48 249 276 277 304 305	82 110 138 166 194 222 250 278 306	55 9 3 101 1 139 1 167 1 195 1 223 2 251 2 251 2 279 2 307 3	ZG Bi 56 Ei 94 Ei 12 Pi 40 Ir 96 Ir 96 Ti 24 S2 52 K 80 L	atting ktras / enaltie ning: otal otal /icket ost	s 2		<u>ند</u> :
1 1 1 1 1 2 2 3 3 3 3 3	90 91 08 109 36 137 64 165 92 193 220 221 248 249 776 277 004 305 332 333 660 361 88 389	82 110 138 166 194 222 250 278 306 334 362 390	55 2 3 101 1 139 1 167 1 195 1 223 2 251 2 279 2 307 3 307 3 363 3 391 3	25 Bi 56 Ex 84 Ex 1/2 Pi 40 Ir 24 Pi 52 Ir 52 X 52 L 53 C 64 Pi	atting ktras / enaltie otal otal /icket ost ost	s 7	27.	ie i
1 1 1 1 1 2 2 2 3 <t< td=""><td>80 81 98 109 36 137 64 165 92 193 20 221 248 249 776 277 004 305 332 333 60 361</td><td>82 110 138 166 194 222 250 278 306 334 362 390 418</td><td>55 83 101 1 139 1 167 1 195 1 1223 2 279 2 307 3 363 3 363 3 391 3 447 4</td><td>25 Bi 55 Ex 54 Ex 55 Ir 56 Ir 57 V 52 V 52 V 52 V 52 V 52 V 52 V 53 G 64 R 92 Ti 48 (N</td><td>atting ktras / enaltie aning otal /ickef ost omp let. me Los /inutes</td><td>s 17</td><td>27.</td><td><u>ند</u> : ا</td></t<>	80 81 98 109 36 137 64 165 92 193 20 221 248 249 776 277 004 305 332 333 60 361	82 110 138 166 194 222 250 278 306 334 362 390 418	55 83 101 1 139 1 167 1 195 1 1223 2 279 2 307 3 363 3 363 3 391 3 447 4	25 Bi 55 Ex 54 Ex 55 Ir 56 Ir 57 V 52 V 52 V 52 V 52 V 52 V 52 V 53 G 64 R 92 Ti 48 (N	atting ktras / enaltie aning otal /ickef ost omp let. me Los /inutes	s 17	27.	<u>ند</u> : ا
1 1 1 1 1 2 2 3 3 3 3 3	90 91 09 -109 36 137 64 165 92 193 220 221 248 249 776 277 004 305 332 333 360 361 888 389 166 417	82 110 138 166 194 222 250 278 306 334 362 390 418	55 23 101 1 139 1 167 1 195 1 223 2 251 2 279 2 307 3 363 3 363 3 391 3 419 4	25 Bi 56 Ex 84 Ex 1/2 Pi 40 Ir 96 Ir 52 K 52 L 52 K 68 Ir 52 K 68 C 64 P 20 Ti	atting ktras / enaltie otal otal /ickef ost ost omp ket. me Los	s 17	27.	ي. لارسه
1 1 <td>gró grá 199 36 137 141 36 137 143 320 221 123 120 221 124 120 221 133 120 221 133 120 221 133 121 233 335 160 361 188 389 116 417 444 445</td> <td>B2 140 138 166 194 222 250 306 334 366 334 360 390 418 446</td> <td>55 83 101 1 139 1 167 1 195 1 1223 2 279 2 307 3 363 3 363 3 391 3 447 4</td> <td>25 Bi 55 Ex 54 Ex 55 Ir 56 Ir 57 V 52 V 52 V 52 V 52 V 52 V 52 V 53 G 64 R 92 Ti 48 (N</td> <td>atting ktras / enaltie aning otal /ickef ost omp let. me Los /inutes</td> <td>s 17</td> <td>8</td> <td>1</td>	gró grá 199 36 137 141 36 137 143 320 221 123 120 221 124 120 221 133 120 221 133 120 221 133 121 233 335 160 361 188 389 116 417 444 445	B2 140 138 166 194 222 250 306 334 366 334 360 390 418 446	55 83 101 1 139 1 167 1 195 1 1223 2 279 2 307 3 363 3 363 3 391 3 447 4	25 Bi 55 Ex 54 Ex 55 Ir 56 Ir 57 V 52 V 52 V 52 V 52 V 52 V 52 V 53 G 64 R 92 Ti 48 (N	atting ktras / enaltie aning otal /ickef ost omp let. me Los /inutes	s 17	8	1
1 1 <td>gró grá 199 36 137 141 36 137 143 320 221 123 120 221 124 120 221 133 120 221 133 120 221 133 121 233 335 160 361 188 389 116 417 444 445</td> <td>B2 140 138 166 194 222 250 306 334 366 334 360 390 418 446</td> <td>55 83 1739 1 167 1 195 1 223 22 2279 2 2279 2 2279 2 335 3 335 3 363 3 3419 4 447 4 Sue A</td> <td>25 Bi 55 Ex 54 Ex 55 Ir 56 Ir 57 V 52 V 52 V 52 V 52 V 52 V 52 V 53 G 64 R 92 Ti 48 (N</td> <td>atting ktras / enaltie ining: otal /icket ost icket comp ket. me Los /inutes</td> <td>s 17</td> <td>8</td> <td>Runs</td>	gró grá 199 36 137 141 36 137 143 320 221 123 120 221 124 120 221 133 120 221 133 120 221 133 121 233 335 160 361 188 389 116 417 444 445	B2 140 138 166 194 222 250 306 334 366 334 360 390 418 446	55 83 1739 1 167 1 195 1 223 22 2279 2 2279 2 2279 2 335 3 335 3 363 3 3419 4 447 4 Sue A	25 Bi 55 Ex 54 Ex 55 Ir 56 Ir 57 V 52 V 52 V 52 V 52 V 52 V 52 V 53 G 64 R 92 Ti 48 (N	atting ktras / enaltie ining: otal /icket ost icket comp ket. me Los /inutes	s 17	8	Runs
1 1 <td>Ø0 Ø4 09 109 36 137 36 137 64 165 92 193 20 21 133 20 21 132 20 21 143 249 76 277 04 305 332 333 160 361 188 389 166 417 444 445 19 19 19 19 19 19 19 19 19 10</td> <td>B2 140 138 166 194 222 250 306 334 366 334 360 390 418 446</td> <td>55 93 101 139 1 139 1 139 1 139 1 139 1 139 1 139 1 139 1 139 1 157 1 1223 2251 2251 2279 2279 2279 2279 2279 2279 2307 3355 3391 3363 3391 3 3391 3 363 3391 3 3 3 3 3 3 3 3 3 3</td> <td>25 Bi 55 Ex 54 Ex 55 Ir 56 Ir 57 V 52 V 52 V 52 V 52 V 52 V 52 V 53 G 64 R 92 Ti 48 (N</td> <td>atting ktras / enaltie ining: otal /icket ost icket comp ket. me Los /inutes</td> <td>s 17</td> <td>wkts</td> <td>Runs 17</td>	Ø0 Ø4 09 109 36 137 36 137 64 165 92 193 20 21 133 20 21 132 20 21 143 249 76 277 04 305 332 333 160 361 188 389 166 417 444 445 19 19 19 19 19 19 19 19 19 10	B2 140 138 166 194 222 250 306 334 366 334 360 390 418 446	55 93 101 139 1 139 1 139 1 139 1 139 1 139 1 139 1 139 1 139 1 157 1 1223 2251 2251 2279 2279 2279 2279 2279 2279 2307 3355 3391 3363 3391 3 3391 3 363 3391 3 3 3 3 3 3 3 3 3 3	25 Bi 55 Ex 54 Ex 55 Ir 56 Ir 57 V 52 V 52 V 52 V 52 V 52 V 52 V 53 G 64 R 92 Ti 48 (N	atting ktras / enaltie ining: otal /icket ost icket comp ket. me Los /inutes	s 17	wkts	Runs 17
1 1 <td>Ø0 Ø4 09 109 36 137 36 137 64 165 92 193 20 21 133 20 21 132 20 21 143 249 76 277 04 305 332 333 160 361 188 389 166 417 444 445 19 19 19 19 19 19 19 19 19 10</td> <td>B2 140 138 166 194 222 250 306 334 366 334 360 390 418 446</td> <td>55 93 101 139 167 1 139 167 1 195 1 1223 2251 2279 2279 2279 2279 2279 2307 3355 3391 3419 447 4 447 4 7 7</td> <td>25 Bi 55 Ex 54 Ex 55 Ir 56 Ir 57 V 52 V 52 V 52 V 52 V 52 V 52 V 53 G 64 R 92 Ti 48 (N</td> <td>atting ktras / enaltie ining: otal /icket ost icket comp ket. me Los /inutes</td> <td>s 17</td> <td>wkts</td> <td>800 17 17</td>	Ø0 Ø4 09 109 36 137 36 137 64 165 92 193 20 21 133 20 21 132 20 21 143 249 76 277 04 305 332 333 160 361 188 389 166 417 444 445 19 19 19 19 19 19 19 19 19 10	B2 140 138 166 194 222 250 306 334 366 334 360 390 418 446	55 93 101 139 167 1 139 167 1 195 1 1223 2251 2279 2279 2279 2279 2279 2307 3355 3391 3419 447 4 447 4 7 7	25 Bi 55 Ex 54 Ex 55 Ir 56 Ir 57 V 52 V 52 V 52 V 52 V 52 V 52 V 53 G 64 R 92 Ti 48 (N	atting ktras / enaltie ining: otal /icket ost icket comp ket. me Los /inutes	s 17	wkts	800 17 17
1 1 <td>Ø0 Ø4 09 109 36 137 36 137 64 165 92 193 20 21 133 20 21 132 20 21 143 249 76 277 04 305 332 333 160 361 188 389 166 417 444 445 19 19 19 19 19 19 19 19 19 10</td> <td>B2 140 138 166 194 222 250 306 334 366 334 360 390 418 446</td> <td>55 83 171 139 1 139 1 139 1 139 1 1 1 1 1 1 1 1 1 1 1 1 1</td> <td>25 Bi 55 Ex 54 Ex 55 Ir 56 Ir 57 V 52 V 52 V 52 V 52 V 52 V 52 V 53 G 64 R 92 Ti 48 (N</td> <td>atting ktras / enaltie ining: otal /icket ost icket comp ket. me Los /inutes</td> <td>st S S S S S S S S S S S S S S S S S S S</td> <td>27. 8 NKts 1</td> <td>811 17 19</td>	Ø0 Ø4 09 109 36 137 36 137 64 165 92 193 20 21 133 20 21 132 20 21 143 249 76 277 04 305 332 333 160 361 188 389 166 417 444 445 19 19 19 19 19 19 19 19 19 10	B2 140 138 166 194 222 250 306 334 366 334 360 390 418 446	55 83 171 139 1 139 1 139 1 139 1 1 1 1 1 1 1 1 1 1 1 1 1	25 Bi 55 Ex 54 Ex 55 Ir 56 Ir 57 V 52 V 52 V 52 V 52 V 52 V 52 V 53 G 64 R 92 Ti 48 (N	atting ktras / enaltie ining: otal /icket ost icket comp ket. me Los /inutes	st S S S S S S S S S S S S S S S S S S S	27. 8 NKts 1	811 17 19
1 1 <td>Ø0 Ø4 09 109 36 137 36 137 64 165 92 193 20 21 133 20 21 132 20 21 143 249 76 277 04 305 332 333 160 361 188 389 166 417 444 445 19 19 19 19 19 19 19 19 19 10</td> <td>B2 140 138 166 194 222 250 306 334 366 334 360 390 418 446</td> <td>55 93 101 139 167 1 139 167 1 195 1 1223 2251 2251 2257 2279 2279 2279 2307 3355 3391 3419 447 4 447 4 5 6 7 6 7 2 2 2 2 2 2 2 2 2 2 2 2 2</td> <td>25 Bi 55 Ex 54 Ex 55 Ir 56 Ir 57 V 52 V 52 V 52 V 52 V 52 V 52 V 53 G 64 R 92 Ti 48 (N</td> <td>atting ktras / enaltie ining otal /ickel ost inutes kinutes</td> <td>s [7]</td> <td>8 8 1 1</td> <td>17 19 18 12 9</td>	Ø0 Ø4 09 109 36 137 36 137 64 165 92 193 20 21 133 20 21 132 20 21 143 249 76 277 04 305 332 333 160 361 188 389 166 417 444 445 19 19 19 19 19 19 19 19 19 10	B2 140 138 166 194 222 250 306 334 366 334 360 390 418 446	55 93 101 139 167 1 139 167 1 195 1 1223 2251 2251 2257 2279 2279 2279 2307 3355 3391 3419 447 4 447 4 5 6 7 6 7 2 2 2 2 2 2 2 2 2 2 2 2 2	25 Bi 55 Ex 54 Ex 55 Ir 56 Ir 57 V 52 V 52 V 52 V 52 V 52 V 52 V 53 G 64 R 92 Ti 48 (N	atting ktras / enaltie ining otal /ickel ost inutes kinutes	s [7]	8 8 1 1	17 19 18 12 9
1 1 <td>Ø0 Ø4 09 109 36 137 36 137 64 165 92 193 20 21 133 20 21 132 20 21 143 249 76 277 04 305 332 333 160 361 188 389 166 417 444 445 19 19 19 19 19 19 19 19 19 10</td> <td>B2 140 138 166 194 222 250 306 334 366 334 360 390 418 446</td> <td>55 93 101 139 167 1 195 1 195 1 223 2251 2279 2279 2307 3355 3391 3419 447 447 7 5 6</td> <td>25 Bi 55 Ex 54 Ex 55 Ir 56 Ir 57 V 52 V 52 V 52 V 52 V 52 V 52 V 53 G 64 R 92 Ti 48 (N</td> <td>atting ktras / enaltie ining otal /ickel ost inutes kinutes</td> <td>st No Balls</td> <td>27. 8 NKts 1</td> <td>17 17 18 12</td>	Ø0 Ø4 09 109 36 137 36 137 64 165 92 193 20 21 133 20 21 132 20 21 143 249 76 277 04 305 332 333 160 361 188 389 166 417 444 445 19 19 19 19 19 19 19 19 19 10	B2 140 138 166 194 222 250 306 334 366 334 360 390 418 446	55 93 101 139 167 1 195 1 195 1 223 2251 2279 2279 2307 3355 3391 3419 447 447 7 5 6	25 Bi 55 Ex 54 Ex 55 Ir 56 Ir 57 V 52 V 52 V 52 V 52 V 52 V 52 V 53 G 64 R 92 Ti 48 (N	atting ktras / enaltie ining otal /ickel ost inutes kinutes	st No Balls	27. 8 NKts 1	17 17 18 12
1 1 <td>Ø0 Ø4 09 109 36 137 36 137 64 165 92 193 20 21 133 20 21 132 20 21 143 249 76 277 04 305 332 333 160 361 188 389 166 417 444 445 19 19 19 19 19 19 19 19 19 10</td> <td>B2 140 138 166 194 222 250 306 334 366 334 360 390 418 446</td> <td>55 93 171 139 167 1 1223 2251 2251 2251 2251 2279 307 3355 3391 3419 447 447 447 5 6 7 2 5</td> <td>Bi ED Pi State Pi 40 Ir T V L 52 20 36 C R TI 52 20 36 C R Suppw</td> <td>atting ktras / enaltie ining otal /ickel ost omp et. me Los /inutes</td> <td>st No Balls</td> <td>27. 8 1 1</td> <td>17 19 18 12 9</td>	Ø0 Ø4 09 109 36 137 36 137 64 165 92 193 20 21 133 20 21 132 20 21 143 249 76 277 04 305 332 333 160 361 188 389 166 417 444 445 19 19 19 19 19 19 19 19 19 10	B2 140 138 166 194 222 250 306 334 366 334 360 390 418 446	55 93 171 139 167 1 1223 2251 2251 2251 2251 2279 307 3355 3391 3419 447 447 447 5 6 7 2 5	Bi ED Pi State Pi 40 Ir T V L 52 20 36 C R TI 52 20 36 C R Suppw	atting ktras / enaltie ining otal /ickel ost omp et. me Los /inutes	st No Balls	27. 8 1 1	17 19 18 12 9
t 7 4 5 1 1 1 9 2 7 2 3 3 1 3 4 3 8 8	Ø0 Ø4 09 109 36 137 36 137 64 165 92 193 20 21 133 20 21 132 20 21 143 249 76 277 04 305 332 333 160 361 188 389 166 417 444 445 19 19 19 19 19 19 19 19 19 10	B2 140 138 166 194 222 250 306 334 366 334 360 390 418 446	55 93 101 139 167 1 139 167 1 195 1 1223 2251 2251 2257 2279 2279 2279 2307 3355 3391 3419 447 4 447 4 5 6 7 6 7 2 2 2 2 2 2 2 2 2 2 2 2 2	25 Bi 55 Ex 54 Ex 55 Ir 56 Ir 57 V 52 V 52 V 52 V 52 V 52 V 52 V 53 G 64 R 92 Ti 48 (N	atting ktras / enaltie ining otal /ickel ost inutes kinutes	st No Balls	8 8 1 1	17 19 18 12 9
1 1 <td>Ø0 Ø4 09 109 36 137 36 137 64 165 92 193 20 21 133 20 21 132 20 21 143 249 76 277 04 305 332 333 160 361 188 389 166 417 444 445 19 19 19 19 19 19 19 19 19 10</td> <td>B2 140 138 166 194 222 250 306 334 366 334 360 390 418 446</td> <td>55 93 171 139 167 1 1223 2251 2251 2251 2251 2279 307 3355 3391 3419 447 447 447 5 6 7 2 5</td> <td>Bi ED Pi State Pi 40 Ir T V L 52 20 36 C R TI 52 20 36 C R Suppw</td> <td>atting ktras / enaltie ining otal /ickel ost omp et. me Los /inutes</td> <td>st No Balls</td> <td>27. 8 1 1</td> <td>17 19 18 12 9</td>	Ø0 Ø4 09 109 36 137 36 137 64 165 92 193 20 21 133 20 21 132 20 21 143 249 76 277 04 305 332 333 160 361 188 389 166 417 444 445 19 19 19 19 19 19 19 19 19 10	B2 140 138 166 194 222 250 306 334 366 334 360 390 418 446	55 93 171 139 167 1 1223 2251 2251 2251 2251 2279 307 3355 3391 3419 447 447 447 5 6 7 2 5	Bi ED Pi State Pi 40 Ir T V L 52 20 36 C R TI 52 20 36 C R Suppw	atting ktras / enaltie ining otal /ickel ost omp et. me Los /inutes	st No Balls	27. 8 1 1	17 19 18 12 9

Home Club BURNSIDC SPRINCS	Play inte
----------------------------	-----------

terrupted at

Stumps Score

North West Metropolitan Cricket Association

Ground BOR	2
------------	---

Toss Won by BUR-5104

Away Club MOONEE VALLEY Play Resumed at

$\begin{array}{c ccccccccccccccccccccccccccccccccccc$	core
$\begin{array}{c ccccccccccccccccccccccccccccccccccc$	
3 1 $1 - 16$ 43 83 4 2 222 44 84 5 1 $3 - 25$ 45 85 6 1 $3 - 25$ 46 86 7 1 $3 - 25$ 46 86 7 1 $3 - 25$ 46 86 7 1 $3 - 25$ 46 86 7 1 $3 - 25$ 46 86 7 1 $3 - 25$ 47 87 8 3 $3 - 50$ 50 90 10 3 $3 - 50$ 50 90 11 3 $5 - 62$ 51 91 12 $5 - 75$ 53 93 93 14 $4 - 3 - 80$ 54 94 94 15 $5 - 78$ 55 95 96 17 $5 - 107$ 57 97 98 98 19 $5 - 107$ 59 99 99 99 20 1 $3 - 10$	
4 2 222 44 84 5 1 $g-23$ 45 85 6 2 $g-25$ 46 86 7 1 $3-28$ 47 87 8 $3-3-34$ 48 88 9 5 $g-37$ 49 89 10 3 $3-50$ 50 90 11 3 $g-62$ 51 91 12 3 $g-76$ 52 92 13 $g-75$ 53 93 14 4 $3-80$ 54 94 15 $g-786$ 55 95 95 16 4 $g-944$ 56 96 17 $g-103$ 57 97 98 19 $g-107$ 59 99 99 20 1 $g-107$ 59 99 20 1 $g-107$ 60 100 21 $g-107$ 62 102 102 <th></th>	
5 1 $g-25$ 45 85 6 2 $g-25$ 46 86 7 1 $3-25$ 46 86 7 1 $3-25$ 47 87 8 3 $3-3+54$ 48 88 9 5 $3-3+49$ 89 90 10 3 $3-50$ 50 90 11 5 $3-50$ 50 90 11 5 $3-50$ 50 90 11 5 $3-50$ 50 90 11 5 $3-75$ 53 93 12 $3-75$ 53 93 93 14 4 $3-80$ 54 94 15 5 $3-78$ 55 95 16 4 $3-90-54$ 94 96 17 5 $3-107$ 57 97 18 1 $3-107$ 59 99 99 20 1 $3-109$ 60 100<	
6 $3 - 25$ 46 86 7 $3 - 28$ 47 87 8 $3 - 28$ 47 87 8 $3 - 3 - 3 + 48$ 88 9 $5 - 3 + 49$ 89 10 $3 - 50$ 50 90 11 $3 - 50$ 50 90 11 $3 - 50$ 50 90 11 $3 - 50$ 51 91 12 $3 - 76$ 52 92 13 $5 - 75$ 53 93 14 $4 - 3 - 80$ 54 94 15 $5 - 3 - 78$ 55 95 16 $4 - 3 - 80$ 55 95 16 $4 - 3 - 103$ 57 97 18 $1 - 3 - 105$ 58 98 19 $5 - 3 - 107$ 59 99 20 $1 - 3 - 109$ 60 100 21 $5 - 1112$ 61 101 22 $1 - 3 - 124$ 62 102 <th></th>	
7 1 $3 - 28$ 47 87 8 $3 - 54$ 48 88 9 5 $j - 37$ 49 89 10 $3 - 50$ 50 90 11 $5 - 62$ 51 91 12 $3 - 76$ 52 92 13 $5 - 75$ 53 93 14 $4 - 3 - 80$ 54 94 15 $5 - 378$ 55 95 16 $4 - 3 - 80$ 54 94 15 $5 - 788$ 55 95 16 $4 - 3 - 80$ 57 97 18 $1 - 3 - 103$ 57 97 18 $1 - 3 - 105$ 58 98 19 $5 - 3 - 107$ 59 99 20 $1 - 3 - 109$ 60 100 21 $5 - 112$ 61 101 22 $1 - 3 - 124$ 62 102	
8 3 $3 - 54$ 48 88 9 5 $3 - 50$ 50 90 10 3 $3 - 50$ 50 90 11 3 $3 - 50$ 50 90 11 3 $3 - 50$ 50 90 11 3 $3 - 50$ 51 91 12 0 $5 - 72$ 52 92 13 5 $3 - 72$ 52 92 13 5 $3 - 72$ 53 93 14 4 $3 - 30$ 54 94 15 5 $3 - 73$ 55 95 16 4 $3 - 93$ 57 97 18 1 $3 - 107$ 58 98 19 5 $3 - 107$ 59 99 20 1 $3 - 109$ 60 100 21 5 $3 - 112$ 62 102	
9 5 $3 - 37$ 49 89 10 3 $3 - 50$ 50 90 11 5 $3 - 50$ 50 90 11 5 $5 - 62$ 51 91 12 0 $5 - 75$ 52 92 13 5 $3 - 75$ 53 93 14 4 $3 - 80$ 54 94 15 5 $3 - 78$ 55 95 16 4 $3 - 97$ 55 95 16 4 $3 - 103$ 57 97 18 1 $3 - 105$ 58 98 19 5 $3 - 107$ 59 99 20 1 $3 - 109$ 60 100 21 5 $3 - 112$ 61 101	
10 3 $3-50$ 50 90 11 3 $3-50$ 51 91 12 3 $5-62$ 51 91 12 3 $5-76$ 52 92 13 5 $3-76$ 53 93 14 4 $3-80$ 54 94 15 5 $3-78$ 55 95 16 4 $3-94$ 56 96 17 5 $3-103$ 57 97 18 1 $3-105$ 58 98 19 5 $3-107$ 59 99 20 1 $3-109$ 60 100 21 5 $3-112$ 61 102	
11 $3 - 62$ 51 91 12 $3 - 7 - 62$ 52 92 13 $5 - 7 - 52$ 92 13 $5 - 7 - 52$ 93 14 $4 - 3 - 7 - 652$ 94 15 $5 - 7 - 7 - 52$ 95 14 $4 - 3 - 7 - 652$ 95 15 $5 - 7 - 7 - 7 - 52$ 95 16 $4 - 3 - 7 - 7 - 7 - 7 - 7 - 7 - 7 - 7 - 7$	
12 3 $3 - 7 - 7 - 52$ 92 13 5 $3 - 75$ 53 93 14 4 $3 - 80$ 54 94 15 5 $3 - 787$ 55 95 16 4 $3 - 974$ 56 96 17 5 $3 - 103$ 57 97 18 1 $3 - 105$ 58 98 19 5 $3 - 107$ 59 99 20 1 $3 - 109$ 60 100 21 5 $3 - 112$ 61 101 22 1 $3 - 124$ 62 102	
13 5 $3 - 75$ 53 93 14 4 $3 - 80$ 54 94 15 5 $3 - 80$ 55 95 16 4 $3 - 94$ 56 96 17 5 $3 - 103$ 57 97 18 1 $3 - 105$ 58 98 19 5 $3 - 107$ 59 99 20 1 $3 - 109$ 60 100 21 5 $3 - 1112$ 61 101	
14 4 $3-80$ 54 94 15 5 $3-88$ 55 95 16 4 $3-94$ 56 96 17 5 $3-103$ 57 97 18 1 $3-105$ 58 98 19 5 $3-107$ 59 99 20 1 $3-109$ 60 100 21 5 $3-112$ 61 101	
15 $5 - 78$ 55 95 16 $4 - 3 - 94$ 56 96 17 $5 - 3 - 103$ 57 97 18 $1 - 3 - 105$ 58 98 19 $5 - 107$ 59 99 20 $1 - 3 - 109$ 60 100 21 $5 - 107$ 61 101 22 $1 - 3 - 124$ 62 102	
16 4 $3-94$ 56 96 17 5 $3-103$ 57 97 18 1 $3-105$ 58 98 19 5 $3-107$ 59 99 20 1 $3-109$ 60 100 21 5 $3-112$ 61 101 22 1 $3-124$ 62 102	
17 5 3 57 97 18 1 3 103 57 98 19 5 3 107 59 99 20 1 3 107 60 100 21 5 3 112 101 22 1 3 102	
18 $13 - 105$ 58 98 19 $53 - 107 - 59$ 99 20 $13 - 109$ 60 100 21 $53 - 1112$ 61 101 22 $13 - 124$ 62 102	
19 5 3 -107-59 99 20 1 3 -109 60 100 21 5 3 -112 61 101 22 1 3 -124 62 102	
$\begin{array}{c ccccccccccccccccccccccccccccccccccc$	
$\begin{array}{c ccccccccccccccccccccccccccccccccccc$	
22 1 3-124 62 102	
24 64 104	
25 65 105	
26 66 106	
27 67 107	
28 68 108	
29 69 109	
30 70 110	
31 71 111	
32 72 112	
33 73 113	
34 74 114	
35 75 115	
36 76 116	
37 77 117	
38 78 118	
39 79 119	
40 80 120	

			1st	2n d I	nnings of	BSU	ice		a			2000.A.L	NI	0 (م د
	Wicketkeeper C		/		Ca	tches		Stum	oings			Sco	rer(s)		
In Out Rego	1. Mohsir	atter	4	41 5	<u> </u>			Runs as	Scored		1971 Mar 1991 197 197 197 197				
	2. Raj	**************************************	2	-14 >	>										
	3. Kumo	~		0 >>				-		•					
	4. HAMZA)				*** == ******		
	^{5.} Eugene		. 1	12141	3444	34121	111442								
	6. Blade					$\overline{)}$	1999 - 19						-		
	7.		Antoine		BUN							n a maarin oo ah a dhalan mahaay y	**************************************		
	8.					5'0	<u> </u>					······································			
	9.					~~ S100	Spn	Ż							
	10.						<u> </u>	×5	\geq	<u></u>					
									07	$\overline{}$					
· · · · · · · · · · · · · · · · · · ·	11.								-1			1991 - Million Marine, 1997 - Mark Marines and			
	12.								>						
Byesl			1 <u>L</u>	eg-Byes i			Penaity i	Runs			Wides	111			
Fall of Wickets		r Not Out & Score	25 3	2 2 4	- 22 - 24	35 36	9			-14	i	-17 18	- ₋₊₉	-20	` -24
1 for 18 2 for 18	SHAFIQ VANTAK		57 5	9 59 60 6 67 88		45 Q	37 38 25 26 	95 96	- 41 - 69 - 87	8) ** **	- <u>100</u>	- 45 - 46 73 - 74 - 101 - 102	47- 108 ·	- 48	-40 -77 195
3 for 2.2 4 for	JAIN		113 14 141 14 169 17		145 146	119 120 147 148 175 176	321 122 149 150 177 178	151 152	125 153 181	120 154 154	156	129 139 157 158		1 32 † 160 1	1 33 161
5 for			197 19 225 22	3 199 200 5 227 228	201 202 229 230	203 204 231 232	205 206 233 234	207 208	209 237	182 183 210 211 238 239	212 240	185 186 213 214 241 242	215	188 1 216 2 244 2	189 217 245
6 for 7 for			253 25 281 28 309 31	2 283 284	285 286	259 260 287 288 315 316	261 262 289 290 317 318	291 292	265 293	266 267 294 295	268 296	269 270 297 298	271 299	272 2 300 3	273 101
8 for 9 for	· · · · · · · · · · · · · · · · · · ·		337 33 365 36	3 339 340 5 367 368	341 342 369 370	343 344 371 372	345 346 373 374	347 348 375 376	349	322 323 350 351 378 379	352	325 326 353 354 381 382	355 3	356 3	29 57 85
10 for			393 394 421 423			399 400 427 428	401 402 429 430	403 404 431 432	405	406 407 434 435	408	409 410 437 438	411 4	412 4	13 41
							Control Tele I Management and a second composition of the second co			- Bo	wling De	tails By Ov	ver -		
1. 110110	Bowler	1 *2 * * * * *	2 3 4 • • • * * • •	4	5 6	7 44201	8	9 10	11	12 .	13	14	15	16	
MARS	KAHMAN	0-3 01 *41000 1×	-81-9	1-12	-14 1-16										
" THOMA	IS KAPITELL	1 4 .2	121-14			-		-	0	1					
^{3.} DAVID	RAHMAN IS KAPITELL LU BANSK	Y 4		4			n in the second se		Y.	1	, v	1	·		-
UTKHE	ME BLOOM	eur a					* * * - * - * * * * * * * * * * * * * *		4	<u> </u>		\		1 mil-day Ianu ana an	
5. EDEN	N DEL CITT	0.1.2.19	19831-11	1:14 3	2.3.215	• • • • • • • • • • • • • • • • • • •	2					1		.,	
6. ANDR	EAS SKIDTIS	_ 0-3 01	0-15	0-100	~ ~ 6 0 - 3/	0.380	<u></u>								
an barde with a strength of the	V CUMMINE								· · · · · · · · · · · · · · · · · · ·					· · · · · · · · · · · · · · · · · · ·	
8. 11085															
HADEE 9.	EB ASHRAF	4314							-		· · · · ·				
J.							-					34		4	
												<u> </u>	<u> </u>		
Captains sign I	here agreeing to scores		· •												

CONIA RESERVE Age Groups nrine Round No. 14 Umpire(s) Date 26/1/2022 How Out & Fielder Bowler Total Ruen Out RATIME RAHMEN 9 CAUGHT MADITUL MAKS 7 CAUGHT R 0 THOMAS 62 not out 5 not our No Balls 123 ٦ 6 Total Batting 28 60 190 Extras / 14 Penalties
 997
 129
 139

 165
 166
 167

 193
 194
 195

 221
 222
 223

 249
 250
 251

 277
 278
 279

 305
 306
 307

 333
 334
 335

 361
 362
 363

 389
 390
 391

 417
 418
 419

 445
 446
 447
 154 162 190 218 246 274 302 330 358 386 414 442
 135
 136

 163
 164

 191
 192

 219
 220

 247
 248

 275
 276

 303
 304

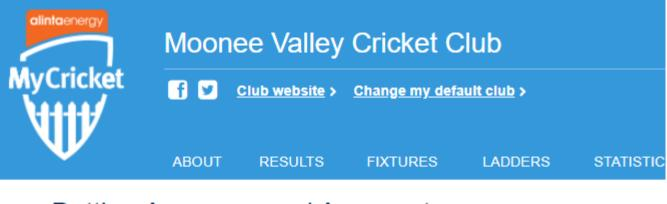
 331
 332

 359
 360

 387
 388

 415
 416

 443
 444
 Innings 168 196 224 252 280 308 336 364 392 420 448 14-2 Total Wickets 3 Lost Comp Ret. Time Lost (Minutes) No Balls Wides Overs Mdns Wkts Runs 17 18 20 19 7 0 27 O 3 1 14-30 0 26 0 || 20 70 0 41 D 018 23 0 Totals 2 137



Batting Averages and Aggregates



Season		Grade	
2021/2022	~	NWMCA:Barrie Clissold Shield	~
Grade Type		Match Format	
NA	~	ALL FORMATS GO	

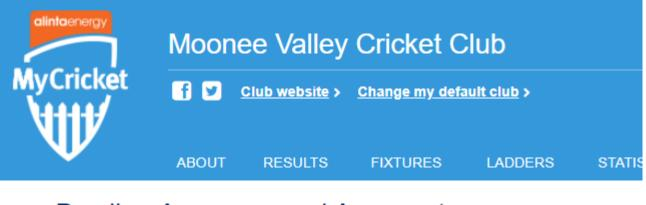
OPTIONS

● All matches ○ Non-finals only ○ Finals only □ Include players from other participating organisations

	PLAYER	MAT	INN	NO	100S	50S	0S	4 S	6S	MINS	HS	RUNS	AVE.	STR.
1	Price, Murray S	7	6	1	0	2	0	18			92	177	35.40	
2	Cumming, Allan	10	7	0	0	1	0	17			65	152	21.71	
3	Rayment, Shaun	10	7	0	0	0	1	5	1		42	150	21.43	
4	Price, Jackson	8	7	0	0	0	1	3			35	90	12.86	
5	Petropoulos, John	8	5	4	0	0	1				22*	59	59.00	
6	Ozbun, Michael	1	1	0	0	0	0				44	44	44.00	
7	Felle, Jesse	3	3	1	0	0	0	2	1		19	42	21.00	
8	Bloom, Graeme	10	8	4	0	0	0	2			9	39	9.75	
9	Kapitelli, Thomas	2	2	0	0	0	0				34	39	19.50	
10	Singh, Parminder	1	1	0	0	0	0				31	31	31.00	
11	Lubansky, David	7	5	0	0	0	2	3			24	31	6.20	
12	Gauci, Mark K	1	1	0	0	0	0	4	2		28	28	28.00	

13	Taylor, Patrick	7	4	2	0	0	1		25	26	13.00
14	Vo, Minh	2	1	0	0	0	0		18	18	18.00
15	Nagle, Darren	1	1	0	0	0	0		17	17	17.00
16	Bashyam, Hayagreev	2	1	0	0	0	0		17	17	17.00
17	Ashraf, Haseeb	2	2	1	0	0	0		14*	16	16.00
18	Skiotis, Andreas	4	3	1	0	0	0		7*	16	8.00
19	Britton, Mitchell	2	1	0	0	0	0		15	15	15.00
20	Ward, Ben	1	1	0	0	0	0		13	13	13.00
21	Del Citto, Eden	5	4	0	0	0	3		12	12	3.00
22	Rahman, Maksudur	2	2	0	0	0	1		11	11	5.50
23	Chopra, Vishal	1	1	0	0	0	0	2	11	11	11.00
24	Nott, Ed	2	2	0	0	0	1	1	8	8	4.00
25	Pickering, Henry J	1	1	0	0	0	0		4	4	4.00
26	O'Kane, Sean	1	1	0	0	0	0	1	4	4	4.00
27	Walker 'Charlie', Graeme J	4	1	0	0	0	0		4	4	4.00
28	Smith, Peter	7	2	0	0	0	1		4	4	2.00
29	James, Keith	1	1	0	0	0	0		1	1	1.00
30	Farhan, Muhammad	1	1	0	0	0	0		1	1	1.00
31	Devkota, Sudarshan	2	2	0	0	0	2		0	0	0.00
32	Nimorakiotakis, Bill	1	1	0	0	0	1		0	0	0.00
Click a row to view that pl											ayer's statistics.

Download



Bowling Averages and Aggregates



Season	G	irade	
2021/2022	▼ (NWMCA:Barrie Clissold Shield	~
Grade Type		Match Format	
NA	~	ALL FORMATS T GO	

OPTIONS

● All matches ○ Non-finals only ○ Finals only □ Include players from other participating organisations

	PLAYER	MAT	0	M	R	W	5WI	10WM	BBI	AVE.	STR.	ECN.
1	Lubansky, David	7	28.2	0	196	6	0	0	2/26	32.67	28.33	6.92
2	Smith, Peter	7	28	2	126	5	0	0	3/42	25.20	33.60	4.50
3	Bloom, Graeme	10	21	0	168	4	0	0	2/29	42.00	31.50	8.00
4	Felle, Jesse	3	21	1	77	3	0	0	1/20	25.67	42.00	3.67
5	Nott, Ed	2	14	0	84	3	0	0	2/49	28.00	28.00	6.00
6	Del Citto, Eden	5	24	1	176	3	0	0	1/33	58.67	48.00	7.33
7	Cumming, Allan	10	2	0	16	2	0	0	1/6	8.00	6.00	8.00
8	Bashyam, Hayagreev	2	5	0	23	2	0	0	2/23	11.50	15.00	4.60
9	Singh, Parminder	1	7	0	28	2	0	0	2/28	14.00	21.00	4.00
10	Vo, Minh	2	14	3	85	2	0	0	2/34	42.50	42.00	6.07
11	Taylor, Patrick	7	35	3	184	2	0	0	1/22	92.00	105.00	5.26
12	Price, Murray S	7	6	0	41	1	0	0	1/41	41.00	36.00	6.83
13	Chopra, Vishal	1	4	0	42	1	0	0	1/42	42.00	24.00	10.50

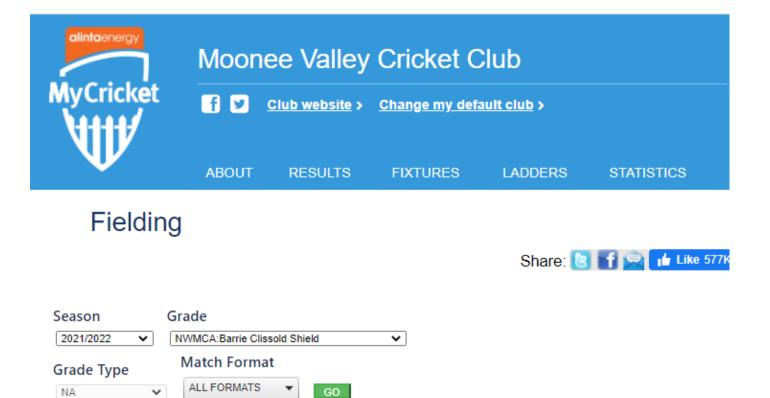
14	Farhan, Muhammad	1	7	1	42	1	0	0	1/42	42.00	42.00	6.00
15	Rahman, Maksudur	2	10	0	43	1	0	0	1/27	43.00	60.00	4.30
16	Kapitelli, Thomas	2	10	0	69	1	0	0	1/14	69.00	60.00	6.90
17	Rayment, Shaun	10	0.1	0	4	0	0	0	0/4	NA	NA	24.00
18	Walker 'Charlie', Graeme J	4	1	0	6	0	0	0	0/6	NA	NA	6.00
19	Britton, Mitchell	2	7	0	19	0	0	0	0/19	NA	NA	2.71
20	Nagle, Darren	1	4	0	21	0	0	0	0/21	NA	NA	5.25
21	Nimorakiotakis, Bill	1	3	0	23	0	0	0	0/23	NA	NA	7.67
22	Ward, Ben	1	4	0	34	0	0	0	0/34	NA	NA	8.50
23	Skiotis, Andreas	4	5	0	35	0	0	0	0/14	NA	NA	7.00
24	Ashraf, Haseeb	2	3	0	39	0	0	0	0/18	NA	NA	13.00
25	O'Kane, Sean	1	6	1	40	0	0	0	0/40	NA	NA	6.67
26	Pickering, Henry J	1	7	0	61	0	0	0	0/61	NA	NA	8.71
27	Devkota, Sudarshan	2	10	0	78	0	0	0	0/32	NA	NA	7.80

Click a row to view that player's statistics.

Download

Key

MAT	Number of matches played - not including matches where a player was a sub, or matches that didn't commence (eg abandoned matches)
0	Number of overs bowled.
М	Number of maidens bowled.
R	Number of runs conceded.
W	Number of wickets taken.
2Wi	(If displayed:) Number of times 2-4 wickets taken in an innings.
5Wi	Number of times 5 or more wickets taken in an innings.
10Wm	Number of times 10 or more wickets taken in a match.



OPTIONS

● All matches ○ Non-finals only ○ Finals only □ Include players from other participating organisations

	PLAYER	MAT	CATCHES NON WK	CATCHES WK	STUMPINGS	RUNOUTS ASSISTED	RUNOUTS UNASSISTED
1	Smith, Peter	7	3	0	0	0	0
2	Cumming, Allan	10	2	0	0	0	0
3	Devkota, Sudarshan	2	2	0	0	0	0
4	Price, Jackson	8	2	0	0	0	0
5	Chopra, Vishal	1	1	0	0	0	0
6	Price, Murray S	7	1	3	1	0	1
7	Kapitelli, Thomas	2	1	0	0	0	0
8	Farhan, Muhammad	1	1	0	0	0	0
9	Rayment, Shaun	10	1	3	0	1	2
10	Del Citto, Eden	5	1	0	0	0	0
11	Nott, Ed	2	1	0	0	0	0
12	Britton, Mitchell	2	1	0	0	0	0

13	Bashyam, Hayagreev	2	1	0	0	0	0
14	Nagle, Darren	1	0	0	0	0	0
15	Felle, Jesse	3	0	0	0	0	0
16	McCulloch, Grahame	0	0	0	0	0	0
17	Walker 'Charlie', Graeme J	4	0	0	0	0	0
18	Taylor, Patrick	7	0	0	0	0	0
19	Skiotis, Andreas	4	0	0	0	0	0
20	Nimorakiotakis, Bill	1	0	0	0	0	0
21	Gauci, Mark K	1	0	0	0	0	0
22	James, Keith	1	0	0	0	0	0
23	Ashraf, Haseeb	2	0	0	0	0	0
24	Ozbun, Michael	1	0	0	0	0	0
25	Rahman, Maksudur	2	0	0	0	1	0
26	Singh, Parminder	1	0	0	0	0	0
27	Bloom, Graeme	10	0	0	0	0	0
28	Vo, Minh	2	0	0	0	0	0
29	Pickering, Henry J	1	0	0	0	0	0
30	Ward, Ben	1	0	0	0	0	0
31	Petropoulos, John	8	0	0	0	0	0
32	O'Kane, Sean	1	0	0	0	0	0
33	Lubansky, David	7	0	0	0	0	1
34	Lubansky, Mark	1	0	0	0	0	0
35	Patterson, Craig	1	0	0	0	0	0
					Click a row to v	view that player's	statistics.